有価証券報告書

(金融商品取引法第24条第1項に基づく報告書)

| 事業年度 | 自 | 2018年4月1日 |
|----------|---|------------|
| (第 41 期) | 至 | 2019年3月31日 |

カッパ・クリエイト株式会社

(E03236)

| 表紙 |
|--|
| 第一部 企業情報 |
| 第1 企業の概況 |
| 主要な経営指標等の推移 |
| 2. 沿革 |
| 事業の内容 |
| 4. 関係会社の状況 |
| 5. 従業員の状況 |
| 第2 事業の状況 |
| 1. 経営方針、経営環境及び対処すべき課題等 |
| 2. 事業等のリスク |
| 3. 経営者による財政状態、経営成績及びキャッシュ・フローの状況の分析 |
| 経営上の重要な契約等 |
| 5. 研究開発活動 |
| 第3 設備の状況 |
| 設備投資等の概要 ···································· |
| 主要な設備の状況 |
| 設備の新設、除却等の計画 |
| 第4 提出会社の状況 |
| 株式等の状況 |
| 株式の総数等 |
| (2) 新株予約権等の状況 |
| (3) 行使価額修正条項付新株予約権付社債券等の行使状況等 |
| (4) 発行済株式総数、資本金等の推移 |
| (5) 所有者別状況 |
| (6) 大株主の状況 |
| (7) 議決権の状況 ······ 2 |
| (8) 役員・従業員株式所有制度の内容 |
| 2. 自己株式の取得等の状況 |
| 3. 配当政策 |
| 4. コーポレート・ガバナンスの状況等 |
| 第5 経理の状況 |
| 連結財務諸表等 |
| (1) 連結財務諸表 |
| (2) その他 |
| 2. 財務諸表等 |
| (1) 財務諸表 |
| (2) 主な資産及び負債の内容 |
| (3) その他 |
| 第6 提出会社の株式事務の概要 |
| 第7 提出会社の参考情報 |
| 1. 提出会社の親会社等の情報 |
| 2. その他の参考情報 |
| 第二部 提出会社の保証会社等の情報 |

[監査報告書]

頁

【表紙】

| 【提出書類】 | 有価証券報告書 |
|------------|--|
| 【根拠条文】 | 金融商品取引法第24条第1項 |
| 【提出先】 | 関東財務局長 |
| 【提出日】 | 2019年6月20日 |
| 【事業年度】 | 第41期(自 2018年4月1日 至 2019年3月31日) |
| 【会社名】 | カッパ・クリエイト株式会社 |
| 【英訳名】 | KAPPA · CREATE CO., LTD. |
| 【代表者の役職氏名】 | 代表取締役社長 小澤 俊治 |
| 【本店の所在の場所】 | 神奈川県横浜市西区みなとみらい2-2-1 ランドマークタワー12階 |
| 【電話番号】 | $0\ 4\ 5\ (\ 2\ 2\ 4\)\ \ 7\ 0\ 9\ 5$ |
| 【事務連絡者氏名】 | 執行役員管理本部長兼経理部長 小林 元樹 |
| 【最寄りの連絡場所】 | 神奈川県横浜市西区みなとみらい2-2-1 ランドマークタワー12階 |
| 【電話番号】 | $0\ 4\ 5\ (\ 2\ 2\ 4\)\ \ 7\ 0\ 9\ 5$ |
| 【事務連絡者氏名】 | 執行役員管理本部長兼経理部長 小林 元樹 |
| 【縦覧に供する場所】 | 株式会社東京証券取引所 |
| | (東京都中央区日本橋兜町2番1号) |

第一部【企業情報】

第1【企業の概況】

1【主要な経営指標等の推移】

(1) 連結経営指標等

| 回次 | | 第37期 | 第38期 | 第39期 | 第40期 | 第41期 |
|---|-----|--------------------|--------------------|-----------------|-----------------|-----------------|
| 決算年月 | | 2015年3月 | 2016年3月 | 2017年3月 | 2018年3月 | 2019年3月 |
| 売上高 | 百万円 | 87, 643 | 80, 320 | 79, 422 | 78, 728 | 76, 158 |
| 経常利益又は経常損失(△) | 百万円 | 807 | 2, 723 | △349 | 516 | 760 |
| 親会社株主に帰属する当期純利益又は親会社株主に帰属する当期純損失(△) | 百万円 | △13, 455 | 5, 281 | △5, 807 | 810 | 142 |
| 包括利益 | 百万円 | △13, 379 | 5, 094 | △5, 729 | 859 | 149 |
| 純資産額 | 百万円 | 12, 073 | 17, 611 | 11,008 | 11, 914 | 11, 905 |
| 総資産額 | 百万円 | 35, 140 | 35, 257 | 29, 621 | 32, 027 | 29, 130 |
| 1株当たり純資産額 | 円 | 241.93 | 361.22 | 225.29 | 243.70 | 243. 22 |
| 1株当たり当期純利益又は1株 当たり当期純損失△) | 円 | △316.13 | 108.75 | △119.38 | 16.63 | 2.92 |
| 潜在株式調整後1株当たり当期 純利益 | 円 | _ | 108.68 | _ | 16.62 | 2.92 |
| 自己資本比率 | % | 33.4 | 49.8 | 37.0 | 37.1 | 40.8 |
| 自己資本利益率 | % | △96.0 | 36.1 | △40.7 | 7.1 | 1.2 |
| 株価収益率 | 倍 | _ | 11.31 | _ | 77.51 | 494. 52 |
| 営業活動によるキャッシュ・フ ロー | 百万円 | 8, 154 | 3, 068 | 1, 945 | 2, 533 | 1, 780 |
| 投資活動によるキャッシュ・フ ロー | 百万円 | 9 | △964 | △1, 367 | 1, 375 | △1,084 |
| 財務活動によるキャッシュ・フ ロー | 百万円 | △2, 974 | ∆3, 705 | △1,080 | △806 | ∆3, 230 |
| 現金及び現金同等物の期末残高 | 百万円 | 6, 640 | 5, 038 | 4, 493 | 7,617 | 5, 083 |
| 従業員数 [外、平均臨時雇用者数] | 人 | 1, 150 [9, 326] | 1, 031 [8, 415] | 986 [9, 119] | 917 [8, 329] | 873 [7, 973] |

(注) 1. 売上高には、消費税等は含まれておりません。

2. 第37期及び第39期の潜在株式調整後1株当たり当期純利益については、潜在株式は存在するものの、1株当たり当期純損失であるため記載しておりません。

3. 株価収益率については、第37期及び第39期は1株当たり当期純損失であるため記載しておりません。

4. 第37期は、決算期変更により2014年3月1日から2015年3月31日までの13か月間となっております。

(2) 提出会社の経営指標等

| 回次 | | 第37期 | 第38期 | 第39期 | 第40期 | 第41期 |
|-------------------------------|----------|--------------|-----------------|-----------------|-----------------|-----------------|
| 決算年月 | | 2015年3月 | 2016年3月 | 2017年3月 | 2018年3月 | 2019年3月 |
| 売上高 | 百万円 | 14, 157 | 37, 703 | 66, 257 | 65, 132 | 63, 427 |
| 経常利益又は経常損失(△) | 百万円 | 432 | 1, 566 | △330 | 540 | 640 |
| 当期純利益又は当期純損失 (△) | 百万円 | △15, 167 | 5, 609 | △6, 304 | 762 | 21 |
| 資本金 | 百万円 | 13, 949 | 9, 800 | 9, 800 | 9, 800 | 9, 800 |
| 発行済株式総数 | 株 | 55, 030, 400 | 49, 414, 578 | 49, 414, 578 | 49, 414, 578 | 49, 414, 578 |
| 純資産額 | 百万円 | 12, 561 | 18, 329 | 11, 150 | 11,977 | 11, 841 |
| 総資産額 | 百万円 | 29, 286 | 35, 642 | 27, 687 | 29, 870 | 27,010 |
| 1株当たり純資産額 | 円 | 257.60 | 375.99 | 228.22 | 245.00 | 242.07 |
| 1株当たり配当額 (内1株当たり中間配当額) | 円 (円) | — (—) | 20 (-) | — (—) | 5 (-) | 5 (-) |
| 1株当たり当期純利益又は1株 当たり当期純損失(△) | 円 | △356.37 | 115.52 | △129.60 | 15.65 | 0.44 |
| 潜在株式調整後1株当たり当期 純利益 | 円 | _ | 115.45 | _ | 15.65 | 0.44 |
| 自己資本比率 | % | 42.7 | 51.3 | 40.1 | 40.0 | 43.8 |
| 自己資本利益率 | % | △97.4 | 36.5 | △42.9 | 6.6 | 0.2 |
| 株価収益率 | 倍 | _ | 10.65 | _ | 82.36 | 3, 281. 82 |
| 配当性向 | % | _ | 17.31 | _ | 31.95 | 1, 136. 40 |
| 従業員数 [外、平均臨時雇用者数] | 人 | 76 [90] | 867 [7, 610] | 829 [8, 268] | 801 [7, 704] | 762 [7, 356] |
| 株主総利回り | % | 120.4 | 133. 3 | 133.8 | 140.1 | 157.1 |
| (比較指標:TOPIX東証株価指 数) | % | (130. 7) | (116.5) | (133. 7) | (154.9) | (147.1) |
| 最高株価 | 円 | 1, 194 | 1, 477 | 1, 362 | 1, 336 | 1, 537 |
| 最低株価 | 円 | 905 | 1,083 | 1,170 | 1, 218 | 1, 264 |

(注) 1. 売上高には、消費税等は含まれておりません。

2. 第37期及び第39期の潜在株式調整後1株当たり当期純利益については、潜在株式は存在するものの、1株当 たり当期純損失であるため記載しておりません。

3. 第37期及び第39期の株価収益率及び配当性向については、1株当たり当期純損失のため記載しておりません。

4. 第37期は、決算期変更により2014年3月1日から2015年3月31日までの13か月間となっております。

5. 最高株価及び最低株価は東京証券取引所(市場第一部)におけるものであります。

2 【沿革】

当社の創業者徳山淳和は、1973年8月に長野県長野市に「株式会社ジェム・エンタープライズ」を設立し、ショッ ピング・ストアー等への寿司の製造販売と「ミスタードーナツ」のフランチャイズ店の営業を開始いたしました。 1978年6月に「株式会社ジェム・エンタープライズ」から寿司部門を分離独立し、当社の前身であります「有限会 社長野フーズ」を設立し、1979年8月に回転寿司店「かっぱ寿司」第1号店を長野市にオープンいたしました。 その後の1983年4月に「有限会社日伸食品」と商号を変更しています。 現在までの沿革は次のとおりであります。

年月 重項 1983年8月 有限会社日伸食品(元有限会社長野フーズ)を組織変更し、株式会社日伸食品として設立(この 時点の出店数は、長野県下4市に8店舗) 1984年11月 関東地区進出第1号店を埼玉県八潮市にオープン 1985年4月 長野県上田市に工場・ライスセンター・配送センター建設 埼玉県大宮市(現さいたま市)に工場・配送センター建設 1986年4月 株式会社ニッシンに商号を変更(この時点で、6県下37店舗出店) 1988年1月 大宮本社建設(本社機構を埼玉県大宮市に移転) 1988年2月 埼玉県大宮市三橋に工場を建設 1988年12月 1989年8月 カッパ不動産株式会社を合併 1991年12月 株式会社ティ・エム・ティの株式を取得し、同社を100%子会社とする 1992年2月 大宝食品工業株式会社及びその子会社より9店舗買収 1992年6月 カッパ・クリエイト株式会社(旧株式会社ティ・エム・ティ)を形式上の存続会社とし、実質上 の存続会社株式会社ニッシンと合併 1993年8月 本社を埼玉県大宮市宮原町(現北区宮原町)に移転 1994年12月 日本証券業協会に株式を店頭登録 株式会社得得の株式を取得し、同社を100%子会社とする 1996年1月 1996年6月 大阪府大阪市に子会社得得の直営第1号店高見プラザ店オープン 1996年9月 兵庫県加西市にグループ会社西日本地区の物流拠点となる関西商品管理センターを新設 1996年11月 株式会社ヨロイより新潟市の2店舗を買収 1996年12月 埼玉県上尾市に関東商品管理センター並びに上尾工場建設、配送センター、大宮工場移転 1997年10月 上田工場を閉鎖し、上尾工場に製造機能集約 1998年11月 グループ会社の事業規模拡大に備えるため大阪府大阪市に関西商品管理センターを移転 1999年4月 京都府京都市に「かっぱ寿司」ニュータイプ第1号店として伏見店オープン 2000年3月 神奈川県横浜市に「かっぱ寿司」ニュータイプ首都圏第1号店として戸塚店オープン 2001年6月 寿司事業最大規模店舗「練馬店」(300席)を東京都練馬区にオープン 2001年10月 上尾工場増設工事完了 2003年2月 株式会社家族亭と業務・資本提携の基本合意をする 2003年5月 KGアセット・マネジメント株式会社を設立 2003年11月 東京証券取引所市場第一部に上場 2004年4月 本社を埼玉県さいたま市大宮区桜木町に移転 2004年6月 関東商品管理センター及び上尾工場増設 2006年5月 株式会社エーエム・ピーエム・近鉄(株式会社エーエム・ピーエム・関西に商号変更、2011年4 月譲渡)の株式を取得し持分法適用会社とする 2007年3月 株式会社ゼンショーと資本業務の提携をし、株式会社ゼンショーの持分法適用会社となる 2007年5月 株式会社得得の株式売却 2007年9月 株式会社家族亭の株式売却 2007年10月 株式会社ゼンショーと資本業務の提携を凍結 2008年8月 株式会社エーエム・ピーエム・関西の株式を追加取得し、連結子会社とする 2008年8月 株式会社ゼンショーと資本業務の提携を解消 韓国釜山広域市にカッパ・クリエイトコリア株式会社(現・連結子会社)を設立 2009年4月 2010年7月 兵庫県尼崎市に工場・配送センターを建設 2010年12月 F. デリカッパ株式会社を設立 株式会社ジャパンフレッシュの株式を取得し、連結子会社とする 2011年3月 2011年4月 株式会社エーエム・ピーエム・関西を株式会社ファミリーマートへ譲渡

| 年月 | 事項 |
|----------|---|
| 2012年9月 | 持株会社制に移行、カッパ・クリエイトホールディングス株式会社に商号変更 |
| 2012年9月 | KGアセット・マネジメント株式会社へ回転寿司事業を承継、同日、同社をカッパ・クリエイト |
| | 株式会社へ商号変更 |
| 2012年10月 | カッパ・クリエイト・サプライ株式会社を設立 |
| 2013年4月 | 株式会社神明と資本業務提携契約の締結 |
| 2013年11月 | 元気寿司株式会社と業務提携契約の締結 |
| 2014年12月 | 株式会社SPCカッパの公開買付けにより株式会社SPCカッパの子会社化(コロワイドグルー |
| | プ) |
| 2014年12月 | 株式会社神明との資本業務提携契約の解消 |
| 2014年12月 | 元気寿司株式会社との業務提携契約の解消 |
| 2015年1月 | 本社を神奈川県横浜市西区みなとみらい(現在地)に移転 |
| 2015年10月 | 旧カッパ・クリエイト株式会社を吸収合併し、商号をカッパ・クリエイト株式会社に変更 |
| | デリカ事業を営む株式会社ジャパンフレッシュ、カッパ・クリエイト・サプライ株式会社、F. |
| | デリカッパ株式会社の3社を統合 |
| 2016年10月 | リブランディングを実施し、店舗ロゴのデザインを刷新 |
| 2018年3月 | 当社が保有するカッパ・クリエイトコリア株式会社の全株式を、株式会社レインズインターナシ |
| | ョナルへ譲渡 |

3【事業の内容】

当社グループ(当社及び当社の関係会社)は、当社及び子会社1社で構成されており、主に寿司事業を営んでお ります。

当社グループの事業内容及び当社と関係会社の当該事業に係る位置付けは次のとおりであります。

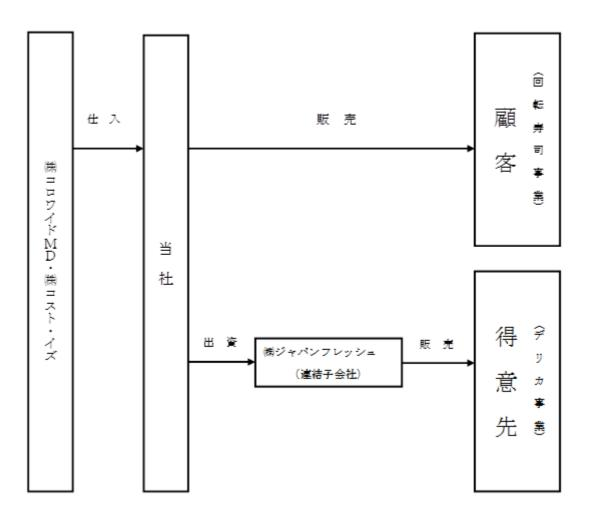
なお、次の2部門は「第5 経理の状況 1.連結財務諸表等 (1)連結財務諸表 注記事項」に掲げるセグ メント区分と同一であります。

また当社グループは、親会社の株式会社コロワイドおよび同社の子会社36社により構成される株式会社コロワイ ドグループに属しております。

〔回転寿司事業〕・・・当社において、直営による回転寿司店のチェーン展開を行っております。

〔デリカ事業〕・・・・株式会社ジャパンフレッシュにおいて、関東・関西・中京地区において主にコンビニエン スストア向け寿司・調理パンの製造、販売を行っております。

以上の内容について図示すると、次のとおりであります。



4【関係会社の状況】

(1)親会社

| 名称 | 住所 | 資本金 | 主要な事業の内容 | 議決権の所有 又は被所有割 合(%) | 関係内容 |
|----------------------|---------------|-----------|----------|--------------------------|----------|
| 株式会社SPCカッパ | 神奈川県 横浜市西区 | 13,350百万円 | 純粋持株会社 | 被所有 50.6 | 役員の兼任 無 |
| 株式会社コロワイド (注)1. 2 | 神奈川県 横浜市西区 | 14,030百万円 | 純粋持株会社 | 被所有 (50.6) | 役員の兼任 1名 |

(注) 1. 議決権の被所有割合の()内は、間接被所有割合であります。

2. 有価証券報告書を提出しております。

(2)連結子会社

| 名称 | 住所 | 資本金 | 主要な事業の内容 | 議決権の所有 又は被所有割 合(%) | 関係内容 |
|------------------------|---------------|--------|----------|--------------------------|--------------------|
| 株式会社ジャパンフレッシュ (注) 2 | 神奈川県 横浜市西区 | 310百万円 | デリカ事業 | 86. 6 | 役員の兼任 2名 設備の賃貸等 |

(注) 1. 「主要な事業の内容」欄には、セグメントの名称を記載しております。

2. 株式会社ジャパンフレッシュについては、売上高(連結会社相互間の内部売上高を除く)の連結売上高に占める割合が10%を超え ております。

| 主要な損益情報 | (単位:百万円) |
|---------|---------------|
| | 株式会社ジャパンフレッシュ |
| ①売上高 | 13, 077 |
| ②経常利益 | 119 |
| ③当期純利益 | 129 |
| ④純資産額 | 64 |
| ⑤総資産額 | 2,982 |

5【従業員の状況】

(1)連結会社の状況

2019年3月31日現在

| セグメントの名称 | 従業員数(人) |
|----------|--------------|
| 回転寿司事業 | 762 (7, 356) |
| デリカ事業 | 111 (617) |
| 合計 | 873 (7, 973) |

(注) 1. 従業員数は就業人員であります。

2. 従業員数欄の(外書)は、臨時雇用者の当連結会計年度の平均雇用人員(1日8時間換算)であります。

3. 臨時従業員にはパートタイマー及びアルバイトを含み、派遣社員を除いております。

(2)提出会社の状況

2019年3月31日現在

| 従業員数(人) | 平均年齢(歳) | 平均勤続年数(年) | 平均年間給与(円) |
|--------------|---------|-----------|-------------|
| 762 (7, 356) | 37.20 | 11.35 | 4, 360, 642 |

(注) 1. 従業員数は就業人員であり、臨時雇用者数は()内に2019年3月における人員について年間労働時間から 換算(1日8時間換算)し、平均雇用人員を外数で記載しております。

2. 平均年間給与は、正社員の税込金額であり、基準外賃金(税込)及び賞与を含んでおります。

(3)労働組合の状況

当社グループの労働組合は、コロワイドグループ労働組合に所属し、2019年3月31日現在の組合員数は15,746名 で、上部団体のUAゼンセン同盟に加盟しております。なお、労使関係は円満に推移しております。

第2【事業の状況】

1 【経営方針、経営環境及び対処すべき課題等】

文中の将来に関する事項は、当連結会計年度末現在において当社グループが判断したものであります。 (1)会社の経営の基本方針

(1)云社の経営の基本万軒

①ロープライスポリシー(低価格販売政策)

「お客様の喜びが私達の喜びです」「いいものを安く、いい雰囲気のお店で召し上がっていただき、お客様に喜 んでいただく」これが当社の経営理念であります。

そして、日本の伝統食である「寿司」をいかにロープライスで提供できるかの仕組みをさらに研鑽し、「喜びを お客様と共有する」利益ある成長を続ける会社を目指しております。

②人材育成

会社理念の実現のためには、社員能力の向上と行動力のある社員育成が重要であり、企業成長の原動力と考えて おります。

人材の育成についての教育訓練は、「できる(技術)」「知っている(知識)」「やる気と熱意(態度)」を基本教育とし、常に課題を持って仕事に取り組むことにより、自己の成長と何事にも挑戦する社員を育成してまいります。

③株主価値経営

株主価値の最大化を目指して効率経営を図ってまいります。

資本に対するコストを認識してそれを上回る利益を生み、企業価値を増大させ、株主の期待に応じた経営に努め てまいります。

(2) 中長期的な会社の経営戦略

当社グループは、引き続き収益性の高い大型店舗の展開と、よりお客様に認知される商品開発の強化と研究を図 ってまいります。さらに少数精鋭と能力主義に基づく人事制度の確立、店舗におきましては大型店の運営マニュア ルの確立に力を入れ、業務の効率化・生産性の向上に取り組み安定した事業展開が行えるよう連結経営を重視し、 グループ全体の収益の向上に努めてまいります。

(3)目標とする経営指標

当社グループは、株主価値の最大化を企図し、中期的に連結ROE(株主資本利益率)を20%以上とする効率経営 を目指してまいります。

(4) 経営環境

当連結会計年度における我が国経済は、堅調な企業収益を背景にIT投資や省力化投資を中心とした活発な設備 投資と旺盛なインバウンド消費などに牽引され、緩やかな景気拡大基調で当初推移致しました。しかしながら夏場 以降は、相次ぐ自然災害や米国と中国との貿易戦争の影響拡大などによって生産や輸出が減速したため、景気の腰 折れ懸念が出てまいりました。個人消費につきましては、雇用・所得環境の好転が続いたとはいえ、実質可処分所 得の増加に結び付かず、力強さを欠いた状態に置かれております。

外食産業におきましては、人手不足を背景にした人件費や物流費の増加、食材価格の高騰の影響を相変わらず受けております。また消費者のニーズの多様化、根強い節約志向、その一方での価値あるものには支出を惜しまない 選別志向、コンビニや食品宅配サービスをはじめとする異業種との競合激化などもあり、予断を許さない状況が続いております。

(5)会社の対処すべき課題

当社グループと致しましては、以下の点を対処すべき課題とし、対策に取り組んでまいります。 ①既存店売上高の向上

コロワイドグループの総合力を結集し、従来の枠組みにとらわれることなく全社的な事業構造改革を進め、お客様にとって魅力ある店舗づくりを行うと共に、タッチパネルからのご注文に対してスピーディな対応を行い販売機 会ロスの撲滅を目指してまいります。

商品面におきましては、引き続き品質の改善を行いお値打ちなメニューのご提供と共に、コロワイドグループの シナジーを活かした商品開発を行い、季節に応じた魅力あるキャンペーン商品の投入により、お客様のご来店動機 を高めてまいります。

②業務改善による各経費の節減

コロワイドグループ各社との連携を進め、本部機能の効率化を図ってまいります。

また、店舗の労働時間、原価率のコントロール、消耗品の見直し等により各種経費の削減を行ってまいります。 当社グループは株式会社コロワイドとグループ各社との連携を推進し、お客様にご満足いただける商品づくり、 店舗づくりへ向け、日々改善を実行してまいります。

2【事業等のリスク】

(1)事業展開について

当社は日本国内で回転寿司事業(直営による回転寿司のチェーン展開)を行っており、店舗は概ね120席以上の 大型店を郊外に展開しております。競合他社との競争の激化、消費者ニーズの変化、米・魚等の材料価格の上昇等 により当社の業績に影響を及ぼす可能性があります。

(2)減損会計の適用について

当社グループでは、回転寿司事業を中心に店舗設備等を保有しており、店舗損益の悪化等により営業活動から生 ずる損益が継続してマイナスとなる場合には、固定資産の減損に係る会計基準の適用により減損損失が計上され、 当社グループの業績に影響を与える可能性があります。

(3)借入金の財務制限条項について

一部の借入金(当連結会計年度末残高 899百万円)には、年度決算期末において一定の純資産の金額と一定の経常損益を維持できない場合には、期限の利益の喪失事由に該当するとの財務制限条項が付されています。上記条件に抵触した場合には、資金繰りや財政状態に重要な影響を及ぼす可能性があります。なお、財務制限条項の内容については、「第5 経理の状況 1連結財務諸表等 (1)連結財務諸表 注記事項 ※財務制限条項」及び「第5 経理の状況 2財務諸表等 (1)財務諸表 注記事項 ※2.財務制限条項」に記載しております。

(4) 有利子負債依存度について

当社グループは、設備資金・敷金及び保証金等を主として借入金によって調達しております。負債及び純資産合 計に占める有利子負債依存度は、2018年3月期に31.7%、2019年3月期に25.6%となっております。変動金利による 借入金は金利変動リスクに晒されており、借入金利が上昇した場合には当社グループの業績に影響を及ぼす可能性 があります。

(光片, 天下田)

| | | | | | (単位:百万円) |
|----------------|----------|----------|----------|----------|----------|
| 期別 | 2015年3月期 | 2016年3月期 | 2017年3月期 | 2018年3月期 | 2019年3月期 |
| 科目等 | | | | | |
| 有利子負債合計 | 10, 708 | 7,769 | 7,688 | 10, 144 | 7,466 |
| 短期借入金 | 702 | 552 | 398 | 249 | 99 |
| 1年以内返済予定の長期借入金 | 2, 144 | 2, 137 | 1,964 | 826 | 800 |
| 1年以内償還予定の社債 | _ | _ | 540 | 1,110 | 1,110 |
| 未払金 (割賦) | - | - | 183 | 598 | 652 |
| リース債務 | 1,996 | 1,412 | 968 | 831 | 637 |
| 社債 | _ | _ | 2,190 | 3, 795 | 2,685 |
| 長期借入金 | 5, 865 | 3, 666 | 1,626 | 800 | - |
| 長期未払金(割賦) | _ | _ | 766 | 1,934 | 1,482 |
| 有利子負債依存度 | 30.5% | 22.0% | 29.2% | 31.7% | 25.6% |

(5) 敷金及び保証金について

当社グループは、出店等に際して賃借物件(土地・建物)により店舗開発を行うことを基本方針としておりま す。2019年3月末現在、331店舗中324店舗が賃借物件であり、敷金及び保証金の連結総資産に占める割合は、2019 年3月末現在17.8%となっております。従いまして、賃借先の経営状況によっては、当該店舗にかかる保証金の返 還や店舗営業の継続に支障等が発生する可能性があります。

(6)商品の品質管理及び衛生管理について

当社グループの各社において商品の鮮度管理を徹底し、厳正な品質管理及び衛生管理を実施し、食中毒を起こさ ぬよう注力しておりますが、衛生問題及び社会全般の一般的な衛生問題が発生した場合、当社グループの業績に影 響を及ぼす可能性があります。また、工場等にて衛生問題以外の問題の発生により、工場が一時的な操業停止又は 工場稼働率が低下した場合においても、当社グループの業績に影響を及ぼす可能性があります。 (7) 災害・事故等について

地震等の自然災害や火災・事故などにより、店舗の営業に支障が生じたり従業員が被害を受ける可能性がありま す。これに伴う売上高の減少、営業拠点の修復又は代替のための費用発生等、当社グループの業績及び財務状況に 影響を及ぼす可能性があります。

なお、文中の将来に関する事項は、当連結会計年度末現在において当社グループが判断したものであります。

3 【経営者による財政状態、経営成績及びキャッシュ・フローの状況の分析】

(1)経営成績等の状況の概要

当連結会計年度における当社グループ(当社及び連結子会社)の財政状態、経営成績及びキャッシュ・フロー (以下、「経営成績等」という。)の状況の概要は次のとおりであります。

財政状態及び経営成績の状況

当連結会計年度における我が国経済は、堅調な企業収益を背景にIT投資や省力化投資を中心とした活発な設備 投資と旺盛なインバウンド消費などに牽引され、緩やかな景気拡大基調で当初推移致しました。しかしながら夏場 以降は、相次ぐ自然災害や米国と中国との貿易戦争の影響拡大などによって生産や輸出が減速したため、景気の腰 折れ懸念が出てまいりました。個人消費につきましては、雇用・所得環境の好転が続いたとはいえ、実質可処分所 得の増加に結び付かず、力強さを欠いた状態に置かれております。

外食産業におきましては、人手不足を背景にした人件費や物流費の増加、食材価格の高騰の影響を相変わらず受けております。また消費者のニーズの多様化、根強い節約志向、その一方での価値あるものには支出を惜しまない 選別志向、コンビニや食品宅配サービスをはじめとする異業種との競合激化などもあり、予断を許さない状況が続いております。

このような状況の中、当社の主力事業である回転寿司事業におきましては、より魅力的かつ付加価値の高いメニ ュー・商品の開発・販売を基盤としつつ、ブランド認知向上も含めた様々なプロモーション活動と、店舗オペレー ションの一層の強化を通じて、既存顧客の満足度向上と新規顧客の獲得に努めたことで、既存店昨対比は堅調に推 移いたしました。

以上の結果、当連結会計年度の売上高は761億58百万円(前年同期比3.3%減)、営業利益は6億29百万円(前年同 期比66.5%増)、経常利益は7億60百万円(前年同期比47.0%増)、親会社株主に帰属する当期純利益は1億42百万 円(前年同期比82.4%減)となりました。

次に事業の種類別セグメントの概況をご報告申し上げます。

〈回転寿司事業〉

回転寿司事業におきましては、原点の100円皿強化に向けた取組として、リーズナブルでありながら品質をこだ わり抜いた「イチ押し」ネタのカテゴリを設け、人気の高いオーロラサーモンなどを販売。地方の漁業組合と取り 組む新たな「地産店消」プロジェクトを開始し、第一弾として、「富山湾産 白えび」を販売するなどして、より 希少性や限定感のある商品を提供してまいりました。また、ランチやディナーだけでなく、幅広い目的でかっぱ寿 司を利用して頂きたいという思いから、多様化するお客様の嗜好にお応えすべく、サイドメニューの強化にも継続 して取り組み、有名店監修の「本格ラーメンシリーズ」、さらに産地や素材にこだわった「Rich Sweets(リッチ スイーツ)シリーズ」を展開するなど、特徴のある商品開発に注力し、新たな来店動機の創出に成功いたしまし た。

また、お客様の選択の多様化に対応すべく、テイクアウトシステムやQRコード決済の導入などの利便性向上を 行い、来店機会の創出に取り組んでまいりました。

店舗オペレーションの観点では、引き続き商品・サービスのクオリティ向上を最優先としながら、商品提供時間 やウェイティング・タイムの短縮に向けた活動を強化し、不満足要因の排除とお客様満足度の持続的な向上に取り 組んでおります。

また、積極的に店舗資産の活性化を図るべく、不採算店舗を中心に当連結会計年度において17店舗を閉店した結 果、当連結会計年度末の店舗数は331店舗となりました

以上の結果、回転寿司事業の売上高は634億27百万円(前年同期比4.9%減)となりました。

〈デリカ事業〉

デリカ事業におきましては、コンビニエンスストアを中心とした寿司弁当、調理パン等の新規取引先の拡大、既 存顧客の販売強化及びコスト構造の見直しに取り組んでおります。

以上の結果、デリカ事業の売上高は127億31百万円(前年同期比5.5%増)となりました。

②キャッシュ・フローの状況

当連結会計年度末における現金及び現金同等物(以下「資金」という)は、営業活動によるキャッシュ・フローが17億80百万円増加、投資活動によるキャッシュ・フローが10億84百万円減少、財務活動によるキャッシュ・フローが32億30百万円減少した結果、前連結会計年度末より25億33百万円減少し、50億83百万円(前連結会計年度末は 76億17百万円)となりました。

営業・投資・財務による各々のキャッシュ・フローの主な内容は次の通りです。

(営業活動によるキャッシュ・フロー)

営業活動の結果得られた資金は17億80百万円となりました。これは主に、税金等調整前当期純損失96百万円、 減価償却費16億77百万円、減損損失8億59百万円、売上債権の増加2億77百万円、仕入債務の減少3億75百万 円、法人税等の支払による支出2億26百万円等によるものであります。

(投資活動によるキャッシュ・フロー)

投資活動の結果使用した資金は10億84百万円となりました。これは主に、有形固定資産の取得による支出17億 53百万円、有形固定資産の売却による収入7億97百万円、無形固定資産の取得による支出2億34百万円によるものであります。

(財務活動によるキャッシュ・フロー)

財務活動の結果使用した資金は32億30百万円となりました。これは主に、自己株式の処分による収入51百万 円、長期借入金の返済による支出8億26百万円、社債の償還による支出11億10百万円、ファイナンス・リース債 務の返済による支出4億6百万円、割賦債務の返済による支出5億91百万円によるものであります。③生産、仕 入及び販売の実績

(1) 生産実績

当連結会計年度の生産実績は次のとおりであります。

| セグメントの名称 | 金額(百万円) | 前年同期比(%) | |
|----------|---------|----------|--|
| デリカ事業 | 11, 108 | 105. 5 | |
| 合計 | 11, 108 | 105. 5 | |

(注) 1. 上記の金額には、消費税等は含まれておりません。

2. 金額は製造原価によっております。

(2) 仕入実績

回転寿司事業は、提供するサービスの性格上、生産実績の記載になじまないため、「生産実績」に代えて「仕入実績」を記載いたします。当連結会計年度の仕入実績は、次のとおりであります。

| セグメントの名称 | 金額(百万円) | 前年同期比(%) | |
|----------|---------|----------|--|
| 回転寿司事業 | 24, 222 | 94. 6 | |
| 合計 | 24, 222 | 94. 6 | |

(注) 1. 上記仕入実績は、連結会社間の取引高を消去した金額となっております。

2. 上記の金額には、消費税等は含まれておりません。

(3) 販売実績

当連結会計年度の販売実績をセグメントごとに示すと、次のとおりであります。

| セグメントの名称 | 金額(百万円) | 前年同期比(%) | | |
|----------|---------|----------|--|--|
| 回転寿司事業 | 63, 427 | 95. 1 | | |
| デリカ事業 | 12, 731 | 105. 5 | | |
| 合計 | 76, 158 | 96. 7 | | |

(注) 1. 上記販売実績は、連結会社間の取引高を消去した金額となっております。

2. 上記の金額には、消費税等は含まれておりません。

3. 金額は販売価格によっております。

(2)経営者の視点による経営成績等の状況に関する分析・検討内容

経営者の視点による当社グループの経営成績等の状況に関する認識及び分析・検討内容は次のとおりであります。

文中における将来に関する事項は、当連結会計年度末現在において判断したものであります。

①重要な会計方針及び見積り

当社グループの連結財務諸表は、わが国において一般に公正妥当と認められている会計基準に基づき作成されて おります。この連結財務諸表を作成するにあたり、当社グループが採用している重要な会計処理基準は、「第5 経理の状況 1連結財務諸表等(1)連結財務諸表 注記事項 連結財務諸表作成のための基本となる重要な事 項」に記載しているとおりであります。

②当連結会計年度の経営成績等の状況に関する認識及び分析・検討内容

a. 経営成績等

1)財政状態

(資産)

当連結会計年度末における総資産は、291億30百万円となり、前連結会計年度末に比べ28億97百万円減少いたし ました。これは主に、現金及び預金が25億33百万円減少、売掛金が2億77百万円増加、建物及び構築物が16億44百 万円減少、機械及び運搬具が3億49百万円増加、工具、器具及び備品が5億45百万円増加、土地が6億21百万円減 少、繰延税金資産が4億86百万円増加したことによるものです。

(負債)

当連結会計年度末における総負債は、172億24百万円となり、前連結会計年度末に比べ28億88百万円減少いたし ました。これは主に、買掛金が3億75百万円減少、社債が11億10百万円減少、短期借入金が1億49百万円減少、未 払金が4億8百万円増加、リース債務が1億94百万円減少、長期借入金及び一年内返済予定の長期借入金が8億26 百万円減少、長期未払金が5億33百万円減少したことによるものです。

(純資産)

当連結会計年度末における純資産は、119億5百万円となり、前連結会計年度末に比べ8百万円減少いたしました。これは主に、配当金支払による2億43百万円減少、親会社株主に帰属する当期利益1億42百万円により利益剰余金が増加、新株予約権の行使により自己株式が66百万円減少及び資本剰余金が29百万円増加したことによるものであります。

2) 経営成績

(売上高)

当連結会計年度の売上高は761億58百万円(前年同期比3.3%減)となり、前連結会計年度末に比べ25億70百万円減 少いたしました。セグメント別の売上高については、「(1)経営成績等の状況の概要 ①財政状態及び経営成績等 の状況」に記載しております。

(売上総利益)

当連結会計年度の売上総利益は387億69百万円(前年同期比4.9%減)となり、前連結会計年度末に比べ19億95百万 円減少いたしました。また、売上総利益率は、食材価格の高騰の影響を受け、前連結会計年度末に比べ0.9ポイン ト減少し、50.9%となりました。

(営業利益)

当連結会計年度の販管費及び一般管理費は381億40百万円(前年同期比5.6%減)となり、前連結会計年度末に比べ 22億46百万円減少いたしました。これは主に、店舗別の売上高に対して適正な労働時間の管理を徹底した結果、人 件費が減少したことによるものであります。以上の結果、当連結会計年度の営業利益は前連結会計年度末に比べ2 億51百万円増加し、6億29百万円(前年同期比66.5%増)となりました。

(経常利益)

当連結会計年度における営業外収益は、前連結会計年度末に比べ2百万円減少し、4億54百万円(前年同期比 0.5%減)となりました。当連結会計年度における営業外費用は、前連結会計年度末に比べ5百万円増加し、3億 23百万円(前年同期比1.8%増)となりました。以上の結果、当連結会計年度の経常利益は、前連結会計年末に比 べ2億43百万円増加し、7億60百万円(前年同期比47.0%増)となりました。

(親会社株主に帰属する当期純利益)

当連結会計年度における特別利益は、前連結会計年度末に比べ13億63百万円減少し、1億37百万円(前年同期比 90.9%減)となりました。当連結会計年度における特別損失は、前連結会計年度末に比べ1億34百万円減少し、9 億93百万円(前年同期比11.9%減)となりました。以上の結果、当連結会計年度における親会社株主に帰属する当期純利益は1億42百万円(前年同期比82.4%減)となりました。

3) キャッシュ・フローの状況

当連結会計年度のキャッシュ・フローの状況につきましては、「(1)経営成績等の状況の概要 ②キャッシュ・フローの状況」記載のとおりであります。

4)経営方針、経営戦略、経営上の目標の達成状況を判断するための客観的な指標等

当社グループは、株主価値の最大化を企図し、中期的に連結ROE(株主資本利益率)を20%以上とする効率経営 を目指しております。

当連結会計年度における連結ROE(株主資本利益率)は、減損損失8億59百万円を計上した影響により1.20%となりました。引き続き指標について、改善されるように取り組んでまいります。

- 4 【経営上の重要な契約等】 該当事項はありません。
- 5【研究開発活動】

特記すべき事項はありません。

第3【設備の状況】

1 【設備投資等の概要】

当社グループは、当連結会計年度に2,442百万円の設備投資(無形固定資産及び敷金及び保証金を含む。)を実施 いたしました。

回転寿司事業においては、15店舗の改装を実施した結果、無形固定資産及び敷金及び保証金を含んだ設備投資額は 2,211百万円となりました。

デリカ事業においては、工場において生産能力の増強と品質の安定向上を目的とした改修等を実施し、設備投資額 は230百万円となりました。

2【主要な設備の状況】

当社グループにおける主要な設備は、次のとおりであります。

(1)提出会社

事業所別設備の状況

2019年3月31日現在

| | | | | | | | | | | NOT A OUL |
|------------------|--------|--------|-------------|---------------|--------------|--------------|---------------|-------|-------|-----------|
| 事業所名 | セグメントの | 設備の内容 | 土 | 也 | | 機械装置 及び運搬 | 工具、器具 及び備品 | リース資産 | 計 | 従業員数 |
| (所在地) | 名称 | | 所有面積 (㎡) | 帳簿価額 (百万円) | 傳樂物 (百万円) | 具 (百万円) | (百万円) | (百万円) | (百万円) | (人) |
| かっぱ寿司 | 回転寿司事業 | 店舗設備 | 17, 280, 69 | 1, 504 | 5, 745 | 708 | 837 | 227 | 9,022 | 762 |
| | | | | _, | -, | | | | -, | (7,356) |
| 尼崎工場 (兵庫県尼崎市) | デリカ事業 | 食品生産設備 | _ | _ | 408 | 0 | 0 | _ | 408 | 0 (0) |
| 上尾工場 (埼玉県上尾市) | デリカ事業 | 食品生産設備 | 9, 113. 87 | 269 | 12 | 0 | _ | _ | 282 | 0 (0) |

(注) 1. 上記金額は有形固定資産を帳簿価格で記載しております。

2. 尼崎工場及び上尾工場は、連結子会社である株式会社ジャパンフレッシュに貸与しております。

3. 従業員数欄の(外書)は、臨時雇用者の当連結会計年度の平均雇用人員(1日8時間換算)であります。

(2)国内子会社

株式会社ジャパンフレッシュ

デリカ事業

2019年3月31日現在

| 事業所名 | 設備の内容 | 土地 | | 建物及び 構築物 | 機械装置 及び運搬 | 工具、器具 及び備品 | リース資産 | 計 | 従業員数 |
|---------------------|--------|---------------------------|---------------|-------------|--------------|---------------|-------|-------|-------------|
| (所在地) | | 所有面積 (m ²) | 帳簿価額 (百万円) | (百万円) | 具 (百万円) | (百万円) | (百万円) | (百万円) | (人) |
| 名古屋工場他 (愛知県名古屋市) | 食品衛生設備 | 2, 346. 07 | 394 | 94 | 41 | 2 | 0 | 531 | 47 (223) |
| 尼崎工場 (兵庫県尼崎市) | 食品衛生設備 | Ι | Ι | 122 | 57 | 5 | _ | 185 | 19 (119) |
| その他2工場 | 食品衛生設備 | _ | _ | 98 | 87 | 1 | 0 | 188 | 28 (222) |

(注) 1. 上記金額は有形固定資産を帳簿価格で記載しております。

2. 従業員数欄の(外書)は、臨時雇用者の当連結会計年度の平均雇用人員(1日8時間換算)であります。

3【設備の新設、除却等の計画】

当社グループの設備投資計画については、景気予測、業界動向、投資効率等を総合的に勘案して策定しております。

なお、当連結会計年度末現在における重要な設備の新設、改修等の計画は次のとおりであります。

(1) 重要な設備の新設

提出会社

| | | 投資予 | 定金額 | | 通加給力 | |
|----------|-------|-------------|---------------|---------------|-----------------|--|
| セグメントの名称 | 設備の内容 | 総額 (百万円) | 既支払額 (百万円) | 資金調達方法 | 増加能力 (増加客席数) | |
| | 新店2店舗 | 160 | _ | 自己資金及び借入 金 | 100 | |
| 回転寿司事業 | 店舗改装 | 1,500 | _ | 自己資金及び借入 金 | _ | |

(注) 1. 上記金額には、消費税等は含まれておりません。

(2) 月別出店計画

| セグメントの名称 | 2019 年4 月 | 5月 | 6月 | 7月 | 8月 | 9月 | 10月 | 11月 | 12月 | 2020 年1 月 | 2月 | 3月 | 合計 |
|----------|-----------------|----|----|----|----|----|-----|-----|-----|-----------------|----|----|----|
| 回転寿司事業 | _ | _ | — | _ | _ | 2 | _ | _ | _ | _ | _ | _ | 2 |

(3) 重要な除却等

経常的な設備更新のための除却等を除き、重要な設備の除却等の計画はありません。

第4【提出会社の状況】

- 1 【株式等の状況】
 - (1)【株式の総数等】
 - ①【株式の総数】

| 種類 | 発行可能株式総数(株) | | | |
|------|---------------|--|--|--|
| 普通株式 | 100, 000, 000 | | | |
| 카 | 100, 000, 000 | | | |

②【発行済株式】

| 種類 | 事業年度末現在発行数(株) (2019年3月31日) | 提出日現在発行数(株) (2019年6月20日) | 上場金融商品取引所名 又は登録認可金融商品 取引業協会名 | 内容 |
|------|-------------------------------|-----------------------------|------------------------------------|---------------|
| 普通株式 | 49, 414, 578 | 49, 414, 578 | 東京証券取引所 (市場第一部) | 単元株式数 100株 |
| 計 | 49, 414, 578 | 49, 414, 578 | _ | _ |

(注)「提出日現在発行数」欄には、2019年6月1日からこの有価証券報告書提出日までの新株予約権の行使により発 行された株式数は含まれておりません。

(2) 【新株予約権等の状況】

【ストックオプション制度の内容】
 会社法に基づき発行した新株予約権は、次のとおりであります。

| | 事業年度末現在 (2019年3月31日) | 提出日の前月末現在 (2019年5月31日) |
|--|--|---------------------------|
| 決議年月日 (定時株主総会) | 2008年5月28日 | 2008年5月28日 |
| 付与対象の区分及び人数(名) | 当社取締役9名 当社従業員15名 | 当社取締役9名 当社従業員15名 |
| 新株予約権の数(個) | 722 | 722 |
| 新株予約権のうち自己新株予約権の数(個) | _ | _ |
| 新株予約権の目的となる株式の種類 | 普通株式 | 同左 |
| 新株予約権の目的となる株式の数(株) | 72, 200 | 72, 200 |
| 新株予約権の行使時の払込金額(円) | 1,008(注)1、3 | 同左 |
| 新株予約権の行使期間 | 自 2010年6月1日 至 2019年8月31日 | 同左 |
| 新株予約権の行使により株式を発行する場合の株式の 発行価格及び資本組入額(円) | 発行価格 1,008(注)1 資本組入額 504(注)1 | 同左 |
| 新株予約権の行使の条件 | (注) 4 | 同左 |
| 新株予約権の譲渡に関する事項 | 譲渡をする場合には取締役会 の承認を要する。質入れその 他一切の処分は認められな い。 | 同左 |
| 代用払込に関する事項 | - | _ |
| 組織再編成行為に伴う新株予約権の交付に関する事項 | - | _ |
| | | |

(注)1.2013年12月5日開催の取締役会決議により、2014年3月1日付をもって普通株式1株を2株に分割したことにより、「新株予約権の目的となる株式の数」、「新株予約権の行使時の払込金額」及び「新株予約権の行使により株式を発行する場合の株式の発行価格及び資本組入額」が調整されております。

- 当社が株式分割または株式併合を行う場合、次の算式により付与株数を調整するものといたします。ただし、かかる調整は、付与株数のうち当該時点で対象者が行使していない数についてのみ行われ、調整の結果生じる1株未満の端数については、これを切り捨てるものといたします。 調整後株式数=調整前株式数×分割・併合の比率 また、当社が資本の減少、合併又は会社分割等、付与株式数の調整を必要とするやむを得ない事由が生じたときは、当社の合理的な範囲で付与株式数を調整するものといたします。
- 3. 当社が株式分割又は併合を行う場合は、次の算式により新株予約権の行使による払込金額(以下「行使価格」という。)を調整し、その結果生じる1円未満の端数は切り上げるものといたします。

調整後行使価格 = 調整前行使価格 × 1 分割・併合の比率

また、当社が当社普通株式につき、時価を下回る価格で新株を発行又は自己株式の処分をする場合又はこれ に準ずる場合は、次の算式により行使価格を調整し、調整により生じる1円未満の端数は切り上げるものと いたします。

 既発行株式数 +
 新規発行株式数×1株当たり払込金額

 調整後行使価格 = 調整前行使価格 ×
 新株式発行前の株価

上記の算式において「既発行株式数」とは、当社の発行済普通株式総数から当社の保有する自己株式の総数 を控除した数とし、自己株式の処分を行う場合には「新規発行株式数」を「処分する自己株式数」に、「1 株当たり払込金額」を「1株当たり処分金額」に、「新株式発行前の株価」を「処分前の株価」に、それぞ れ読み替えるものとします。

既発行株式数+新規発行株式数

- 新株予約権を受けた者は、新株予約権行使時において、当社又は当社子会社の取締役、及び従業員であることを要するものとします。ただし、当社又は当社関係会社の取締役を任期満了により退任した場合、又は定年退職その他の正当な理由のある場合はこの限りではないものとします。
 新株予約権の質入その他一切の処分は認められないものとします。
 新株予約権の相続人は新株予約権を行使できないものとします。
- ②【ライツプランの内容】 該当事項はありません。
- ③【その他の新株予約権等の状況】 該当事項はありません。
- (3)【行使価額修正条項付新株予約権付社債券等の行使状況等】 該当事項はありません。

| (4) 【発行済株式総数、資本金等の推測 |
|----------------------|
|----------------------|

| 年月日 | 発行済株式総 数増減数(株) | 発行済株式総 数残高(株) | 資本金増減額 (百万円) | 資本金残高 (百万円) | 資本準備金増 減額(百万円) | 資本準備金残 高(百万円) |
|--|-------------------|------------------|-----------------|----------------|-------------------|------------------|
| 2014年3月1日 | 23, 318, 650 | 46, 637, 300 | (1),1) | 9, 551 | | 8, 566 |
| (注) 1 2014年12月4日 | | 55, 030, 400 | 4 207 | | 4 207 | |
| (注) 22015年8月31日 | 8, 393, 100 | | 4, 397 | 13, 949 | 4, 397 | 12,964 |
| (注) 32015年8月31日 | _ | 55,030,400 | △4, 149 | 9,800 | △10, 464 | 2, 500 |
| (注) 4 | △5, 615, 822 | 49, 414, 578 | _ | 9,800 | _ | 2, 500 |
| 2017年6月22日 (注) 5 | _ | 49, 414, 578 | — | 9,800 | riangle 1, 187 | 1, 312 |

- (注) 1. 2014年2月28日の株主名簿に記載された株主に対し、2014年3月1日を効力発生日として1株につき2株の 割合をもって分割いたしました。
 - 2. 株式会社SPCカッパを割当先とした第三者割当増資を行っております。

2014年10月27日 取締役会決議

発行株式数 8,393,100株 発行価格 1,048円 資本組入額 524円

- 3. 2015年6月19日開催の第37期定時株主総会決議により、繰越利益剰余金の欠損てん補を目的とした資本金及 び資本準備金のその他資本剰余金への振り替えを行っております。
- 4. 2015年8月24日開催の取締役会決議により、自己株式の消却を行っております。
- 5. 2017年6月21日開催の第39期定時株主総会決議により、繰越利益剰余金の欠損てん補を目的とした資本準備 金のその他資本剰余金への振り替えを行っております。

(5) 【所有者別状況】

2019年3月31日現在

| | | 株式の状況(1単元の株式数 100株) | | | | | | | 単元未満株 |
|-------------------|--------|---------------------|------------|----------|--------|----------|----------------|----------|--------|
| 区分 政府及び地 方公共団体 | 政府及び地 | 金融商品取 | その他の法 人 | 外国法人等 | | m LZ olk | - | 式の状況 | |
| | 金融機関引業 | 引業者 | | 個人以外 | 個人 | 個人その他 | ≣ | (株) | |
| 株主数(人) | _ | 21 | 30 | 362 | 100 | 96 | 130, 995 | 131, 604 | — |
| 所有株式数 (単元) | _ | 42, 170 | 1,619 | 251, 310 | 17,570 | 121 | 181, 294 | 494, 084 | 6, 178 |
| 所有株式数の 割合(%) | _ | 8. 53 | 0.33 | 50.86 | 3. 56 | 0. 02 | 36.69 | 100.00 | _ |

(注) 自己株式108,248株は「個人その他」に1,082単元、及び「単元未満株式の状況」に248株を含めて記載しており ます。

(6) 【大株主の状況】

2019年3月31日現在

| 氏名又は名称 | 住所 | 所有株式数 (千株) | 発行済株式(自己 株式を除く。)の 総数に対する所有 株式数の割合 (%) |
|--|--|---------------|---|
| 株式会社SPCカッパ | 神奈川県横浜市西区みなとみらい2丁目2- 1 | 24, 943 | 50. 59 |
| 日本マスタートラスト信託銀 行株式会社(信託口) | 東京都港区浜松町2丁目11-3 | 716 | 1.45 |
| 日本トラスティ・サービス信 託銀行株式会社(信託口) | 東京都中央区晴海1丁目8-11 | 617 | 1.25 |
| 日本トラスティ・サービス信 託銀行株式会社(信託ロ5) | 東京都中央区晴海1丁目8-11 | 540 | 1.10 |
| 株式会社SMBC信託銀行 (従業員持株会信託口) | 東京都港区西新橋1丁目3-1 | 485 | 0. 99 |
| みずほ信託銀行株式会社 退 職給付信託 みずほ銀行ロ再 信託受託者 資産管理サービ ス信託銀行株式会社 | 東京都中央区晴海1丁目8-12 | 383 | 0. 78 |
| 日本トラスティ・サービス信 託銀行株式会社(信託口1) | 東京都中央区晴海1丁目8-11 | 368 | 0.75 |
| 日本トラスティ・サービス信 託銀行株式会社(信託口2) | 東京都中央区晴海1丁目8-11 | 329 | 0.67 |
| カッパ・クリエイト従業員持 株会 | 神奈川県横浜市西区みなとみらい2丁目2- 1 | 328 | 0.67 |
| JP MORGAN CHASE BANK 385151 (常任代理人 株式会社みずほ 銀行決済営業部) | 25 BANK STREET, CANARY WHARF, LONDON, E14 5JP, UNITED KINGDOM | 319 | 0.65 |
| 計 | _ | 29, 032 | 58.88 |

(注) 信託銀行等の信託業務に係る株式数については、当社として網羅的に把握することができないため、株主名簿 上の名義で所有株式数を記載しております。

(7) 【議決権の状況】

①【発行済株式】

2019年3月31日現在

| 区分 | 株式数 | て (株) | 議決権の数(個) | 内容 | |
|----------------|------|--------------|----------|----|--|
| 無議決権株式 | | _ | _ | _ | |
| 議決権制限株式(自己株式等) | | _ | _ | _ | |
| 議決権制限株式(その他) | | _ | _ | _ | |
| 完全議決権株式(自己株式等) | 普通株式 | 108, 000 | _ | _ | |
| 完全議決権株式(その他) | 普通株式 | 49, 300, 200 | 493,002 | _ | |
| 単元未満株式 | 普通株式 | 6, 378 | _ | _ | |
| 発行済株式総数 | | 49, 414, 578 | _ | _ | |
| 総株主の議決権 | | _ | 493, 002 | _ | |

②【自己株式等】

2019年3月31日現在

| 所有者の氏名又 は名称 | 所有者の住所 | 自己名義所有株 式数(株) | 他人名義所有株 式数(株) | 所有株式数の合 計 (株) | 発行済株式総数に 対する所有株式数 の割合(%) |
|--------------------------------------|-------------------------------|------------------|------------------|------------------|--------------------------------|
| $-\pi \circ h \cdot h + h + \pi + h$ | 神奈川県横浜市西区 みなとみらい2丁目 2-1 | 108, 000 | _ | 108, 000 | 0.22 |
| 計 | _ | 108, 000 | _ | 108, 000 | 0.22 |

(注)なお、連結財務諸表及び個別財務諸表においては株式会社SMBC信託銀行(従業員持株会信託口)(以下 「信託口」という。)が所有する当社株式485,900株を自己株式として認識しております。これは、信託口 への自己株式の処分について、会計処理上、当社と信託口が一体のものであると認識し、信託口が所有する 当社株式を自己株式として計上していることによるものであります。

(8) 【役員・従業員株式所有制度の内容】

従業員株式所有制度の概要

当社は、従業員の企業意思形成への参画意欲を高めることによるコーポレート・ガバナンスの充実及び強化、 並びに、従業員に対する企業価値向上に向けたインセンティブの付与による勤労意欲の高揚を図ることを通じ て、当社の企業価値の向上を目指すべく「従業員持株会連携型ESOP」を導入しております。

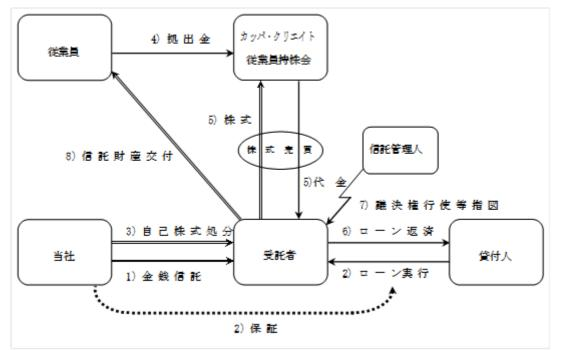
「従業員持株会連携型ESOP」は、従業員持株会へ当社株式を譲渡していく目的で設立する「従業員持株会 信託口」が信託期間中に従業員持株会が取得する予定数量に相当する当社株式を予め一括して当社より取得し、 従業員持株会への売却を行うものであります。

イ. 委託者 当社

- 口. 受託者 株式会社三井住友銀行
- ハ. 信託契約日 2009年10月5日
- ニ. 信託の期間 2009年10月5日~2019年11月29日

本制度の仕組みは以下のとおりであります。

「従業員持株会連携型ESOP」の概要



- 1)当社は、当社持株会の会員のうち所定の要件を充足する者(以下「適格会員」といいます。)を受益者として、本信託の受託者に対し、金銭を信託します。なお、当該金銭は、本信託の運営費用に充当されます。
- 2)受託者は、貸付人から借入れを受けます。なお、当該借入れに際し、当社は、貸付人に対して保証を提供し、 その対価として受託者から保証料を受け取ります。なお、本信託の終了時までに受託者の借入れが完済されない 場合には、当社が保証履行することとなります。
- 3) 当社は、受託者に対し、当社保有の自己株式を処分します。
- 4)当社持株会の会員は、給与及び奨励金(福利厚生費)をもって当社持株会に対し株式購入資金を拠出します。
- 5) 受託者は、本信託の信託財産に属する当社株式を時価で売り付け、また、当社持株会は、会員からの拠出金及 び当社株式に係る配当金をもって、当社株式を時価で買い付けます。
- 6) 受託者は、当社株式の売却代金及び当社株式に係る配当金をもって貸付人に対する借入れの返済を行います。
- 7) 受託者は、信託管理人の指図により、本信託の信託財産に属する当社株式に係る議決権につき当社持株会にお ける議決権行使結果を比例的に反映する内容において行使します。
- 8) 受託者は、適格会員に対し、信託終了時において残存する信託財産を交付します。その際、当社は、受託者から、本信託の運営費用に充当されなかった金額の交付を受けます。
- ② 従業員等持株会に取得させる予定の株式の総数

684,600株

③ 当該従業員株式所有制度による受益権その他の権利を受けることができる者の範囲
 当社持株会の会員のうち所定の要件を充足する者

2【自己株式の取得等の状況】
 【株式の種類等】 普通株式

- (1) 【株主総会決議による取得の状況】 該当事項はありません。
- (2) 【取締役会決議による取得の状況】 該当事項はありません。
- (3) 【株主総会決議又は取締役会決議に基づかないものの内容】 該当事項はありません。
- (4) 【取得自己株式の処理状況及び保有状況】

| | 当事 | \$ 業年度 | 当期間 | | |
|---|----------|------------------|----------|------------------|--|
| 区分 | 株式数(株) | 処分価額の総額 (百万円) | 株式数(株) | 処分価額の総額 (百万円) | |
| 引き受ける者の募集を行った取得自己株式 | _ | _ | _ | _ | |
| 消却の処分を行った取得自己株式 | _ | _ | _ | — | |
| 合併、株式交換、会社分割に係る移転を行った 取得自己株式 | _ | _ | _ | _ | |
| その他 (ストック・オプションの権利行使による処 分) | 33, 800 | 31 | _ | _ | |
| 保有自己株式数 (注) 1 | 108, 248 | _ | 108, 248 | _ | |

(注) 1. 財務諸表及び連結財務諸表においては、信託口が所有する当社株式485,900株を自己株式として認識しており ます。これは、信託口への自己株式の処分について、会計処理上、当社と信託口が一体のものであると認識 し、信託口が所有する当社株式を自己株式として計上していることによるものであります。

2. 当期間における「その他」には、2019年6月1日から有価証券報告書提出日までのストック・オプションの権 利行使及び単元未満株式の買増しによる株式数は含めておりません。

3.当期間における「保有自己株式数」には、2019年6月1日から有価証券報告書提出日までのストック・オプションの権利行使並びに単元未満株式の買取り及び買増しによる株式数は含めておりません。

3 【配当政策】

当社は、会社法第459条第1項に基づき取締役会決議によって毎年3月31日、9月30日を基準日として剰余金の配 当ができる旨を定款に定めております。株主及び一般投資家保護の基本原則を十分認識し、経営基盤の確保と株主資 本利益率の向上を図りつつ、安定配当及び株主優待制度を継続するとともに、業績に応じた株主還元を積極的に行う ことを基本方針としております。

当社は、中間配当制度を導入しておりますが、期末の年1回の剰余金の配当を行うことを基本方針としておりま す。これらの剰余金の配当の決定機関は、取締役会であります。

当事業年度の配当につきましては、上記方針に基づき当期は1株当たり5円の配当を実施することを決定しました。この結果、当事業年度の配当性向は171.2%となりました。

内部留保金につきましては、今後の経営環境の変化に対応すべく、経営体質の強化を図るための諸施策等に有効投 資してまいりたいと考えております。

| 決議年月日 | 配当金の総額 (百万円) | 1株当たり配当額 (円) | | |
|----------------------|-----------------|-----------------|--|--|
| 2019年5月27日 取締役会決議 | 246 | 5 | | |

なお、当事業年度に係る剰余金の配当は以下のとおりであります。

4【コーポレート・ガバナンスの状況等】

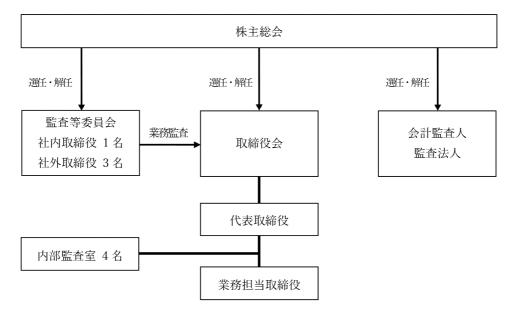
- (1) 【コーポレート・ガバナンスの概要】
- ①コーポレート・ガバナンスに関する基本的な考え方

当社は、近年企業におけるコーポレート・ガバナンスに対する社会的重要性が増すなか、高効率の経営を可能に するマネジメント体制とそれを支えるシステム構築を推進することにより、株主をはじめとする利害関係者に対し てより公正で透明性の高い経営を遂行することを経営上の最重要課題のひとつと位置づけております。

- ② 企業統治の体制の概要及び当該体制を採用する理由
 - イ.企業統治の体制の概要

当社の取締役会は、代表取締役 小澤俊治が議長を務めております。その他メンバーは取締役 野尻公平、取締 役 瀬尾秀和、取締役 大場良二、取締役 宇田猛、社外取締役 徳江義典、社外取締役 才門麻子、社外取締役 友 野宏章の取締役8名(うち社外取締役3名)で構成されており、会社の意思決定機関として取締役会を原則とし て毎月一回以上開催し、経営上重要な意思決定は当該取締役会においてなされます。

当社は監査等委員会設置会社制度を採用しております。取締役 宇田猛、社外取締役 徳江義典、社外取締役 才門麻子、社外取締役 友野宏章の取締役4名(うち社外取締役3名)で構成されており、監査等委員会が業務 執行取締役の職務執行を監視しており、日常業務においても本社各部署及び店舗等において随時監査を遂行して おります。



ロ. 当該体制を採用する理由

当社は監査等委員会を設置しております。外部からのチェック機能の強化という観点から、監査等委員である 取締役4名のうち3名の社外取締役を選任し、経営監視機能の充実を図っております。3名の取締役は取締役会 において、経営管理及び外食企業のあり方の観点から、取締役会の意思決定の妥当性・適正性を確保するための 助言・提言を行うこととしております。また、3名の取締役から監査等委員会において、当社の経営上有用な指 摘、意見、その他必要な助言をいただき、経営の透明性と適正性を確保してまいります。なお、社外取締役3名 のうち2名は、独立役員として届出書を提出しております。

上記の監査制度を十分に機能させるため、営業のみならず管理部門の責任者より現状報告の体制を敷いており ます。

ハ. その他の企業統治に関する事項

取締役の職務の執行が法令及び定款に適合することを確保するための体制その他会社の業務の適正を確保する ための体制についての決定内容の概要は以下のとおりであります。

- 1) 取締役の職務の執行が法令及び定款に適合することを確保するための体制
- イ. 役職員の職務の執行が法令及び定款に適合し、かつ社会的責任を果たすため、コンプライアンス・ポリシーを 定め、それを全役職員に周知徹底させる。
- ロ.総務担当役員を委員長としたコンプライアンス委員会を設置し、当社のコンプライアンスに関する事項について定期的な検証及び対策を検討するとともに、適時代表取締役及び監査等委員会に報告する。
- ハ.法令・定款違反等を未然に防止する体制として内部通報制度を導入する。

- 2) 取締役の職務の執行に係る情報の保存及び管理に関する体制
- イ. 職務の執行に係る文書その他の情報を、文書管理規程及び個人情報規程の定めるところに従い適切に作成、保 存又は廃棄し、かつ管理の運用を実施し、必要に応じて運用状況の検証及び規程の見直しを行う。
- ロ. 取締役及び監査等委員は、これらの文書を閲覧することができる。
- ハ. 取締役は、当社の重要な情報の適時開示その他の開示を所管する部署及び管理する部署を設置し、開示すべき 情報を迅速かつ網羅的に収集した上で、法令に従い適切に開示する。
- 3) 損失の危険の管理に関する規程その他の体制
 - イ. 代表取締役社長の直轄する部署として、内部監査室を設置し定期的に業務監査項目及び実施方法を検討し、監 査実施項目に漏れがないか否かを確認し、監査方法の改定を行う。
 - 内部監査室の監査により法令・定款違反その他の事由に基づき危険のある業務執行行為が発見された場合の通報体制として、発見された危険の内容及びそれが及ぼす損失の程度等について、直ちにリスクマネジメント委員会及び担当部署に通報される体制を構築する。
 - ハ. 内部監査室の情報収集を容易とするために、内部監査室の存在意義を使用人に周知徹底し、損失の危険を発見 した場合には、直ちに内部監査室に報告するよう指導する。
 - 二. 代表取締役を委員長としたリスクマネジメント委員会を設置し、各部署から業務に係るリスク状況について定期的に報告を受け、適宜検討及び対応を図る。
 - ホ.リスクマネジメント委員会は、危機管理規程の整備、運用状況の確認等を行う。
 - へ. 取締役会は、毎年、業務執行に関するリスクを特定し、見直すとともに、リスク管理体制についても見直しを 行う。
- 4) 取締役の職務の執行が効率的に行われることを確保するための体制
 - イ.別途定める社内規程に基づく責任と権限及び意思決定ルールにより、執行役員制度を導入し、取締役の職務の 執行が効率的に行われる体制をとるため、意思決定プロセスの簡素化等により意思決定の迅速化を図るととも に、重要な事項については経営会議を設置して、合議制により慎重な意思決定を行う。
 - ロ. 中期経営計画を定め、会社として達成すべき目標を明確化するとともに、取締役は年度予算及び中期計画を策定し、毎月それに基づく進捗状況を取締役会において報告する。
- 5) 使用人の職務の執行が法令及び定款に適合することを確保するための体制 使用人に法令・定款の遵守を徹底するためコンプライアンス委員会を設置するとともに、使用人が法令・定款 等に違反する行為を発見した場合の報告体制として、公益通報規程に基づく内部通報制度を構築する。
- 6) 当社及び子会社から成る企業集団における業務の適正を確保するための体制
- イ.当社は、「取締役の職務の執行が法令及び定款に適合することを確保するための体制」、「取締役の職務の執行に係る情報の保存及び管理に関する体制」、「損失の危険の管理に関する規程その他の体制」、「取締役の 職務の執行が効率的に行われることを確保するための体制」、「使用人の職務の執行が法令及び定款に適合す ることを確保するための体制」について、グループとして管理体制を構築、整備し、運用する。
- ロ.当社及び子会社の業務の適正については、関係会社管理規程により管理する。本規程は、(a)事業に関する
 承認、(b)事業に関する報告の提出、(c)経営上における連絡の保持について管理している。
- ハ.当社の内部監査室は、子会社等に損失の危険が発生し、これを把握した場合には、直ちに発見された損失の危険の内容、発生する損失の程度及び当社に対する影響等について当社の取締役会及び担当部署に報告される体制を構築する。
- ニ.当社の内部監査室は、子会社等との間における不適切な取引又は会計処理を防止するため、子会社等の内部監 査室又はこれに相当する部署と十分な情報交換を行う。
- 7) 監査等委員会がその職務を補助すべき使用人を置くことを求めた場合における当該使用人に関する事項 監査等委員会がその職務を補助すべき使用人を置くことを求めた場合、取締役会決議により補助使用人を置く ことができる。補助使用人の員数や求められる資質について、監査等委員会と協議し、適任と認められる人員 を配置する。
- 8) 監査等委員会の職務を補助すべき使用人の取締役からの独立性に関する事項 監査等委員会の職務を補助すべき使用人の人事(採用、異動、昇格、降格、報酬、懲罰等)については、監査 等委員会の同意を必要とし、使用人のスタッフの面接及び業績評価は監査等委員会が行う。

- 9) 監査等委員会の補助使用人に対する指示の実効性の確保に関する事項
- イ.補助使用人は、監査等委員から指示された職務に関して、監査等委員以外の指示命令は受けないものとする。
- ロ. 補助使用人は、監査等委員に同行して、取締役会その他の重要会議に出席する機会を確保する。
- ハ.補助使用人は、監査等委員に同行して、代表取締役社長や会計監査人と定期的に意見交換をする場に参加す る。
- 10) 当社の取締役及び使用人並びに子会社の取締役及び使用人が監査等委員会に報告するための体制その他の監査 等委員会への報告に関する体制
 - イ.当社及び子会社の取締役及び使用人は、監査等委員会の定める監査等委員会監査基準に従い各監査等委員の要 請に応じて必要な報告をすることとする。
 - ロ. 前項の報告事項として、主なものは次のとおりとする。
 - ・当社の内部統制システム構築に係る部門の活動状況
 - ・当社の子会社及び関連会社の監査役及び内部監査部門の活動状況
 - ・当社の重要な会計方針、会計基準及びその変更
 - ・業績及び業績見込の発表内容、重要開示書類の内容
 - ・内部通報制度の運用及び通報の内容
- 11) 監査等委員会に報告をした者が当該報告をしたことを理由として不利な扱いを受けないことを確保するための 体制
 - 監査等委員会報告規程において、監査等委員会へ報告した者に対して、当該報告をしたことを理由として、当 社からいかなる不利益な取扱いも受けないことを明記する。
 - ロ.当社の公益通報取扱規程において、従業員が、監査等委員会への報告又は内部通報窓口への通報により、人事 評価において不利益な取扱いを受けることがなく、また懲戒その他の不利益処分の対象となることがない旨を 定める。
- 12) 監査費用の前払い又は償還の手続きその他の監査費用等の処理に係る方針に関する事項 監査等委員の職務の執行について合理的に生ずる費用の前払い又は償還、その他当該職務の執行について生ず る費用又は債務を、監査等委員の請求に基づき速やかに支払う。
- 13) その他監査等委員会の監査が実効的に行われることを確保するための体制
 - イ. 役職員の監査等委員会監査に対する理解を深め、監査等委員会監査の環境を整備するよう努める。
 - ロ.代表取締役との定期的な意見交換を開催し、また内部監査部門との連携を図り、適切な意思疎通及び効果的な 監査業務の遂行を図る。
- 14) 反社会的勢力排除に向けた基本的な考え方及びその整備状況 暴力団等の反社会的勢力及びこれらと関係のある個人・団体に対して、一切の交流・取引を行わないこと、要 求を断固拒否することを方針とし、警察等の外部機関や関連団体・関連企業と協力して、情報を収集し反社会 的勢力の排除のため社内体制の整備を推進する。
- 責任限定契約の内容の概要

なお、当社と会計監査人有限責任 あずさ監査法人は、会社法第427条第1項の規定に基づき、同法第423条第1 項の損害賠償責任を限定する契約を締結しております。当該契約に基づく損害賠償責任の限度額は5,000万円以上 であらかじめ定めた金額と法令の定める最低責任限度額とのいずれか高い金額とする。

当社と各社外取締役は、会社法第427条第1項の規定に基づき、同法第423条第1項の損害賠償責任を限定する契約を締結しております。当該契約に基づく損害賠償責任の限度額は、法令が規定する額とする。

③ 取締役の定数

当社の取締役は(監査等委員である取締役を除く)10名以内、監査等委員である取締役は5名以内とする旨定款 に定めております。

④ 取締役の選任の決議要件

当社は、取締役の選任決議は、議決権を行使することができる株主の議決権の3分の1以上を有する株主が出席 し、その議決権の過半数をもって行う旨を定款に定めております。これは、株主総会における取締役の選任決議の 定足数を緩和することにより、株主総会の円滑な運営を行うことを目的とするものであります。

- ⑤ 株主総会決議事項を取締役会で決議できるとした事項
 - イ.自己株式の取得

当社は、会社法第165条第2項の規定により取締役会の決議によって、同条第1項に定める市場取引等により自 己の株式を取得することができる旨を定款で定めております。これは、経営環境の変化に対応した機動的な資本 政策の実施を可能とすることを目的とするものであります。

口. 中間配当金

当社は、取締役会の決議によって、毎年9月30日の最終の株主名簿に記載又は記録された株主又は登録株式質 権者に対し、会社法第454条第5項に定める剰余金の配当をすることができる旨を定款で定めております。これ は、株主への機動的な利益還元の実施を可能とすることを目的とするものであります。

ハ. 剰余金の配当等の決定機関

当社は、剰余金の配当等会社法第459条第1項各号に定める事項について、法令に別段の定めがある場合を除 き、株主総会の決議によらず取締役会の決議により定める旨定款に定めております。これは、剰余金の配当等を 取締役会の権限とすることにより、株主への機動的な利益還元を行うことを目的とするものであります。

⑥ 株主総会の特別決議要件

当社は、会社法第309条第2項に定めによる決議は、議決権を行使することができる株主の議決権の3分の1 以上を有する株主が出席し、その議決権の3分の2以上をもって行う旨を定款で定めています。これは、株主総 会における特別決議の定足数を緩和し、株主総会の円滑な運営を行うことを目的とするものであります。

(2) 【役員の状況】

① 役員一覧

男性7名 女性1名 (役員のうち女性の比率12.5%)

| 役職名 | 氏名 | 生年月日 | | 略歴 | 任期 | 所有株式数 |
|---------------|-------|-------------|------------------------|--------------------------------|------------|-------|
| | | | 1993年4月 | 株式会社コロワイド入社 | | |
| | | | 2004年11月 | アムゼ株式会社(現株式会社アト | | |
| | | | | ム)代表取締役 | | |
| | | | 2008年5月 | 株式会社ジクト(現株式会社アト | 1年 | |
| 代表取締役社長 | 小澤 俊治 | 1969年2月1日 | 2000年2月 | ム)代表取締役 | (注)2 | 一株 |
| | | | 2009年3月 2011年4月 | 株式会社アトム代表取締役副社長 同社代表取締役社長 | | |
| | | | 2011年4月 2018年6月 | 同社11、表取締役社安 | | |
| | | | 2018年6月 2018年6月 | 当社代表取締役社長(現任) | | |
| | | | 1993年3月 | 株式会社コロワイド入社 | | |
| | | | 1993年 5 月 1997年 6 月 | 株式云社コロジィト八社 | | |
| | | | | | | |
| 雨兹尔 | 照日 八寸 | | 2001年8月 | 同社常務取締役 | 1年 | -114 |
| 取締役 | 野尻 公平 | 1962年4月4日生 | 2002年1月 2009年9月 | 同社専務取締役 | (注)2 | 一株 |
| | | | | 同社代表取締役専務 | | |
| | | | 2012年4月 | 同社代表取締役社長(現任) | | |
| | | | 2019年6月 | 当社取締役(現任) | | |
| | 瀨尾 秀和 | 1957年1月13日生 | 1974年4月 | 株式会社富士銀行(現㈱みずほ銀 | | |
| | | | 2006年9月 | 行) 入行 みずほコーポレートアドバイザリ | | |
| | | | 2000 0)1 | 一株式会社代表取締役社長 | 1年 (注)2 | |
| 取締役 | | | 2013年11月 | 株式会社コロワイド常勤社外監査 | | -株 |
| | | | | 役 | | |
| | | | 2015年6月 | 同社社外取締役(監査等委員) | | |
| | | | 2016年6月 | 同社取締役(現任) | | |
| | | | 2019年6月 | 当社取締役(現任) | | |
| | | | 1999年3月 | 株式会社レックス・ホールディン | | |
| | | | | グス(現株式会社レインズインタ | | |
| | | | 2004年4月 | ーナショナル)入社 | | |
| | | | 2004年4月 2009年9月 | 同社情報システム部部長 同社ファシリティマネジメント部 | | |
| | | | 2005-071 | 部長兼務 | | |
| | | | 2013年1月 | 株式会社レインズインターナショ | | |
| T (+) | | | | ナル総務IT総括部部長 | 1年 | |
| 取締役 | 大場良二 | 1975年4月14日生 | 2014年8月 | 同社事業支援本部本部長 | (注)2 | 一株 |
| | | | 2015年4月 | 同社取締役 | | |
| | | | 2016年4月 | 同社常務取締役(現任) | | |
| | | | 2016年12月 | 株式会社フレッシュネス取締役 (現在) | | |
| | | | 2019年4月 | (現任) 株式会社コロワイド 執行役員(現 | | |
| | | | 2015年4月 | 株式云社コロワイト 教行役員(現 任) | | |
| | | | 2019年6月 | 当社取締役(現任) | | |

| 役職名 | 氏名 | 生年月日 | | 略歴 | 任期 | 所有株式数 |
|------------------------------------|-------|-----------------|-----------|--|------------|---------|
| | | | 1984年4月 | 株式会社日伸食品入社(現当社) | | |
| | | | 1995年7月 | 当社東日本事業部部長 | | |
| | | | 2005年3月 | 当社総務部部長 | | |
| TE 47 41. | | | 2005年8月 | 当社取締役 | | |
| 取締役 (監査等 | 宇田 猛 | 1961年3月31日生 | 2008年6月 | 当社物流部部長 | 2年 | 4 400#5 |
| (監査寺 委員) | 十口 洫 | 1901年3月31日生 | 2011年2月 | 当社法務部部長 | (注)3 | 4,400株 |
| 女員) | | | 2012年11月 | 当社総務部部長 | | |
| | | | 2015年6月 | 当社常勤監查役 | | |
| | | | 2018年6月 | 当社取締役(監査等委員)(現 | | |
| | | | | 任) | | |
| | | | 1981年4月 | 東京地方検察庁検事 | | |
| | | | 1982年4月 | 札幌地方検察庁検事 | | |
| | | | 1985年4月 | 東京地方検察庁検事 | | |
| 雨效机 | | | 1986年4月 | 東京地方検察庁特捜部財政経済係 | 0.#: | |
| 取締役 (監査等 | 徳江 義典 | 1955年9月6日生 | 1988年8月 | 法務省刑事局刑事課 局付検事 | 2年 (注) | 一株 |
| 委員) | | 13034 3 7 0 1 1 | 1990年12月 | 横浜地方検察庁川崎支部 | 1、3 | PR |
| | | | 1992年 5 月 | 横浜弁護士会 弁護士登録(現任) | | |
| | | | 2015年6月 | 当社社外取締役 | | |
| | | | 2018年6月 | 当社社外取締役(監査等委員) (現任) | | |
| | | | 1984年4月 | 株式会社髙島屋入社 | | |
| | | | 1993年6月 | 同社法人外商事業本部営業企画部 課長 | | |
| | | | 1995年5月 | 日本コカ・コーラ株式会社リテー ルマーケティング本部次長 | | |
| | | | 1997年6月 | スターバックスコーヒージャパン 株式会社店舗運営部部長 | | |
| | | | 2001年12月 | BPジャパン株式会社シニアM& | | |
| | | | 2003年1月 | Aプロジェクトマネージャー アメリカン・エキスプレスインタ | | |
| | | | 2000-175 | ーナショナル・インク日本支社副 | | |
| 取締役 | | | | 社長 | 2年 | |
| (監査等委員) | 才門 麻子 | 1960年6月22日生 | 2008年2月 | 株式会社テイクアンドギヴ・ニー ズ取締役営業本部長 | (注) 1、3 | 一株 |
| | | | 2010年8月 | 株式会社ユー・エス・ジェイオペ | | |
| | | | 2012年12月 | レーション本部フードサービス部 部長 株式会社クラッセ・ドゥ・クラッ セ代表取締役(現任) | | |
| | | | 2015年6月 | 株式会社アトム社外取締役 | | |
| | | | 2015年6月 | 当社社外取締役 | | |
| | | | 2016年6月 | 株式会社アトム社外取締役(監査 等委員)(現任) | | |
| | | | 2018年6月 | 当社社外取締役(監査等委員) (現任) | | |

| 役職名 | 氏名 | 生年月日 | 略歴 | | | 所有株式数 |
|---------------------------------------|-------|-------------|-----------|-----------------|-----|--------|
| | | | 1981年4月 | アサヒビール株式会社入社 | | |
| | | | 1996年 9 月 | 同社千葉支店業務部部長 | | |
| | | | 2006年9月 | 同社市場開発本部法人営業部部長 | | |
| | | | 2008年9月 | 同社お客様生活文化研究所所長 | | |
| 取締役 | | | 2010年9月 | 同社社会環境部部長 | 2年 | |
| (監査等 | 友野 宏章 | 1957年6月25日生 | 2012年8月 | ビール酒造組合出向専務理事 | (注) | 一株 |
| 委員) | | | 2015年9月 | アサヒビール株式会社監査役(現 | 1、3 | |
| | | | | 任) | | |
| | | | 2016年6月 | 当社社外監查役就任 | | |
| | | | 2018年6月 | 当社社外取締役(監査等委員) | | |
| | | | | (現任) | | |
| ····································· | | | | | | 4,400株 |

(注) 1. 取締役徳江義典氏、才門麻子氏及び友野宏章氏は社外取締役であります。

2.2019年6月19日開催の定時株主総会の終結の時からの任期であります。

3. 監査等委員である取締役の任期は、選任後2年以内に終了する事業年度のうち最終のものに関する定時株主 総会終結の時までとする。

② 社外役員の状況

当社の社外取締役は3名であります。

社外取締役の、徳江義典氏及び才門麻子氏を東京証券取引所の定めに基づく独立役員として指定しておりま す。

社外取締役徳江義典氏は、当社との間に人的関係、資本的関係又は取引関係その他の利害関係はありません。 同氏は長年にわたり法的関係機関及び弁護士を歴任され法務経験が豊富であります。なお、同氏は過去に会社経 営に関与された経験はありませんが、上記の理由により社外取締役として、その経験を当社経営全般に活かして いただけると判断しております。

社外取締役才門麻子氏は、株式会社クラッセ・ドゥ・クラッセの代表取締役ですが、同社と当社の間に人的関係、資本的関係または取引関係その他の利害関係はありません。同氏は多種業界におきまして会社経営者としての豊富な経験と知見を有しており、その経験を当社の経営全般に活かしていただけると判断しております。

社外取締役友野宏章氏は、アサヒビール株式会社の監査役であり、同社が製造するアルコール飲料の継続的な 仕入取引があります。同氏はアサヒビール株式会社において長年業務に携わり食品や飲食事業に関する知識や知 見も豊富で、同社における監査役としての経験もあるため社外監査役として、その職務を適切に遂行できるもの と判断しております。

なお、当社は社外取締役の独立性に関する基準を定めておりませんが、現社外取締役は当社と特別な利害関係 はなく、独立した立場から会社の業務執行を監督することが可能であると考えております。

③ 社外取締役又は社外監査役による監査又は監査と内部監査、監査役監査及び会計監査との相互連携並びに内部 統制部門との関係

監査等委員会は会計監査人より監査方針、監査計画及び監査結果の説明報告を受けると共に、適時に必要な情報交換、意見交換を行い、連携を保っております。また、内部監査室と監査等委員会は会計監査人の監査に適時 立会い、さらに監査経過と結果を把握するため、四半期毎の監査終了時に、会計処理上の問題点と改善点の説 明、今後の会計基準の変更等の留意点について、報告を受け連携を図っております。

- (3) 【監査の状況】
- 監査等委員会監査の状況

会計監査人と監査等委員会及び内部監査室においても、会社法及び金融商品取引法に基づく法定監査の結果報告に加え、必要の都度相互の情報交換、意見交換を行うなどの連携を通じて監査の実効性と効率性を確保するよう努めております。

監査等委員会は監査役4名で構成され、うち社外監査役は3名であります。

② 内部監査の状況

内部監査室4名が内部監査計画に基づき、各部署の業務執行状況について適法性・妥当性・効率性等の観点から、内部統制にかかる監査を実施しております。

これらの内部監査の結果は、取締役会、代表取締役社長に報告するとともに、監査等委員会にも報告され、監査等委員会監査との連携も図っております。

なお、監査等委員会及び内部監査室は、内部統制の有効性を高めるために随時、情報交換を行うなど緊密な連携を保っております。

会計監査人と監査等委員会及び内部監査室においても、会社法及び金融商品取引法に基づく法定監査の結果報告に加え、必要の都度相互の情報交換、意見交換を行うなどの連携を通じて監査の実効性と効率性を確保するよう努めております。

監査等委員会は監査役4名で構成され、うち社外監査役は3名であります。

③ 会計監査の状況

当社は「会社法」及び「金融商品取引法」に基づく会計監査について、有限責任 あずさ監査法人と監査契約 を締結し、会計監査を受けております。当社の会計監査業務を執行した公認会計士は以下のとおりであります。

イ.業務を執行した公認会計士の氏名等

| 指定有限責任社員 | 業務執行社員…根本 | 剛光 |
|----------|------------|------|
| 指定有限責任社員 | 業務執行社員…間宮 | 光健 |
| 指定有限責任社員 | 業務執行社員…新名名 | ♪ 寛昌 |

- ロ. 監査業務に係る補助者の構成
 公認会計士:6名
 その他:8名
- ハ. 監査法人の選定方針と理由

当社は、会計監査人の選定及び評価に際しては、当社の業務内容に対応して効率的な監査業務を実施する ことができる一定の規模を持つこと、審査体制が整備されていること、監査日数、監査期間及び具体的な監 査実施要領並びに監査費用が合理的かつ妥当であること、さらに監査実績などにより総合的に判断いたしま す。また、日本公認会計士協会の定める「独立性に関する指針」に基づき独立性を有することを確認すると ともに、必要な専門性を有することについて検証し、確認いたします。

二. 監査等委員会による監査法人の評価

当社の監査等委員会は、監査法人に対して評価を行っており、同法人による会計監査は、従前から適正に 行われていることを確認しております。

また、監査等委員会は会計監査人の再任に関する確認決議をしており、その際には日本監査役協会が公表 する「会計監査人の評価及び選定基準策定に関する監査役等の実務指針」に基づき、総合的に評価しており ます。

④ 監査公認会計士等に対する報酬の内容

| | 前連結為 | 会計年度 | 当連結会計年度 | | |
|-------|-----------------------|----------------------|-----------------------|----------------------|--|
| 区分 | 監査証明業務に基づく 報酬(百万円) | 非監査業務に基づく報 酬(百万円) | 監査証明業務に基づく 報酬(百万円) | 非監査業務に基づく報 酬(百万円) | |
| 提出会社 | 49 | 12 | 49 | _ | |
| 連結子会社 | _ | _ | _ | _ | |
| 青十 | 49 | 12 | 49 | _ | |

(注) 1. 前連結会計年度は、上記以外に前々連結会計年度の監査に係る追加報酬3百万円を会計監査人である有 限責任あずさ監査法人に支払っております。また、監査公認会計士等に対して、公認会計士法第2条第 1項の業務以外の業務(非監査業務)として、親会社の国際会計基準の適用に係る当社に対する支援・ 助言業務を委託しております。

- 2. 当連結会計年度は、上記以外に前連結会計年度の監査に係る追加報酬5百万円を会計監査人である有限 責任あずさ監査法人に支払っております。
- ⑤ 監査公認会計士等と同一のネットワークに属する組織に対する報酬(監査公認会計士等に対する報酬除く) 該当事項はありません。
- ⑥その他重要な報酬の内容

(前連結会計年度) 該当事項はありません。

(当連結会計年度) 該当事項はありません。

⑦ 監査報酬の決定方針

当社の監査公認会計士等に対する監査報酬の決定方針は、両者で協議の上、報酬金額を決定しております。なお、本決定においては、監査等委員会の同意を得ております。

⑧ 監査等委員会が会計監査人の報酬等に同意した理由

当社の監査等委員会は、会計監査人である有限責任 あずさ監査法人が策定した監査計画の内容、会計監査の 職務遂行状況及び報酬見積りの算出根拠等が適切であるかどうかについて必要な検証を行ったうえで、会計監 査人の報酬等の額について会社法第399条第1項及び第3項の同意の判断を行っています。

- (4) 【役員の報酬等】
- イ.役員の報酬等の額又はその算定方法の決定に関する方針の内容及び決定方法

取締役の報酬限度額は、2018年6月18日開催の第40期定時株主総会において、取締役(監査等委員を除く)に ついて年額300百万円以内(ただし、使用人分給与は含まない)、取締役(監査等委員)について年額50百万円 以内と決議しております。

また、監査役の報酬限度額は、2008年5月28日開催の第30期定時株主総会において、年額30百万円以内と決議 しております。

業務執行取締役の基本報酬は、世間水準や事業の状況等を勘案し、株主総会において承認された報酬限度額の 範囲内で取締役会が代表取締役に一任し決定いたします。また、業務執行取締役の賞与に関しては、会社の事業 成果等を反映し支給される場合があり、その金額は、株主総会において承認された報酬限度額の範囲内で取締役 会の決議により支給総額を決定し、代表取締役に一任し配分額を決定いたします。

なお、現在、株式による業績連動報酬のスキームを検討中であり、次回株主総会に議案提示をする予定であり ます。

ロ. 役員区分ごとの報酬等の総額、報酬等の種類別の総額及び対象となる役員の員数

| | | 報酬等の | 対象となる役員 | | |
|-----------|-----------------|------|---------|-------|--------|
| 役員区分 | 報酬等の総額 (百万円) | 固定報酬 | 業績連動報酬 | 退職慰労金 | の員数(人) |
| 取締役(監査等委員 | | | | | |
| 及び社外取締役を除 | 41 | 41 | — | — | 5 |
| <) | | | | | |
| 監査等委員(社外取 | 7 | 7 | | | 1 |
| 締役を除く) | | • | | | 1 |
| 監査役(社外監査役 | 2 | 2 | | | 1 |
| を除く) | 2 | 2 | | | 1 |
| 社外役員 | 7 | 7 | _ | _ | 4 |

(注) 当社は、2019年6月18日付で監査役会設置会社から監査等委員会設置会社に移行しております。また、取締役 には、2018年6月18日開催の第40期定時株主総会の終結をもって退任した取締役(監査等委員及び社外取締役を 除く)1名を含んでおります。

- ハ.役員ごとの連結報酬等の総額等 連結報酬等の総額が1億円以上である者が存在しないため、記載しておりません。
- 二. 使用人兼務役員の使用人給与のうち重要なもの 該当事項はありません。

(5) 【株式の保有状況】

① 投資株式の区分の基準及び考え方

当社は、保有目的が純投資目的である投資株式と純投資目的以外の目的である投資株式の区分について、純投資目 的である投資株式は、株式の価値の変動又は株式に係る配当によって利益を受けとることを目的としている投資株式 であり、純投資目的以外の目的である投資株式は、取引先とのビジネスにおける関係強化を保有目的としている投資 株式であると考えております。

② 保有目的が純投資目的以外の目的である投資株式

イ.保有方針及び保有の合理性を検証する方法並びに個別銘柄の保有の適否に関する取締役会等における検証内容 当社は、保有目的が純投資以外の目的である投資株式について、当該株式が、取引先とのビジネスにおける関係強 化を目的として、企業価値向上に資することを条件に保有しております。個別の政策保有株式については、毎年、取 締役会で保有目的が適切か、保有に伴う便益やリスクが資本コストに見合っているか等を検証し、保有の適否を判断 することとしております。

当事業年度の検証の結果、継続して保有することとした銘柄は、投資先との取引関係の維持・強化などを保有目的としています。

ロ. 投資株式のうち保有目的が純投資目的以外の目的であるものの銘柄数及び貸借対照表計上額の合計額

| | 銘柄数 (銘柄) | 貸借対照表計上額の 合計額(百万円) | |
|------------|-------------|-----------------------|--|
| 非上場株式 | — | _ | |
| 非上場株式以外の株式 | 1 | 2 | |

(当事業年度において株式数が増加した銘柄)

| | 銘柄数 (銘柄) | 株式数の増加に係る取得 価額の合計額(百万円) | 株式数の増加の理由 |
|------------|-------------|----------------------------|-----------|
| 非上場株式 | _ | _ | _ |
| 非上場株式以外の株式 | _ | _ | - |

(当事業年度において株式数が減少した銘柄)

| | 銘柄数 (銘柄) | 株式数の減少に係る売却 価額の合計額(百万円) |
|------------|-------------|----------------------------|
| 非上場株式 | _ | _ |
| 非上場株式以外の株式 | _ | _ |

ハ.保有目的が純投資目的以外の目的である投資株式の銘柄、株式数、貸借対照表計上額及び保有目的等

| 銘柄 | 当事業年度 | 前事業年度 | 保有目的、定量的な保有効果 及び株式数が増加した理由 | 当社の株式の 保有の有無 |
|---------------------|-------------------|-------------------|-------------------------------|-----------------|
| | 株式数 (株) | 株式数 (株) | | |
| | 貸借対照表計上額 (百万円) | 貸借対照表計上額 (百万円) | | |
| ㈱みずほフィナンシ ャルグループ | 15,000 | 15, 000 | 金融機関との安定的な取引維持 | 無 |
| | 2 | 2 | | |

③ 保有目的が純投資目的である投資株式の前事業年度及び当事業年度における貸借対照表計上額の合計額並びに当事業 年度における受取配当金、売却損益及び評価損益の合計額

| 当事業年度 | | 前事業年度 | | |
|------------|-------------|-----------------------|-------------|-----------------------|
| 区分 | 銘柄数 (銘柄) | 貸借対照表計上額の 合計額(百万円) | 銘柄数 (銘柄) | 貸借対照表計上額の 合計額(百万円) |
| 非上場株式 | 1 | 836 | 1 | 836 |
| 非上場株式以外の株式 | _ | _ | - | _ |

| | 当事業年度 | | | | |
|------------|--------------------|-------------------|-------------------|--|--|
| 区分 | 受取配当金の 合計額(百万円) | 売却損益の 合計額(百万円) | 評価損益の 合計額(百万円) | | |
| 非上場株式 | 35 | _ | (注) | | |
| 非上場株式以外の株式 | _ | _ | _ | | |

⁽注)非上場株式については、市場価格がなく、時価を把握することが極めて困難と認められることから、「評価損益の合計額」は記載しておりません。

第5【経理の状況】

- 1. 連結財務諸表及び財務諸表の作成方法について
 - (1) 当社の連結財務諸表は、「連結財務諸表の用語、様式及び作成方法に関する規則」(昭和51年大蔵省令第28 号)に基づいて作成しております。
 - (2) 当社の財務諸表は、「財務諸表等の用語、様式及び作成方法に関する規則」(昭和38年大蔵省令第59号。以下「財務諸表等規則」という。)に基づいて作成しております。 また、当社は、特例財務諸表提出会社に該当し、財務諸表等規則第127条の規定により財務諸表を作成しております。

2. 監査証明について

当社は、金融商品取引法第193条の2第1項の規定に基づき、連結会計年度(2018年4月1日から2019年3月31 日)の連結財務諸表及び事業年度(2018年4月1日から2019年3月31日)の財務諸表について、有限責任 あずさ監 査法人により監査を受けております。

3. 連結財務諸表等の適正性を確保するための特段の取組みについて

当社は、連結財務諸表等の適正性を確保するための特段の取組みを行っております。具体的には、会計基準等の内 容を適切に把握し、また、会計基準等の変更等について的確に対応することができる体制を整備するため、公益財団 法人財務会計基準機構へ加入しております。

1【連結財務諸表等】

(1) 【連結財務諸表】

①【連結貸借対照表】

| | | (単位:百万円) |
|------------|-------------------------|-------------------------|
| | 前連結会計年度 (2018年3月31日) | 当連結会計年度 (2019年3月31日) |
| 資産の部 | | |
| 流動資産 | | |
| 現金及び預金 | 7,617 | 5, 083 |
| 売掛金 | 2,080 | 2, 357 |
| 商品及び製品 | 340 | 341 |
| 原材料及び貯蔵品 | 299 | 330 |
| その他 | 1,659 | 1,750 |
| 貸倒引当金 | riangle 0 | riangle 0 |
| 流動資産合計 | 11,996 | 9, 863 |
| 固定資産 | | |
| 有形固定資産 | | |
| 建物及び構築物 | 29, 259 | 27,615 |
| 機械装置及び運搬具 | 4, 229 | 4, 578 |
| 工具、器具及び備品 | 4,528 | 5,073 |
| 土地 | 2,986 | 2, 365 |
| リース資産 | 2,120 | 2, 129 |
| 建設仮勘定 | 58 | 6 |
| 減価償却累計額 | riangle 30,476 | riangle 29,812 |
| 有形固定資産合計 | 12,707 | 11, 957 |
| 無形固定資産 | 287 | 404 |
| 投資その他の資産 | | |
| 投資有価証券 | 852 | 851 |
| 敷金及び保証金 | 5,779 | 5, 177 |
| 繰延税金資産 | — | 486 |
| その他 | 324 | 330 |
| 貸倒引当金 | riangle 9 | riangle 9 |
| 投資その他の資産合計 | 6,946 | 6, 836 |
| 固定資産合計 | 19,942 | 19, 198 |
| 繰延資産 | | |
| 社債発行費 | 88 | 68 |
| 繰延資産合計 | 88 | 68 |
| 資産合計 | 32,027 | 29, 130 |

| | 前連結会計年度 (2018年3月31日) | 当連結会計年度 (2019年3月31日) |
|---------------|-------------------------|-------------------------|
| 負債の部 | | |
| 流動負債 | | |
| 買掛金 | 3,874 | 3, 499 |
| 短期借入金 | × 249 | × 99 |
| 1年内返済予定の長期借入金 | * 826 | * 800 |
| 1年内償還予定の社債 | 1,110 | 1,110 |
| 未払金 | 1, 573 | 1, 981 |
| 未払費用 | 1,764 | 1,653 |
| リース債務 | 393 | 278 |
| 未払法人税等 | 427 | 425 |
| 賞与引当金 | 159 | 149 |
| 株主優待引当金 | 102 | 114 |
| 店舗閉鎖損失引当金 | 155 | 17 |
| その他 | 672 | 786 |
| 流動負債合計 | 11, 310 | 10, 916 |
| 固定負債 | | |
| 社債 | 3, 795 | 2,685 |
| 長期借入金 | × 800 | - |
| 長期未払金 | 2,234 | 1,700 |
| リース債務 | 438 | 359 |
| 資産除去債務 | 1,388 | 1, 39' |
| 繰延税金負債 | 14 | - |
| その他 | 132 | 164 |
| 固定負債合計 | 8,802 | 6, 307 |
| 負債合計 | 20, 113 | 17, 224 |
| 純資産の部 | | |
| 株主資本 | | |
| 資本金 | 9,800 | 9,800 |
| 資本剰余金 | 2,263 | 2, 293 |
| 利益剰余金 | 445 | 343 |
| 自己株式 | riangle 624 | $\triangle 557$ |
| 株主資本合計 | 11,884 | 11,879 |
| その他の包括利益累計額 | | |
| その他有価証券評価差額金 | $\bigtriangleup 4$ | \bigtriangleup |
| その他の包括利益累計額合計 | ∆4 | \triangle |
| 新株予約権 | 34 | |
| 非支配株主持分 | — | 8 |
| 純資産合計 | 11,914 | 11,905 |
| 負債純資産合計 | 32,027 | 29, 130 |

②【連結損益計算書及び連結包括利益計算書】【連結損益計算書】

| | 前連結会計年度 (自 2017年4月1日 至 2018年3月31日) | 当連結会計年度 (自 2018年4月1日 至 2019年3月31日) |
|--------------|--|--|
| 売上高 | 78, 728 | 76, 158 |
| 売上原価 | 37,963 | 37, 388 |
| 売上総利益 | 40, 765 | 38, 769 |
| 販売費及び一般管理費 | | |
| 給料及び手当 | 19,471 | 18, 186 |
| 賞与引当金繰入額 | 135 | 149 |
| 退職給付費用 | 109 | 80 |
| 地代家賃 | 5, 713 | 5, 305 |
| 株主優待引当金繰入額 | 278 | 312 |
| その他 | 14,679 | 14, 108 |
| 販売費及び一般管理費合計 | 40, 387 | 38, 140 |
| 営業利益 | 378 | 629 |
| 営業外収益 | | |
| 受取利息 | 55 | 51 |
| 受取配当金 | 44 | 36 |
| 受取家賃 | 216 | 230 |
| 自動販売機収入 | 60 | 54 |
| 雑収入 | 79 | 82 |
| 営業外収益合計 | 456 | 454 |
| 営業外費用 | | |
| 支払利息 | 57 | 42 |
| 社債利息 | 29 | 35 |
| 賃貸収入原価 | 189 | 194 |
| 雑損失 | 41 | 52 |
| 営業外費用合計 | 317 | 323 |
| 経常利益 | 516 | 760 |

| | 前連結会計年度 (自 2017年4月1日 至 2018年3月31日) | 当連結会計年度 (自 2018年4月1日 至 2019年3月31日) |
|---------------------------------|--|--|
| 特別利益 | | |
| 固定資産売却益 | ×1 810 | ×1 65 |
| 関係会社株式売却益 | 653 | — |
| 受取和解金 | 36 | — |
| 店舗閉鎖損失引当金戻入額 | — | 71 |
| 特別利益合計 | 1,500 | 137 |
| 特別損失 | | |
| 固定資産除却損 | ×2 37 | × 2 97 |
| 減損損失 | жз 923 | жз 859 |
| 店舗閉鎖損失引当金繰入額 | 155 | 17 |
| その他 | 10 | 20 |
| 特別損失合計 | 1,127 | 993 |
| 税金等調整前当期純利益又は税金等調整前当期純損 失(△) | 889 | riangle 96 |
| 法人税、住民税及び事業税 | 245 | 253 |
| 法人税等調整額 | riangle 182 | riangle 501 |
| 法人税等合計 | 62 | $\triangle 247$ |
| 当期純利益 | 827 | 150 |
| 非支配株主に帰属する当期純利益 | 17 | 8 |
| | 810 | 142 |
| | | |

| | 前連結会計年度 (自 2017年4月1日 至 2018年3月31日) | 当連結会計年度 (自 2018年4月1日 至 2019年3月31日) |
|--------------|--|--|
| 当期純利益 | 827 | 150 |
| その他の包括利益 | | |
| その他有価証券評価差額金 | 0 | riangle 1 |
| 為替換算調整勘定 | 31 | - |
| その他の包括利益合計 | * 31 | $* \Delta 1$ |
| 包括利益 | 859 | 149 |
| (内訳) | | |
| 親会社株主に係る包括利益 | 835 | 140 |
| 非支配株主に係る包括利益 | 23 | 8 |

③【連結株主資本等変動計算書】

前連結会計年度(自 2017年4月1日 至 2018年3月31日)

| | 株主資本 | | | | |
|-------------------------|-------|----------------|--------|-----------------|---------|
| | 資本金 | 資本剰余金 | 利益剰余金 | 自己株式 | 株主資本合計 |
| 当期首残高 | 9,800 | 3, 664 | △1,783 | riangle 673 | 11,006 |
| 当期変動額 | | | | | |
| 欠損填補 | | riangle 1, 418 | 1, 418 | | - |
| 親会社株主に帰属する当 期純利益 | | | 810 | | 810 |
| 自己株式の処分 | | 18 | | 49 | 67 |
| 株主資本以外の項目の当 期変動額(純額) | | | | | |
| 当期変動額合計 | _ | riangle 1, 400 | 2, 228 | 49 | 877 |
| 当期末残高 | 9,800 | 2, 263 | 445 | $\triangle 624$ | 11, 884 |

| | Ă | その他の包括利益累計額 | Ą | | 純資産合計 |
|-------------------------|--------------------|----------------|-------------------|--------------------|---------|
| | その他有価証券評価 差額金 | 為替換算調整勘定 | その他の包括利益累 計額合計 | 新株予約権 | |
| 当期首残高 | $\bigtriangleup 4$ | $\triangle 31$ | riangle 35 | 37 | 11,008 |
| 当期変動額 | | | | | |
| 欠損填補 | | | | | _ |
| 親会社株主に帰属する当 期純利益 | | | | | 810 |
| 自己株式の処分 | | | | | 67 |
| 株主資本以外の項目の当 期変動額(純額) | 0 | 31 | 31 | riangle 3 | 28 |
| 当期変動額合計 | 0 | 31 | 31 | $\bigtriangleup 3$ | 906 |
| 当期末残高 | $\bigtriangleup 4$ | _ | riangle 4 | 34 | 11, 914 |

当連結会計年度(自 2018年4月1日 至 2019年3月31日)

| | 株主資本 | | | | |
|-------------------------|-------|--------|-------------|-------------|---------|
| | 資本金 | 資本剰余金 | 利益剰余金 | 自己株式 | 株主資本合計 |
| 当期首残高 | 9,800 | 2, 263 | 445 | △624 | 11, 884 |
| 当期変動額 | | | | | |
| 剰余金の配当 | | | riangle 243 | | imes243 |
| 親会社株主に帰属する当 期純利益 | | | 142 | | 142 |
| 自己株式の処分 | | 29 | | 66 | 96 |
| 株主資本以外の項目の当 期変動額(純額) | | | | | |
| 当期変動額合計 | - | 29 | △101 | 66 | △4 |
| 当期末残高 | 9,800 | 2, 293 | 343 | riangle 557 | 11,879 |

| | その他の包括 | 括利益累計額 | | | |
|-------------------------|--------------------|--------------------|------------|---------|--------------------|
| | その他有価証券評価 差額金 | その他の包括利益累 計額合計 | 新株予約権 | 非支配株主持分 | 純資産合計 |
| 当期首残高 | $\bigtriangleup 4$ | $\bigtriangleup 4$ | 34 | - | 11, 914 |
| 当期変動額 | | | | | |
| 剰余金の配当 | | | | | △243 |
| 親会社株主に帰属する当 期純利益 | | | | | 142 |
| 自己株式の処分 | | | | | 96 |
| 株主資本以外の項目の当 期変動額(純額) | △1 | △1 | △10 | 8 | $\bigtriangleup 3$ |
| 当期変動額合計 | △1 | Δ1 | riangle 10 | 8 | ∆8 |
| 当期末残高 | $\bigtriangleup 5$ | $\bigtriangleup 5$ | 23 | 8 | 11, 905 |

④【連結キャッシュ・フロー計算書】

| | 前連結会計年度 (自 2017年4月1日 至 2018年3月31日) | 当連結会計年度 (自 2018年4月1日 至 2019年3月31日) |
|---------------------------------|--|--|
| 営業活動によるキャッシュ・フロー | | |
| 税金等調整前当期純利益又は税金等調整前当期純 損失(△) | 889 | riangle 96 |
| 減価償却費 | 1,706 | 1,677 |
| 減損損失 | 923 | 859 |
| 賞与引当金の増減額(△は減少) | riangle 156 | riangle 9 |
| 店舗閉鎖損失引当金の増減額(△は減少) | 99 | riangle 138 |
| 受取利息及び受取配当金 | riangle 100 | $\triangle 87$ |
| 支払利息及び社債利息 | 86 | 77 |
| 固定資産除却損 | 37 | 97 |
| 固定資産売却損益(△は益) | △810 | $\triangle 65$ |
| 関係会社株式売却損益(△は益) | $\triangle 653$ | - |
| 売上債権の増減額(△は増加) | riangle 431 | riangle 277 |
| たな卸資産の増減額(△は増加) | riangle 47 | $\bigtriangleup 32$ |
| 仕入債務の増減額(△は減少) | 216 | riangle 375 |
| 未払金の増減額(△は減少) | 44 | 73 |
| 未払費用の増減額(△は減少) | $\triangle 84$ | riangle 110 |
| その他 | 958 | 455 |
| 小計 | 2,677 | 2,047 |
| 利息及び配当金の受取額 | 44 | 36 |
| 利息の支払額 | $\triangle 86$ | riangle 76 |
| 和解金の受取額 | 36 | — |
| 法人税等の支払額 | riangle 138 | riangle 226 |
| 営業活動によるキャッシュ・フロー | 2, 533 | 1,780 |

| | 前連結会計年度 (自 2017年4月1日 至 2018年3月31日) | 当連結会計年度 (自 2018年4月1日 至 2019年3月31日) |
|------------------------------|--|--|
| 投資活動によるキャッシュ・フロー | | |
| 有形固定資産の取得による支出 | ×2 △656 | ×2 △1,753 |
| 有形固定資産の売却による収入 | 285 | 797 |
| 無形固定資産の取得による支出 | riangle 137 | $\triangle 234$ |
| 無形固定資産の売却による収入 | 770 | — |
| 敷金及び保証金の差入による支出 | riangle 71 | riangle 10 |
| 敷金及び保証金の回収による収入 | 107 | 153 |
| 連結の範囲の変更を伴う子会社株式の売却による 収入 | 1, 111 | - |
| その他 | $\triangle 35$ | $\bigtriangleup 35$ |
| 投資活動によるキャッシュ・フロー | 1, 375 | △1,084 |
| 財務活動によるキャッシュ・フロー | | |
| 短期借入金の純増減額(△は減少) | imes149 | imes149 |
| 長期借入金の返済による支出 | riangle 1, 964 | $\triangle 826$ |
| 配当金の支払額 | riangle 1 | $\triangle 242$ |
| ファイナンス・リース債務の返済による支出 | riangle 474 | riangle 406 |
| 社債の発行による収入 | 2,941 | - |
| 社債の償還による支出 | $\triangle 825$ | riangle 1, 110 |
| 割賦債務の返済による支出 | riangle 397 | $\triangle 591$ |
| 自己株式の処分による収入 | 64 | 51 |
| ストックオプションの行使による収入 | | 44 |
| 財務活動によるキャッシュ・フロー | $\triangle 806$ | △3, 230 |
| 現金及び現金同等物に係る換算差額 | 20 | |
| 現金及び現金同等物の増減額(△は減少) | 3, 123 | riangle 2, 533 |
| 現金及び現金同等物の期首残高 | 4, 493 | 7,617 |
| 現金及び現金同等物の期末残高 | ×1 7,617 | ×1 5,083 |

【注記事項】

(連結財務諸表作成のための基本となる重要な事項)

- (1)連結の範囲に関する事項
 - ① 連結子会社の数
 - ② 連結子会社の名称 株式会社ジャパンフレッシュ

1社

- 非連結子会社
 非連結子会社はありません。
- (2)持分法の適用に関する事項
 - ① 持分法を適用した非連結子会社又は関連会社はありません。
 - ② 持分法を適用していない非連結子会社又は関連会社はありません。
- (3)連結の範囲又は持分法の適用の変更に関する事項 該当事項はありません。
- (4)連結子会社の事業年度等に関する事項 連結子会社の事業年度の末日は、連結決算日と一致しております。
- (5)会計方針に関する事項
 - ① 重要な資産の評価基準及び評価方法
 - イ. 有価証券

その他有価証券

時価のあるもの 決算日の市場価格等に基づく時価法(評価差額は全部純資産直入法により処理し、 売却原価は移動平均法により算定)

- 時価のないもの 移動平均法による原価法
- ロ. たな卸資産
 - 商品・原材料 主として月別総平均法による原価法(収益性の低下による簿価切下げの方法)
 - 製 品 月別総平均法による原価法(収益性の低下による簿価切下げの方法)
 - 貯蔵品 月別総平均法による原価法(収益性の低下による簿価切下げの方法)(ただし、店 舗用を除く一部貯蔵品は最終仕入原価法による原価法)

② 重要な減価償却資産の減価償却の方法

- イ. 有形固定資産(リース資産を除く)
 - 定額法を採用しております。

耐用年数及び残存価額については、主として法人税法に規定する方法と同一の方法によっております。 なお、事業用定期借地権が設定されている借地上の建物の資産については、契約期間を耐用年数としてお ります

ロ. 無形固定資産(リース資産を除く)

定額法

なお、ソフトウエア(自社利用)については、社内における見込利用可能期間(5年間)に基づく定額法 で償却しております。

ハ. リース資産

所有権移転外ファイナンス・リース取引に係るリース資産

リース期間を耐用年数とし、残存価額を0円とする定額法を採用しております。

- ③ 重要な引当金の計上基準
 - イ. 貸倒引当金

債権の貸倒れによる損失に備えるため、一般債権については貸倒実績率により、貸倒懸念債権等特定の債 権については個別に回収可能性を勘案し、回収不能見込額を計上しております。

口. 賞与引当金

従業員の賞与の支出に備えるため、賞与支給見込額のうち、当連結会計年度負担額を計上しております。 ハ.株主優待引当金

将来の株主優待ポイントの利用による費用の発生に備えるため、株主優待ポイントの利用実績率に基づい て、連結会計年度末日の翌日以降に発生すると見込まれる額を計上しております。

二. 店舗閉鎖損失引当金

当連結会計年度末における閉店見込店舗の閉店に伴い発生する損失に備えるため、合理的に見込まれる閉 店関連損失見込額を計上しております。

④ 連結キャッシュ・フロー計算書における資金の範囲

手許現金、随時引き出し可能な預金及び容易に換金可能であり、かつ、価値の変動について僅少なリスクしか 負わない取得日から3ヶ月以内に償還期限の到来する短期投資からなっております。

5 その他連結財務諸表の作成のための重要な事項

イ. 消費税等の会計処理

消費税及び地方消費税の会計処理は、税抜方式によっております。

ロ. 繰延資産の処理方法
 社債発行費は社債償還期間にわたり均等償却しております。

(会計方針の変更) 該当事項はありません。

(未適用の会計基準等)

1. 収益認識に関する会計基準等

「収益認識に関する会計基準」(企業会計基準第29号 平成30年3月30日 企業会計基準委員会)

「収益認識に関する会計基準の適用指針」(企業会計基準適用指針第30号 平成30年3月30日 企業会計基準委員会)

(1) 概要

国際会計基準審査会(IASB)及び米国財務会計基準審議会(FASB)は、共同して収益認識に関する包括的な会計基準の開発を行い、2014年5月に「顧客との契約から生じる収益」(IASBにいおいてはIFRS第15号、FASBにおいてはTopic606)を公表しており、IFRS第15号は2018年1月1日以降開始する事業年度から、Topic606は、2017年12月15日より後に開始する事業年度から適用される状況を踏まえ、企業会計基準委員会において、収益認識に関する包括的な会計基準が開発され、適用指針と合わせて公表されたものです。

企業会計基準委員会の収益認識に関する会計基準の開発にあたっての基本的な方針として、IFRS第15号と整合 性を図る便益の1つである財務諸表間の比較可能性の観点から、IFRS第15号の基本的な原則を取り入れることを 出発点とし、会計基準を定めることとされ、また、これまで我が国で行われてきた実務等に配慮するべき項目が ある場合には、比較可能性を損なわせない範囲で代替的な取扱いを追加することとされております。

(2) 適用予定日

適用時期については、現在検討中であります。

(3) 当該会計基準等の適用による影響

「収益認識に関する会計基準」等の適用による連結財務諸表に与える影響額については、現時点で評価中であ あります。

(表示方法の変更)

(「『税効果会計に係る会計基準』の一部改正」の適用に伴う変更)

「『税効果会計に係る会計基準』の一部改正」(企業会計基準第28号 平成30年2月16日。以下「税効果会計基準 一部改正」という。)を当連結会計年度の期首から適用し、繰延税金資産は投資その他の資産の区分に表示し、繰延 税金負債は固定負債の区分に表示する方法に変更するとともに、税効果会計関係注記を変更しております。この結 果、前連結会計年度の連結貸借対照表において、「流動負債」の「繰延税金負債」が13百万円減少し、「固定負債」 の「繰延税金負債」が13百万円増加しております。また、税効果会計関係注記において、税効果会計基準一部改正第 3項から第5項に定める「税効果会計に係る会計基準」 注解(注8)(評価性引当額の合計額を除く。)及び同注解 (注9)に記載された内容を追加しております。ただし、当該内容のうち前連結会計年度に係る内容については、税効 果会計基準一部改正第7項に定める経過的な取扱いに従って記載しておりません。 (追加情報)

(従業員等に信託を通じて自社の株式を交付する取引)

① 取引の概要

当社は、従業員の企業意思形成への参画意欲を高めることによるコーポレート・ガバナンスの充実及び強化、並びに、従業員に対する企業価値向上に向けたインセンティブの付与による勤労意欲の高揚を図ることを通じて、当社の企業価値の向上を目指すべく「従業員持株会連携型ESOP」を導入しております。

「従業員持株会連携型ESOP」は、従業員持株会が取得する予定数量に相当する当社株式を予め一括して当社より取得し、従業員持株会への売却を行うものであります。

② 信託を通じて自社の株式を交付する取引に関する会計処理

「従業員等に信託を通じて自社の株式を交付する取引に関する実務上の取扱い」(実務対応報告第30号 平成27 年3月26日)第20項を適用し、従来採用していた方法を継続しております。

③ 信託が保有する自社の株式に関する事項

信託が保有する当社株式の信託における帳簿価額は、前連結会計年度572百万円、当連結会計年度532百万円で、 株主資本において自己株式として計上しております。

また、当該株式の期末株式数は、前連結会計年度523千株、当連結会計年度485千株、期中平均株式数は、前連結 会計年度545千株、当連結会計年度505千株であり、1株当たり情報の算出上、控除する自己株式に含めておりま す。

(連結貸借対照表関係)

※ 財務制限条項

①シンジケートローン

シンジケートローン契約(前連結会計年度末残高1,600百万円、当連結会計年度末残高800百万円)には、下記の財務制限条項が付されており、これに抵触した場合、多数貸付人の請求に基づくエージェントの通知があれば、期限の利益を喪失し、直ちに借入金並びに利息及び清算金等を支払う義務を負っております。

- イ. 平成27年3月期決算以降、各年度の決算期の末日における連結の貸借対照表上の純資産の部の金額を100億円 以上に維持すること。
- ロ. 平成27年3月期決算以降の決算期を初回の決算期とする連続する2期について、各年度の決算期における連結の損益計算書に示される経常損益が2期連続して損失とならないようにすること。なお、本号の遵守に関する最初の判定は、平成28年3月決算期及びその直前の期の決算を対象として行われる。

なお、当連結会計年度末において当該財務制限条項に抵触しておりません。

②従業員持株会連携型ESOP

当社の従業員持株会連携型ESOP信託契約(前連結会計年度末残高249百万円、当連結会計年度末残高99百万円)においては、当社が信託の借入に対する保証人になっており、借入先との契約において下記の財務制限条項が付されており、これに抵触した場合、貸付人の請求に基づく通知があれば、期限の利益を喪失し、直ちに借入金並びに利息及び清算金等を支払う義務を負っております。

- イ. 各事業年度末日及びその前の事業年度末日に係る損益計算書又は連結損益計算書における経常損益金額が連続 して0円未満となること。
- ロ. 各事業年度末日に係る貸借対照表又は連結貸借対照表における純資産合計金額が0円未満となること。

なお、当連結会計年度末において当該財務制限条項に抵触しておりません。

(連結損益計算書関係)

※1. 固定資産売却益の内訳は次のとおりであります。

| | 当連結会計年度 (自 2018年4月1日 至 2019年3月31日) | |
|-----|--|------|
| 商標権 | 770百万円 | 一百万円 |
| その他 | 40 | 65 |
| 計 | 810 | 65 |

※2. 固定資産除却損の内訳は次のとおりであります。

| | 前連結会計年度 (自 2017年4月1日 至 2018年3月31日) | 当連結会計年度 (自 2018年4月1日 至 2019年3月31日) |
|---------|--|--|
| 建物及び構築物 | 30百万円 | 90百万円 |
| その他 | 7 | 6 |
| 計 | 37 | 97 |

※3. 減損損失

当社グループは、以下の資産について減損損失を計上しております。 前連結会計年度(自 2017年4月1日 至 2018年3月31日)

| 用途 | 種類 | 場 所 | 件数 | 金額 |
|------|-----|-------|------|--------|
| 営業店舗 | 建物他 | 神奈川県他 | 102件 | 891百万円 |
| 工場 | 建物他 | 愛知県他 | 2件 | 32百万円 |

当社グループは、キャッシュ・フローを生み出す最小単位として、営業店舗及び工場を基本単位とした資産のグルーピングを行っております。

当連結会計年度において、営業活動から生ずる損益が継続してマイナスになっている資産グループについて、帳簿価額 を回収可能価額まで減額し、当該減少額923百万円を減損損失として特別損失に計上しております。

なお、当該資産の回収可能価額は使用価値により測定しております。使用価値は将来キャッシュ・フローを4.8%~ 5.7%で割り引いて算定しております。

当連結会計年度(自 2018年4月1日 至 2019年3月31日)

| 用途 | 種類 | 場 所 | 件 数 | 金額 |
|------|-----|-------|------|--------|
| 営業店舗 | 建物他 | 神奈川県他 | 111件 | 859百万円 |

当社グループは、キャッシュ・フローを生み出す最小単位として、営業店舗及び工場を基本単位とした資産のグルーピングを行っております。

当連結会計年度において、営業活動から生ずる損益が継続してマイナスになっている資産グループについて、帳簿価額 を回収可能価額まで減額し、当該減少額859百万円を減損損失として特別損失に計上しております。

なお、当該資産の回収可能価額は使用価値により測定しております。使用価値は将来キャッシュ・フローを6.3%~ 7.2%で割り引いて算定しております。

(連結包括利益計算書関係)

※ その他の包括利益に係る組替調整額及び税効果額

| | 前連結会計年度 (自 2017年4月1日 至 2018年3月31日) | 当連結会計年度 (自 2018年4月1日 至 2019年3月31日) |
|---------------|--|--|
| その他有価証券評価差額金: | | |
| 当期発生額 | 1 百万円 | △1百万円 |
| 組替調整額 | _ | _ |
| 税効果調整前 | 1 | △1 |
| 税効果額 | riangle 0 | 0 |
| その他有価証券評価差額金 | 0 | $\bigtriangleup 1$ |
| 為替換算調整勘定: | | |
| 当期発生額 | 27 | _ |
| 組替調整額 | 4 | _ |
| 為替換算調整勘定 | 31 | |
| その他の包括利益合計 | 31 | riangle 1 |

(連結株主資本等変動計算書関係)

前連結会計年度(自 2017年4月1日 至 2018年3月31日)

1. 発行済株式の種類及び総数並びに自己株式の種類及び株式数に関する事項

| | 当連結会計年度期首 | 当連結会計年度 | 当連結会計年度 | 当連結会計年度末 |
|--------------|--------------|----------|----------|--------------|
| | 株式数(株) | 増加株式数(株) | 減少株式数(株) | 株式数(株) |
| 発行済株式 | | | | |
| 普通株式 | 49, 414, 578 | _ | _ | 49, 414, 578 |
| 合計 | 49, 414, 578 | _ | _ | 49, 414, 578 |
| 自己株式 | | | | |
| 普通株式 (注) 1、2 | 717, 648 | | 52,600 | 665, 048 |
| 合計 | 717, 648 | _ | 52,600 | 665, 048 |

- (注) 1. 当連結会計年度期首及び当連結会計年度末の自己株式数には、株式会社SMBC信託銀行(従業員持株会信 託口)(以下「信託口」という。)が所有する自社の株式がそれぞれ、565,600株、523,000株が含まれてお ります。これは、信託口への自己株式の処分について、会計処理上、当社と信託口が一体のものであると認 識し、信託口が所有する当社株式を自己株式として計上しているためであります。
 - 2. 普通株式の自己株式の株式数の減少52,600株は、当連結会計年度中に信託口からカッパ・クリエイト従業員 持株会への自己株式の処分による減少42,600株及びストック・オプションの行使による減少10,000株であり ます。

2. 新株予約権等に関する事項

| | | | 新株予約 | 白権の目的と | なる株式の | 数(株) | 当連結会計年度 | |
|----|------------------------------|---|--------------------------|---------------|---------------|---------------|--------------|--|
| 区分 | 新株予約権の内訳 | | 新株予約権の 目的となる株 式の種類 | 当連結会計 年度期首 | 当連結会計 年度増加 | 当連結会計 年度減少 | 当連結会計 年度末 | |
| | 2008年ストック・オプショ ンとしての新株予約権 | _ | _ | _ | _ | _ | 34 | |
| | 合計 | _ | _ | _ | _ | _ | 34 | |

3. 配当に関する事項

(1) 配当金支払額

- 該当事項はありません。
- (2) 基準日が当連結会計年度に属する配当のうち、配当の効力発生日が翌連結会計年度となるもの

| 決 議 | 株式の種類 | 配当金の総額 (百万円) | 配当の原資 | 1 株当たり 配当額 (円) | 基準日 | 効力発生日 |
|--------------------|-------|-----------------|-------|----------------------|------------|------------|
| 2018年4月25日 取締役会 | 普通株式 | 246 | 利益剰余金 | 5 | 2018年3月31日 | 2018年6月19日 |

(注) 2018年4月25日取締役会決議による配当金の総額には、株式会社SMBC信託銀行(従業員持株会信託口)が保有 する自社の株式に対する配当金2百万円が含まれております。 当連結会計年度(自 2018年4月1日 至 2019年3月31日)

1. 発行済株式の種類及び総数並びに自己株式の種類及び株式数に関する事項

| | 当連結会計年度期首 株式数(株) | 当連結会計年度 増加株式数(株) | 当連結会計年度 減少株式数(株) | 当連結会計年度末 株式数(株) |
|--------------|---------------------|---------------------|---------------------|--------------------|
| 発行済株式 | | | | |
| 普通株式 | 49, 414, 578 | _ | _ | 49, 414, 578 |
| 合計 | 49, 414, 578 | _ | _ | 49, 414, 578 |
| 自己株式 | | | | |
| 普通株式 (注) 1、2 | 665, 048 | _ | 70, 900 | 594, 148 |
| 合計 | 665, 048 | _ | 70, 900 | 594, 148 |

- (注) 1. 当連結会計年度期首及び当連結会計年度末の自己株式数には、株式会社SMBC信託銀行(従業員持株会信 託口)(以下「信託口」という。)が所有する自社の株式がそれぞれ、523,000株、485,900株が含まれてお ります。これは、信託口への自己株式の処分について、会計処理上、当社と信託口が一体のものであると認 識し、信託口が所有する当社株式を自己株式として計上しているためであります。
 - 2. 普通株式の自己株式の株式数の減少70,900株は、当連結会計年度中に信託口からカッパ・クリエイト従業員 持株会への自己株式の処分による減少37,100株及びストック・オプションの行使による減少33,800株であり ます。

2. 新株予約権等に関する事項

| | | 新株予約権の | 新株予約 | 向権の目的と | なる株式の | 数(株) | 当連結会計年度 |
|----|------------------------------|----------------|---------------|---------------|---------------|--------------|--------------|
| 区分 | 新株予約権の内訳 | 目的となる株 式の種類 | 当連結会計 年度期首 | 当連結会計 年度増加 | 当連結会計 年度減少 | 当連結会計 年度末 | 末残高 (百万円) |
| | 2008年ストック・オプショ ンとしての新株予約権 | _ | _ | _ | _ | _ | 23 |
| | 合計 | | _ | _ | _ | _ | 23 |

3. 配当に関する事項

(1) 配当金支払額

| 決 議 | 株式の種類 | 配当金の総額 (百万円) | 1株当たり 配当額 (円) | 基準日 | 効力発生日 |
|--------------------|-------|-----------------|---------------------|------------|------------|
| 2018年4月25日 取締役会 | 普通株式 | 246 | 5 | 2018年3月31日 | 2018年6月19日 |

(注)2018年4月25日取締役会決議による配当金の総額には、株式会社SMBC信託銀行(従業員持株会信託口)が保有 する自社の株式に対する配当金2百万円が含まれております。

(2) 基準日が当連結会計年度に属する配当のうち、配当の効力発生日が翌連結会計年度となるもの

| 決 議 | 株式の種類 | 配当金の総額 (百万円) | 配当の原資 | 1株当たり 配当額 (円) | 基準日 | 効力発生日 |
|--------------------|-------|-----------------|-------|---------------------|------------|------------|
| 2019年5月27日 取締役会 | 普通株式 | 246 | 利益剰余金 | 5 | 2019年3月31日 | 2019年6月20日 |

(注) 2019年5月27日取締役会決議による配当金の総額には、株式会社SMBC信託銀行(従業員持株会信託口)が保有 する自社の株式に対する配当金2百万円が含まれております。 (連結キャッシュ・フロー計算書関係)

※1 現金及び現金同等物の期末残高と連結貸借対照表に掲記されている科目の金額との関係

| | 前連結会計年度 (自 2017年4月1日 至 2018年3月31日) | 当連結会計年度 (自 2018年4月1日 至 2019年3月31日) | |
|-----------|--|--|--|
| 現金及び預金勘定 | 7,617百万円 | 5,083百万円 | |
| 現金及び現金同等物 | 7, 617 | 5, 083 | |

※2重要な非資金取引の内容

新たに計上した割賦取引に係る資産及び負債の額、リース取引に係る資産及び債務の額

| | 前連結会計年度 (自 2017年4月1日 至 2018年3月31日) | 当連結会計年度 (自 2018年4月1日 至 2019年3月31日) |
|------------------|--|--|
| 割賦取引に係る資産及び債務の額 | 1,458百万円 | 220百万円 |
| リース取引に係る資産及び債務の額 | 372 | 212 |

(金融商品関係)

1. 金融商品の状況に関する事項

(1) 金融商品に対する取組方針

当社グループは、資金運用については預金等、安全性の高い金融資産で運用し、また、資金調達については資 金計画及び設備投資計画に照らして必要な資金(主に銀行借入及び社債発行)を調達しております。必要となる 運転資金、設備投資資金は現金及び預金とし、それを超える部分は銀行の長期預金として利息収入の確保を図っ ております。

(2) 金融商品の内容及びそのリスク並びにリスク管理体制

営業債権である売掛金は、顧客の債務不履行による信用リスクに晒されております。当該リスクに関しては取 引先ごとの期日管理及び残高管理を行うとともに、財務状況の悪化等による回収懸念の早期把握や軽減を図って おります。

投資有価証券は、主に業務上の関係を有する企業の株式であり、市場価格の変動リスクに晒されております が、定期的に時価の把握を行っております。

借入金、社債、及びファイナンス・リース取引に係るリース債務は、主に設備資金の調達を目的としたもので あり、長期借入金は主に固定金利による支払利息の固定化を実施しております。

長期未払金は、主に割賦未払金であり、固定金利による支払利息の固定化を実施しております。

敷金及び保証金は、新規出店時等に契約に基づき貸主に差し入れる建設協力金並びに敷金及び保証金であり、 貸主の信用リスクに晒されております。当該リスクに関しては、担当部署が貸主ごとの信用状況を随時把握する 体制としております。

営業債務である買掛金及び未払金は、短期の支払い期日であります。

長期預り保証金は主に賃貸借契約に基づく保証金であります。

(3) 金融商品の時価等に関する事項についての補足説明

金融商品の時価には、市場価格に基づく価額のほか、市場価格がない場合には合理的に算定された価額が含ま れております。当該価額の算定においては変動要因を織り込んでいるため、異なる前提条件等を採用することに より、当該価額が変動することがあります。

2. 金融商品の時価等に関する事項

連結貸借対照表計上額、時価及びこれらの差額については、以下のとおりであります。なお、時価を把握することが極めて困難と認められるものは、次表には含めておりません。

前連結会計年度(2018年3月31日)

| | 連結貸借対照表計上額 (百万円) | 時価(百万円) | 差額(百万円) |
|----------------------------------|---------------------|---------|-----------|
| (1) 現金及び預金 | 7, 617 | 7, 617 | _ |
| (2) 売掛金 | 2, 080 | 2, 080 | _ |
| (3) 投資有価証券 | 16 | 16 | _ |
| (4) 敷金及び保証金 | 5, 779 | 5, 914 | 135 |
| 資産計 | 15, 493 | 15, 628 | 135 |
| (1) 買掛金 | 3, 874 | 3, 874 | _ |
| (2) 短期借入金 | 249 | 249 | _ |
| (3) 1年内返済予定の長期借入金 | 826 | 826 | _ |
| (4) 1年内償還予定の社債 | 1, 110 | 1, 110 | _ |
| (5) 未払金 | 1, 573 | 1, 573 | _ |
| (6) リース債務 (流動) | 393 | 393 | _ |
| (7)社債 | 3, 795 | 3, 783 | △11 |
| (8) 長期借入金 | 800 | 800 | 0 |
| (9) 長期未払金 | 2, 234 | 2, 243 | 8 |
| (10) 長期預り保証金 | 93 | 87 | riangle 6 |
| (11) リース債務(固定) | 438 | 455 | 17 |
| 負債計 | 15, 389 | 15, 398 | 9 |

連結貸借対照表計上額 (百万円) 時価(百万円) 差額(百万円) (1) 現金及び預金 5,083 5,083 ___ (2) 売掛金 2,357 2,357 _ (3) 投資有価証券 15 15 — (4) 敷金及び保証金 5,177 5, 333 156 資産計 12,633 12,789 156 (1) 買掛金 3, 499 3, 499 _ (2) 短期借入金 99 99 — (3) 1年内返済予定の長期借入金 800 800 _ (4) 1年内償還予定の社債 1,110 1,110 _ (5) 未払金 1,981 1,981 _ (6) リース債務(流動) 278278_ (7) 社債 2,685 2,683 riangle 1(8) 長期未払金 1,700 1,705 4 (9) リース債務(固定) 359 364 5 負債計 12, 514 12, 521 7

当連結会計年度(2019年3月31日)

(注) 1. 金融商品の時価の算定方法並びに有価証券に関する事項

資産

(1)現金及び預金、(2)売掛金

これらは全て短期間で決済されるため、時価は帳簿価額と近似していることから、当該帳簿価額によっております。

(3) 投資有価証券

これらの時価については取引所の価格によっております。

(4)敷金及び保証金

これらの時価は、与信先の信用リスクを加味した利率で割り引いた現在価値により算定しております。 負債

- (1) 買掛金、(2) 短期借入金、(3) 1 年内返済予定の長期借入金、(4) 1 年内償還予定の社債、(5) 未払金
- (6)リース債務(流動)

これらは全て短期間で決済されるため、時価は帳簿価額と近似していることから、当該帳簿価額によっ ております。

- (7)社債、(8)長期未払金、(9)リース債務(固定)
 - これらの時価については、新規に同様の借入又は、リース取引を行った場合に想定される利率等で割り引いた現在価値により算定しております。
- 2. 時価を把握することが極めて困難と認められる金融商品

(単位:百万円)

| 区分 | 前連結会計年度 | 当連結会計年度 | | | |
|--------|--------------|--------------|--|--|--|
| 区分 | (2018年3月31日) | (2019年3月31日) | | | |
| 投資有価証券 | 836 | 836 | | | |
| | | | | | |

市場価格がなく、かつ将来キャッシュ・フローを見積ることなどができず、時価を把握することが極めて困難と認められるため、「(3)投資有価証券」には含めておりません。

3. 金銭債権の連結決算日後の償還予定額

前連結会計年度(2018年3月31日)

| | 1年以内 (百万円) | 1 年超 5 年以内 (百万円) | 5年超 10年以内 (百万円) | 10年超 (百万円) |
|---------|---------------|------------------------|-----------------------|---------------|
| 現金及び預金 | 7, 617 | - | - | _ |
| 売掛金 | 2, 080 | _ | _ | — |
| 敷金及び保証金 | 684 | 2, 237 | 1, 543 | 1, 314 |
| 合計 | 10, 381 | 2, 237 | 1, 543 | 1, 314 |

当連結会計年度(2019年3月31日)

| | 1 年以内 (百万円) | 1 年超 5 年以内 (百万円) | 5年超 10年以内 (百万円) | 10年超 (百万円) |
|---------|----------------|------------------------|-----------------------|---------------|
| 現金及び預金 | 5, 081 | _ | _ | _ |
| 売掛金 | 2, 357 | _ | _ | _ |
| 敷金及び保証金 | 1, 128 | 1, 819 | 1, 107 | 1, 121 |
| 合計 | 8, 567 | 1, 819 | 1, 107 | 1, 121 |

| 前建榆云町千皮(2010千 | 1年以内 (百万円) | 1年超 2年以内 (百万円) | 2年超 3年以内 (百万円) | 3年超 4年以内 (百万円) | 4年超 5年以内 (百万円) | 5年超 (百万円) |
|---------------|---------------|----------------------|----------------------|----------------------|----------------------|--------------|
| | 249 | - | | | | |
| 1年内返済予定の長期借入金 | 826 | _ | _ | _ | _ | _ |
| 1年内償還予定の社債 | 1,110 | _ | _ | _ | _ | _ |
| 未払金(割賦) | 598 | _ | _ | _ | _ | _ |
| リース債務(流動) | 393 | _ | _ | _ | _ | _ |
| 社債 | _ | 1,110 | 1,110 | 1,140 | 435 | _ |
| 長期借入金 | _ | 800 | _ | _ | _ | _ |
| 長期未払金 (割賦) | _ | 598 | 604 | 563 | 167 | - |
| リース債務(固定) | | 233 | 118 | 66 | 19 | _ |
| 合計 | 3, 177 | 2,741 | 1, 833 | 1,769 | 622 | — |

長期借入金、その他有利子負債の連結決算日後の返済予定額 前連結会計年度(2018年3月31日)

当連結会計年度(2019年3月31日)

| | 1年以内 (百万円) | 1年超 2年以内 (百万円) | 2年超 3年以内 (百万円) | 3年超 4年以内 (百万円) | 4年超 5年以内 (百万円) | 5年超 (百万円) |
|---------------|---------------|----------------------|----------------------|----------------------|----------------------|--------------|
| 短期借入金 | 99 | _ | _ | — | — | — |
| 1年内返済予定の長期借入金 | 800 | — | _ | — | — | _ |
| 1年内償還予定の社債 | 1,110 | — | — | _ | — | _ |
| 未払金(割賦) | 652 | — | — | _ | — | _ |
| リース債務(流動) | 278 | — | — | _ | — | _ |
| 社債 | _ | 1,110 | 1,140 | 435 | _ | _ |
| 長期未払金(割賦) | — | 652 | 611 | 216 | 1 | _ |
| リース債務(固定) | — | 164 | 112 | 66 | 15 | — |
| 合計 | 2, 939 | 1,927 | 1,864 | 718 | 16 | _ |

(有価証券関係)

1. その他有価証券

前連結会計年度(2018年3月31日)

| | 種類 | 連結貸借対照表計上 額(百万円) | 取得原価(百万円) | 差額(百万円) |
|--------------------------|----|---------------------|-----------|---------|
| 連結貸借対照表計上額 が取得原価を超えるも | 株式 | 16 | 10 | 6 |
| Ø | 小計 | 16 | 10 | 6 |
| 連結貸借対照表計上額 が取得原価を超えない | 株式 | l | l | _ |
| もの | 小計 | | | _ |
| 合書 | - | 16 | 10 | 6 |

(注1) 表中の「取得原価」は減損処理後の帳簿価額であります。

(注2) 非上場株式(連結貸借対照表計上額836百万円)については、市場価格がなく時価を把握することが極め て困難と認められることから、上表の「その他有価証券」には含めていません

当連結会計年度(2019年3月31日)

| | 種類 | 連結貸借対照表計上 額(百万円) | 取得原価(百万円) | 差額(百万円) |
|--------------------------|----|---------------------|-----------|---------|
| 連結貸借対照表計上額 が取得原価を超えるも | 株式 | 15 | 10 | 4 |
| Ø | 小計 | 15 | 10 | 4 |
| 連結貸借対照表計上額 が取得原価を超えない | 株式 | _ | _ | _ |
| もの | 小計 | _ | _ | _ |
| 合書 | ŀ | 15 | 10 | 4 |

(注1)表中の「取得原価」は減損処理後の帳簿価額であります。

(注2) 非上場株式(連結貸借対照表計上額836百万円)については、市場価格がなく時価を把握することが極め て困難と認められることから、上表の「その他有価証券」には含めていません

2. 売却したその他有価証券

前連結会計年度(自 2017年4月1日 至 2018年3月31日) 該当事項はありません。

当連結会計年度(自 2018年4月1日 至 2019年3月31日) 該当事項はありません。

(デリバティブ取引関係) 前連結会計年度(2018年3月31日) 該当事項はありません。

当連結会計年度(2019年3月31日) 該当事項はありません。 (退職給付関係)

 採用している退職給付制度の概要 当社グループは、確定拠出年金制度を採用しております。 確定拠出制度は、雇用主が一定額の掛金を他の独立した企業に拠出し、その拠出額以上の支払いについて法的また は推定的債務を負わない退職後給付制度です。

確定拠出制度の拠出は、従業員が関連するサービスを提供した期間に費用として認識しております。

2. 確定拠出制度

確定拠出制度への要拠出額は前連結会計年度119百万円、当連結会計年度90百万円であります。

3. その他の退職給付に関する事項

確定給付年金制度から確定拠出年金制度への一部移行に伴う確定拠出年金制度への資産移換額について、当連結会 計年度末時点の未移換額は270百万円は、未払金、長期未払金に計上しております。 (ストック・オプション等関係)

ストック・オプションの内容、規模及びその変動状況

(1) ストック・オプションの内容

| 会社名 | カッパ・クリエイト株式会社 |
|----------------|--|
| 区分 | 2008年ストック・オプション |
| 付与対象者の区分及び人数 | 取締役9名 従業員15名 |
| ストック・オプション数(注) | 普通株式 297,400株 |
| 付与日 | 2008年6月24日 |
| 権利確定条件 | 付与日(2008年6月24日)以降、権利 確定日(2010年5月31日)まで継続し て勤務していること。 |
| 対象勤務期間 | 自 2008年6月24日 至 2010年5月31日 |
| 権利行使期間 | 自 2010年6月1日 至 2019年8月31日 |

(注) 2014年3月1日付で普通株式1株を2株にする株式分割を行っております。これにより2008年ストック・オプションは分割後の株式数に換算して記載しております。

(2)ストック・オプションの規模及びその変動状況

当連結会計年度において存在したストック・オプションを対象とし、ストック・オプションの数については、株式 数に換算して記載しております。

①ストック・オプションの数

| 会社名 | カッパ・クリエイト株式会社 |
|-----------|-----------------|
| 区分 | 2008年ストック・オプション |
| 権利確定前 (株) | |
| 前連結会計年度末 | _ |
| 付与 | _ |
| 失効 | _ |
| 権利確定 | _ |
| 未確定残 | _ |
| 権利確定後 (株) | |
| 前連結会計年度末 | 106, 000 |
| 権利確定 | - |
| 権利行使 | 33, 800 |
| 失効 | _ |
| 未行使残 | 72, 200 |

(注) 2014年3月1日付で普通株式1株を2株にする株式分割を行っております。これにより2008年ストック・オプションは分割後の株式数に換算して記載しております。

②単価情報

| 会社名 | カッパ・クリエイト株式会社 |
|-------------------|-----------------|
| 区分 | 2008年ストック・オプション |
| 権利行使価格(円) | 1,008 |
| 行使時平均株価(円) | 1, 455 |
| 付与日における公正な評価単価(円) | 321 |

(注) 2014年3月1日付で普通株式1株を2株にする株式分割を行っております。これにより2008年ストック・オプションは分割後の株式数に換算して記載しております。

(税効果会計関係)

1. 繰延税金資産及び繰延税金負債の発生の主な原因別の内訳

| 繰延税金資産 賞与引当金50百万円54百万円株主優待引当金3134減価償却超過額4,3374,070長期未払金10682資産除去債務431427繰越欠損金(注 2)3,0803,348その他246205繰延税金資産小計8,2848,222税務上の繰越欠損金に係る評価性引当額(注 2) $ \triangle 3, 335$ 将来減算一時差異等の合計に係る評価性引当額 $ \triangle 4, 285$ 評価性引当額小計(注 1) $\triangle 8, 167$ $\triangle 7, 620$ 繰延税金資産合計117602繰延税金負債 $\triangle 112$ $\triangle 101$ その他 $\triangle 20$ $\triangle 14$ | | 前連結会計年度 (2018年3月31日) | 当連結会計年度 (2019年3月31日) |
|---|------------------------|-------------------------|-------------------------|
| 株主優待引当金 減価償却超過額 長期未払金 資産除去債務 繰越欠損金(注2) 246 246 205 繰延税金資産小計 税務上の繰越欠損金に係る評価性引当額(注2) 平無減算一時差異等の合計に係る評価性引当額(注2) 平価性引当額小計(注1) 繰延税金資産合計 資産除去債務に対応する除去費用 Δ 112 Δ 101 3 4,070 82 431 427 3,080 3,348 246 205 8,284 8,222 - Δ 3,335 - Δ 4,285 117 602 | 繰延税金資産 | | |
| 減価償却超過額4,3374,070長期未払金10682資産除去債務431427繰越欠損金(注2)3,0803,348その他246205繰延税金資産小計8,2848,222税務上の繰越欠損金に係る評価性引当額(注2)-△3,335将来減算一時差異等の合計に係る評価性引当額-△4,285評価性引当額小計(注1)△8,167△7,620繰延税金資産合計117602繰延税金負債112△101 | 賞与引当金 | 50百万円 | 54百万円 |
| 長期未払金10682資産除去債務431427繰越欠損金(注2)3,0803,348その他246205繰延税金資産小計8,2848,222税務上の繰越欠損金に係る評価性引当額(注2)-△3,335将来減算一時差異等の合計に係る評価性引当額-△4,285評価性引当額小計(注1)△8,167△7,620繰延税金資産合計117602繰延税金負債-△101 | 株主優待引当金 | 31 | 34 |
| 資産除去債務431427繰越欠損金(注2)3,0803,348その他246205繰延税金資産小計8,2848,222税務上の繰越欠損金に係る評価性引当額(注2)-△3,335将来減算一時差異等の合計に係る評価性引当額-△4,285評価性引当額小計(注1)△8,167△7,620繰延税金資産合計117602繰延税金負債-△101 | 減価償却超過額 | 4, 337 | 4,070 |
| 繰越欠損金(注2)3,0803,348その他246205繰延税金資産小計8,2848,222税務上の繰越欠損金に係る評価性引当額(注2)-△3,335将来減算一時差異等の合計に係る評価性引当額-△4,285評価性引当額小計(注1)△8,167△7,620繰延税金資産合計117602繰延税金負債△112△101 | 長期未払金 | 106 | 82 |
| その他246205繰延税金資産小計8,2848,222税務上の繰越欠損金に係る評価性引当額(注2)-△3,335将来減算一時差異等の合計に係る評価性引当額-△4,285評価性引当額小計(注1)△8,167△7,620繰延税金資産合計117602繰延税金負債-△112 | 資産除去債務 | 431 | 427 |
| 繰延税金資産小計8,2848,222税務上の繰越欠損金に係る評価性引当額(注2)-△3,335将来減算一時差異等の合計に係る評価性引当額-△4,285評価性引当額小計(注1)△8,167△7,620繰延税金資産合計117602繰延税金負債-△101 | 繰越欠損金(注2) | 3, 080 | 3, 348 |
| 税務上の繰越欠損金に係る評価性引当額(注2) - △3,335 将来減算一時差異等の合計に係る評価性引当額 - △4,285 評価性引当額小計(注1) △8,167 △7,620 繰延税金資産合計 117 602 繰延税金負債 △112 △101 | その他 | 246 | 205 |
| 将来減算一時差異等の合計に係る評価性引当額 - △4,285 評価性引当額小計(注1) △8,167 △7,620 繰延税金資産合計 117 602 繰延税金負債 △112 △101 | 繰延税金資産小計 | 8, 284 | 8, 222 |
| 評価性引当額小計(注1) △8,167 △7,620 繰延税金資産合計 2 繰延税金負債 資産除去債務に対応する除去費用 △112 △101 | 税務上の繰越欠損金に係る評価性引当額(注2) | — | riangle 3, 335 |
| 繰延税金資産合計 117 602 繰延税金負債 △112 △101 | 将来減算一時差異等の合計に係る評価性引当額 | _ | riangle4, 285 |
| 繰延税金負債 △112 △101 | 評価性引当額小計(注1) | △8, 167 | △7, 620 |
| 資産除去債務に対応する除去費用 △112 △101 | 繰延税金資産合計 | 117 | 602 |
| | 繰延税金負債 | | |
| その他 △20 △14 | 資産除去債務に対応する除去費用 | riangle 112 | riangle 101 |
| | その他 | riangle 20 | riangle 14 |
| 繰延税金負債合計 △132 △115 | 繰延税金負債合計 | riangle 132 | $\triangle 115$ |
| 繰延税金資産(負債)の純額 △14 486 | 繰延税金資産(負債)の純額 | △14 | 486 |

(注) 1 評価性引当額が546百万円減少しております。この減少の主な内容は、当社において、将来減算一時差異 に関する評価性引当額が801百万円減少したことに伴うものであります。

2 税務上の繰越欠損金及びその繰延税金資産の繰越期限別の金額

| | 1年以内 | 1 年超 2 年以内 | 2 年超 3 年以内 | 3 年超 4 年以内 | 4 年超 5 年以内 | 5年超 | 合計 |
|--------------|-------------|---------------|----------------|---------------|---------------|--------|----------|
| 税務上の繰越欠損金(a) | 176 | 60 | 1,501 | 549 | 9 | 1,050 | 3,348百万円 |
| 評価性引当額 | riangle 163 | riangle 60 | riangle 1, 501 | riangle 549 | riangle 9 | △1,050 | △3, 335 |
| 繰延税金資産 | 13 | _ | _ | _ | _ | _ | (b) 13 |

当連結会計年度(2019年3月31日)

(a)税務上の繰越欠損金は、法定実効税率を乗じた額であります。

(b)税務上の繰越欠損金3,348百万円は(法定実効税率を乗じた額)について、繰延税金資産13百万円を計上しています。この繰延税金資産13百万円は、連結子会社である㈱ジャパンフレッシュにおける税務上の繰越欠損金に係る繰延税金資産13百万円です。この税務上の繰越欠損金は2011年2月期に税引前当期純損失を計上したことにより生じたものです。当該税務上の繰越欠損金に係る繰延税金資産については、将来の課税所得の見込等により回収可能と判断しております。

2. 法定実効税率と税効果会計適用後の法人税等の負担率との間に重要な差異があるときの、当該差異の原因となった主要な項目別の内訳

| | 前連結会計年度 (2018年3月31日) | 当連結会計年度 (2019年3月31日) |
|--------------------|-------------------------|-------------------------|
| 法定実効税率 | 30.8% | _ |
| (調整) | | |
| 交際費等永久に損金に算入されない項目 | 8.6 | _ |
| 住民税均等割 | 27.0 | _ |
| 評価性引当額の増減額 | riangle 35.2 | _ |
| 子会社株式の投資簿価修正 | riangle 20.4 | _ |
| その他 | riangle 3.9 | _ |
| 税効果会計適用後の法人税等の負担率 | 7.0 | |

当連結会計年度は、税金等調整前当期純損失が計上されているため記載しておりません。

(企業結合等関係) 該当事項はありません。

(資産除去債務関係)

資産除去債務のうち連結貸借対照表に計上しているもの

(1) 当該資産除去債務の概要
 当社グループの店舗及び工場の定期借地権契約及び建物賃貸借契約に伴う原状回復義務等であります。
 (2) 当該資産除去債務の金額の算定方法
 ※は初始の期間に定じてのたったに見見使かった日本にのののののでは、15%((同体法)が見かい)たけ用して

当該契約の期間に応じて2年~31年と見積り、割引率は0.00%~3.15%(国債流通利回り)を使用して資産除 去債務の金額を計算しております。

(3) 当該資産除去債務の総額の増減

| | 前連結会計年度 (自 2017年4月1日 至 2018年3月31日) | 当連結会計年度 (自 2018年4月1日 至 2019年3月31日) |
|-----------------|--|--|
| 期首残高 | 1,486百万円 | 1,411百万円 |
| 有形固定資産の取得に伴う増加額 | 3 | _ |
| 時の経過による調整額 | 22 | 22 |
| 資産除去債務の履行による減少額 | riangle 47 | riangle 18 |
| その他 | riangle 54 | riangle 17 |
| 期末残高 | 1,411 | 1,397 |

(賃貸等不動産関係)

前連結会計年度(自 2017年4月1日 至 2018年3月31日)

賃貸等不動産の総額に重要性が乏しいため、注記を省略しております。

当連結会計年度(自 2018年4月1日 至 2019年3月31日) 賃貸等不動産の総額に重要性が乏しいため、注記を省略しております。 (セグメント情報等)

【セグメント情報】

1. 報告セグメントの概要

当社グループの報告セグメントは、当社グループの構成単位のうち分離された財務情報が入手可能であり、取締 役会が、経営資源の配分の決定及び業績を評価するために、定期的に検討を行う対象となっているものでありま す。

当社グループは、提供する商品、サービス等により「回転寿司事業」「デリカ事業」の2つを報告セグメントとしております。

「回転寿司事業」は、回転寿司チェーン「かっぱ寿司」の運営を行っております。「デリカ事業」は、関東・関 西・中京地区において主にコンビニエンスストア向け寿司・調理パンの製造、販売を行っております。

2. 報告セグメントごとの売上高、利益又は損失、資産、負債その他の項目の金額の算定方法

報告されている事業セグメントの会計処理の方法は、連結財務諸表作成のために採用している会計処理の方法と同一であります。

報告セグメントの利益は、営業利益ベースの数値であります。

セグメント間の内部売上及び振替高は市場実勢価格に基づいております。

3.報告セグメントごとの売上高、利益又は損失、資産、負債その他の項目の金額に関する情報 前連結会計年度(自2017年4月1日 至2018年3月31日)

| | | | (単位:白万円) |
|------------------------|---------|------------|----------|
| | 回転寿司事業 | デリカ事業 | 合計 |
| 売上高 | | | |
| 外部顧客への売上高 | 66,664 | 12,064 | 78,728 |
| セグメント間の内部売上高又は振替高 | _ | 353 | 353 |
| at t | 66, 664 | 12, 417 | 79,082 |
| セグメント利益又は損失(△) | 400 | riangle 31 | 368 |
| セグメント資産 | 28, 753 | 3, 274 | 32, 027 |
| その他の項目 減価償却費 | 1,562 | 144 | 1,706 |
| 南部固定資産及び無形固定資産の 増加額 | 2, 585 | 98 | 2,684 |

当連結会計年度(自2018年4月1日至2019年3月31日)

| | | | (単位:百万円) |
|------------------------|---------|---------|----------|
| | 回転寿司事業 | デリカ事業 | 合計 |
| 売上高 | | | |
| 外部顧客への売上高 | 63, 427 | 12, 731 | 76, 158 |
| セグメント間の内部売上高又は振替高 | _ | 346 | 346 |
| 計 | 63, 427 | 13, 077 | 76, 504 |
| セグメント利益 | 514 | 84 | 599 |
| セグメント資産 | 25, 984 | 3, 146 | 29, 130 |
| その他の項目 | | | |
| 減価償却費 | 1,528 | 149 | 1,677 |
| 有形固定資産及び無形固定資産の 増加額 | 2,458 | 224 | 2,682 |

4. 報告セグメント合計額と連結財務諸表計上額との差額及び当該差額の主な内容(差異調整に関する事項)

(単位:百万円)

| 売上高 | 前連結会計年度 | 当連結会計年度 |
|------------------------|-----------------|-----------------|
| 報告セグメント計 セグメント間取引消去 | 79, 082 ∆353 | 76, 504 ∆346 |
| 連結財務諸表の売上高 | 78, 728 | 76, 158 |

(単位:百万円)

| 利益 | 前連結会計年度 | 当連結会計年度 |
|------------------------|----------|-----------|
| 報告セグメント計 セグメント間取引消去 | 368 9 | 599 30 |
| 連結財務諸表の営業利益 | 378 | 629 |

(単位:百万円)

| 資産 | 前連結会計年度 | 当連結会計年度 |
|-------------|---------|---------|
| 報告セグメント計 | 32, 027 | 29, 130 |
| セグメント間取引消去 | _ | _ |
| 連結財務諸表の資産合計 | 32, 027 | 29, 130 |

| | 報告セグメント計 | | 調整額 | | 連結財務諸表計上額 | |
|--------------------|----------|--------|------|------|-----------|--------|
| その他の項目 | 前連結会 | 当連結会 | 前連結会 | 当連結会 | 前連結会 | 当連結会 |
| | 計年度 | 計年度 | 計年度 | 計年度 | 計年度 | 計年度 |
| 減価償却費 | 1,706 | 1,677 | — | — | 1,706 | 1,677 |
| 有形固定資産及び無形固定資産の増加額 | 2, 684 | 2, 682 | _ | _ | 2, 684 | 2, 682 |

【関連情報】

前連結会計年度(自 2017年4月1日 至 2018年3月31日)

- 製品及びサービスごとの情報 セグメント情報に同様の情報を開示しているため、記載を省略しております。
- 2. 地域ごとの情報
 - (1) 売上高

本邦の外部顧客への売上高が連結損益計算書の売上高の90%を超えるため、記載を省略しております。

(2) 有形固定資産

本邦に所在している有形固定資産の金額が連結貸借対照表の有形固定資産の金額の90%を超えるため、記載 を省略しております。

3. 主要な顧客ごとの情報

外部顧客への売上高のうち、連結損益計算書の売上高の10%以上を占める相手先がいないため、記載を省略 しております。

当連結会計年度(自 2018年4月1日 至 2019年3月31日)

1. 製品及びサービスごとの情報

セグメント情報に同様の情報を開示しているため、記載を省略しております。

- 2. 地域ごとの情報
- (1)売上高 本邦の外部顧客への売上高が連結損益計算書の売上高の90%を超えるため、記載を省略しております。
 - (2) 有形固定資産

本邦に所在している有形固定資産の金額が連結貸借対照表の有形固定資産の金額の90%を超えるため、記載 を省略しております。

3. 主要な顧客ごとの情報

外部顧客への売上高のうち、連結損益計算書の売上高の10%以上を占める相手先がいないため、記載を省略 しております。

【報告セグメントごとの固定資産の減損損失に関する情報】

前連結会計年度(自 2017年4月1日 至 2018年3月31日)

「回転寿司事業」及び「デリカ事業」において減損損失を認識いたしました。なお、当該減損損失の計上額は、 当連結会計年度においては、「回転寿司事業」904百万円、「デリカ事業」19百万円であります。

当連結会計年度(自 2018年4月1日 至 2019年3月31日) 「回転寿司事業」において減損損失を認識いたしました。なお、当該減損損失の計上額は、当連結会計年度にお いては、「回転寿司事業」859百万円であります。

- 【報告セグメントごとののれんの償却額及び未償却残高に関する情報】 前連結会計年度(自 2017年4月1日 至 2018年3月31日) 該当事項はありません。
- 当連結会計年度(自 2018年4月1日 至 2019年3月31日) 該当事項はありません。
- 【報告セグメントごとの負ののれん発生益に関する情報】 前連結会計年度(自 2017年4月1日 至 2018年3月31日) 該当事項はありません。
- 当連結会計年度(自 2018年4月1日 至 2019年3月31日) 該当事項はありません。

【関連当事者情報】

1.関連当事者との取引

連結財務諸表提出会社と関連当事者との取引

連結財務諸表提出会社と同一の親会社をもつ会社等及び連結財務諸表提出会社のその他の関係会社の子会社等 前連結会計年度(自 2017年4月1日 至 2018年3月31日)

| 種類 | 会社等の 名称又は 氏名 | 所在地 | 資本金又 は出資金 (百万円) | 事業の内容又は 職業 | 議決権等 の所有 (被所 有)割合 (%) | 関係当事者 との関係 | 取引の内容 | 取引金額 (百万円) | 科目 | 期末残 高 (百万円) |
|---------------------|---|---------------------|-----------------------|--|-----------------------------------|---|---|---------------|-----|-------------------|
| 親 会 社 の 子 会 社 | 株式会社 コロワイ ド M D | 神奈川 県横浜 市 | 10 | 直営飲食店チェ ーン及びFC事 業の多店舗展開 及び各種食材等 の調達・製造・ 加工品販売 | _ | 原材料等の 仕 入 (注2) | 原材料等の 仕 入 (注2) | 28, 199 | 買掛金 | 2, 885 103 |
| 親 会 社 の 子 会 社 | 株式会社 レ イ ンズイン タ ー ナショナ ル | 神 奈 川 県 横 浜 市 | 100 | FC・直営チェー ン の 運 営 | _ | 商標権の譲渡 (注3) 子会社株式 の譲渡 (注3) 債権の譲渡 (注4) | 商標権の譲 渡 (注3) 子会社株式 の 譲 渡 (注3) 債権の譲渡 (注4) | 770 730 521 | _ | - |

(注) 1. 上記金額のうち、取引金額には消費税等が含まれておらず、期末残高には消費税等が含まれております。
 2. 取引関係については随時見直しを行っており、仕入価格の算定については双方の合意に基づく価格により決

定しております。 3. 売却金額については、外部機関の算定評価額を基礎として両者協議の上決定しております。

4. カッパ・クリエイトコリア株式会社に対する貸付金を額面金額で譲渡したものであります。

当連結会計年度(自 2018年4月1日 至 2019年3月31日)

| 種類 | 会社等の 名称又は 氏名 | 所在地 | 資本金又 は出資金 (百万円) | 事業の内容又は 職業 | 議決権等 の所有 (被所 有)割合 (%) | 関係当事者 との関係 | 取引の内容 | 取引金額 (百万円) | 科目 | 期末残 高 (百万円) |
|---------------------|-----------------------|-----------------|-----------------------|---|-----------------------------------|----------------------|----------------------|---------------|-----|-------------------|
| 親 会 社 の 子 会 社 | 株式会社 コロワイ ド M D | 神奈川 県横浜 市 | 10 | 直営飲食店チェ ーン及びFC事 業の多店舗展開 及び各種食材等 の調達・製造・ | _ | 原材料の仕 入 等 (注2) | 原材料の仕 入 等 (注2) | 27, 947 | 買掛金 | 2, 570 103 |
| 親 会 社 の 子 会 社 | ワールド ピーコム 株式会社 | 神奈川 県横浜 市 | 75 | 加 エ 品 販売 セルフ・オー ダー・トータ ル・システム の 開発・販 売、無線通信 技術の開発・ 運 用 | | 備品等の購 入 (注2) | 備品等の購 入 (注2) | 681 | 未払金 | 74 |

(注) 1. 上記金額のうち、取引金額には消費税等が含まれておらず、期末残高には消費税等が含まれております。

2. 取引関係については随時見直しを行っており、取引価格の算定については双方の合意に基づく価格により決 定しております。

2. 親会社に関する情報

親会社情報

株式会社SPCカッパ(非上場)

株式会社コロワイド (東京証券取引所に上場)

(1株当たり情報)

| | 前連結会計年度 (自 2017年4月1日 至 2018年3月31日) | 当連結会計年度 (自 2018年4月1日 至 2019年3月31日) |
|-------------------|--|--|
| 1株当たり純資産額 | 243.70円 | 243.22円 |
| 1株当たり当期純利益 | 16.63円 | 2.92円 |
| 潜在株式調整後1株当たり当期純利益 | 16.62円 | 2.92円 |

(注) 1. 1株当たり当期純利益及び潜在株式調整後1株当たり当期純利益の算定上の基礎は、以下のとおりでありま す。

| | 前連結会計年度 (自 2017年4月1日 至 2018年3月31日) | 当連結会計年度 (自 2018年4月1日 至 2019年3月31日) |
|---------------------------------|--|--|
| 1株当たり当期純利益 | | |
| 親会社株主に帰属する当期純利益(百万円) | 810 | 142 |
| 普通株主に帰属しない金額(百万円) | - | — |
| 普通株式に係る親会社株主に帰属する当期 純利益(百万円) | 810 | 142 |
| 期中平均株式数 (千株) | 48, 724 | 48, 769 |
| | | |
| 潜在株式調整後1株当たり当期純利益 | | |
| 親会社株主に帰属する当期純利益調整額 | | |
| (百万円) | | |
| 普通株式増加数(千株) | 22 | 28 |
| (うち新株予約権(千株)) | (22) | (28) |
| 希薄化効果を有しないため、潜在株式調整後1 | | |
| 株当たり当期純利益の算定に含めなかった潜在 | _ | — |
| 株式の概要 | | |

3.株主資本において自己株式として計上されている従業員持株会信託口が保有する当社株式は、1株当たり当期 純利益の算定上、期中平均株式数の計算において控除する自己株式に含めており、また、1株当たり純資産額 の算定上、期末発行済株式総数から控除する自己株式数に含めております。

1株当たり当期純利益の算定上、控除した当該自己株式の期中平均株式数は前連結会計年度690千株、当連結 会計年度644千株であり、1株当たり純資産額の算定上、控除した当該自己株式の期末株式数は、前連結会計 年度665千株、当連結会計年度594千株であります。

(重要な後発事象) 該当事項はありません。

⑤【連結附属明細表】

【社債明細表】

| 会社名 | 銘柄 | 発行年月日 | 当期首残高 (百万円) | 当期末残高 (百万円) | 利率 (%) | 担保 | 償還期限 |
|-------------|-------------------|-------------|------------------|--------------------|--------|----|------------|
| カッパ・クリエイト㈱ | 第1回無担保社債 (注)1 | 2016年10月31日 | 1,095 (270) | 825 (270) | 0. 735 | なし | 2022年2月28日 |
| カッパ・クリエイト㈱ | 第2回無担保社債 (注) 1 | 2016年12月9日 | 1,095 (270) | 825 (270) | 0. 523 | なし | 2022年2月28日 |
| カッパ・クリエイト(㈱ | 第3回無担保社債 (注)1 | 2017年9月28日 | 1,350 (300) | 1,050 (300) | 0. 918 | なし | 2022年8月31日 |
| カッパ・クリエイト㈱ | 第4回無担保社債 (注) 1 | 2017年9月29日 | 1, 365 (270) | 1, 095 (270) | 0.855 | なし | 2023年2月28日 |
| 合計 | _ | _ | 4,905 (1,110) | 3, 795 (1, 110) | — | _ | _ |

(注) 1. ()内書は、1年以内の償還予定額であります。

2. 連結決算日後5年間の償還予定額は以下のとおりであります。

| 1年以内 (百万円) | 1年超2年 以内 (百万円) | 2年超3年 以内 (百万円) | 3年超4年 以内 (百万円) | 4年超5年 以内 (百万円) |
|---------------|----------------------|----------------------|----------------------|----------------------|
| 1,110 | 1,110 | 1,140 | 435 | _ |

【借入金等明細表】

| 区分 | 当期首残高 (百万円) | 当期末残高 (百万円) | 平均利率 (%) | 返済期限 |
|-------------------------|----------------|----------------|-------------|-----------------|
| 短期借入金 | 249 | 99 | 0.6 | _ |
| 1年以内に返済予定の長期借入金 | 826 | 800 | 0.4 | _ |
| 1年以内に返済予定のリース債務 | 393 | 278 | 1.2 | _ |
| 長期借入金(1年以内に返済予定のものを除く。) | 800 | _ | _ | _ |
| リース債務(1年以内に返済予定のものを除く。) | 438 | 359 | 1.2 | 2020年 ~2023年 |
| その他有利子負債 | | | | |
| 未払金(割賦) | 598 | 652 | 1.2 | _ |
| 長期未払金(割賦) | 1,934 | 1,482 | 1.2 | 2020年 ~2023年 |
| 合計 | 5, 239 | 3, 671 | | _ |

 (注) 1. 平均利率は当連結会計年度末における借入金残高と適用利率を使用して算定した加重平均利率であります。
 2. リース債務(1年以内に返済予定のものを除く。)及びその他有利子負債の連結決算日後5年間の返済予定 額は以下のとおりであります。

| | 1年超2年以内 (百万円) | 2年超3年以内 (百万円) | 3年超4年以内 (百万円) | 4年超5年以内 (百万円) |
|-----------|------------------|------------------|------------------|------------------|
| リース債務 | 164 | 112 | 66 | 15 |
| その他有利子負債 | | | | |
| 長期未払金(割賦) | 652 | 611 | 216 | 1 |

【資産除去債務明細表】

本明細表に記載すべき事項が連結財務諸表規則第15条の23に規定する注記事項として記載されているため、資 産除去債務明細表の記載を省略しております。

(2) 【その他】

当連結会計年度における四半期情報等

| (累計期間) | 第1四半期 | 第2四半期 | 第3四半期 | 当連結会計年度 |
|--|---------|---------|---------|---------|
| 売上高(百万円) | 19, 124 | 39, 517 | 58, 143 | 76, 158 |
| 税金等調整前四半期純利益又 は税金等調整前当期純損失 (△) (百万円) | 158 | 680 | 622 | ∆96 |
| 親会社株主に帰属する四半期 (当期)純利益(百万円) | 100 | 564 | 419 | 142 |
| 1株当たり四半期(当期)純 利益(円) | 2.07 | 11.57 | 8.60 | 2.92 |

| (会計期間) | 第1四半期 | 第2四半期 | 第3四半期 | 第4四半期 |
|--|-------|-------|-------|-------|
| 1株当たり四半期純利益又は 1株当たり四半期純損失 (△)(円) | 2.07 | 9.50 | △2.97 | △5.68 |

2【財務諸表等】

(1) 【財務諸表】

①【貸借対照表】

(単位:百万円)

| | 前事業年度 (2018年3月31日) | 当事業年度 (2019年3月31日) |
|------------|-----------------------|-----------------------|
| 資産の部 | | |
| 流動資産 | | |
| 現金及び預金 | 7, 195 | 4,777 |
| 売掛金 | 639 | 1,086 |
| 商品及び製品 | 274 | 264 |
| 原材料及び貯蔵品 | 162 | 196 |
| 前払費用 | 616 | 582 |
| 未収入金 | ×3 1,029 | жз 1,153 |
| その他 | 932 | 826 |
| 貸倒引当金 | riangle 0 | \bigtriangleup |
| 流動資産合計 | 10, 849 | 8,887 |
| 固定資産 | | |
| 有形固定資産 | | |
| 建物及び構築物 | 7, 274 | 6, 302 |
| 機械装置及び運搬具 | 468 | 708 |
| 工具、器具及び備品 | 849 | 1,453 |
| 土地 | 2, 592 | 1,97 |
| リース資産 | 562 | 482 |
| 建設仮勘定 | 4 | (|
| 有形固定資産合計 | 11,752 | 10, 924 |
| 無形固定資産 | | |
| ソフトウエア | 258 | 360 |
| 施設利用権 | 11 | (|
| その他 | 12 | 11 |
| 無形固定資産合計 | 282 | 383 |
| 投資その他の資産 | | |
| 投資有価証券 | 838 | 838 |
| 敷金及び保証金 | 5,746 | 5,150 |
| 繰延税金資産 | — | 440 |
| その他 | 319 | 325 |
| 貸倒引当金 | ∆7 | \bigtriangleup |
| 投資その他の資産合計 | 6, 897 | 6,748 |
| 固定資産合計 | 18,932 | 18,054 |
| 繰延資産 | | |
| 社債発行費 | 88 | 68 |
| 繰延資産合計 | 88 | 68 |
| 資産合計 | 29, 870 | 27,010 |
| | | |

(単位:百万円) 前事業年度 当事業年度 (2018年3月31日) (2019年3月31日) 負債の部 流動負債 買掛金 2,954 2,649 短期借入金 **※**2 249 **%**2 99 **※**2 826 <u>*</u>2 800 1年内返済予定の長期借入金 1年内償還予定の社債 1,110 1,110 未払金 %з 1,164 жз 1,555 未払費用 1,562 1,464 リース債務 393 278 未払法人税等 394 365 賞与引当金 119 106 102 株主優待引当金 114 店舗閉鎖損失引当金 155 17その他 538 674流動負債合計 9,570 9,235 固定負債 社債 3,795 2,685 長期借入金 *2 800 長期未払金 1,824 1,397 リース債務 438 359 資産除去債務 1.318 1,326 繰延税金負債 14 _ その他 133 164 8,322 5,933 固定負債合計 負債合計 17,892 15, 169 純資産の部 株主資本 資本金 9,800 9,800 資本剰余金 資本準備金 1,312 1,312 その他資本剰余金 692 722 資本剰余金合計 2,004 2,034 利益剰余金 その他利益剰余金 繰越利益剰余金 762 540 利益剰余金合計 762 540 自己株式 $\triangle 624$ $\triangle 557$ 11,817 株主資本合計 11,942 評価·換算差額等 その他有価証券評価差額金 1 1 評価・換算差額等合計 1 1 新株予約権 34 23 純資産合計 11,977 11,841 負債純資産合計 29,870 27,010

(単位:百万円)

| | | (平位:日次日) |
|-----------------------|------------------------|-----------------------|
| | 前事業年度 (自 2017年4月1日) | 当事業年度 (自 2018年4月1日 |
| | 至 2018年3月31日) | 至 2019年3月31日) |
| 売上高 | × 1 65, 132 | *1 63,427 |
| 売上原価 | × 1 27,236 | ×1 26,649 |
| 売上総利益 | 37, 895 | 36, 777 |
| 販売費及び一般管理費 | ×1,×2 37,635 | ×1,×2 36,263 |
| 営業利益 | 260 | 514 |
| 営業外収益 | | |
| 受取利息 | 63 | 51 |
| 受取配当金 | 35 | 35 |
| 受取家賃 | 284 | 316 |
| 貸倒引当金戻入額 | 158 | — |
| 自動販売機収入 | 58 | 52 |
| 雑収入 | 48 | 63 |
| 営業外収益合計 | ×1 649 | ×1 519 |
| 営業外費用 | | |
| 支払利息 | 46 | 37 |
| 社債利息 | 29 | 35 |
| 賃貸収入原価 | 254 | 267 |
| 為替差損 | 0 | - |
| 雑損失 | 39 | 52 |
| 営業外費用合計 | 369 | 392 |
| 経常利益 | 540 | 640 |
| 特別利益 | | |
| 固定資産売却益 | 786 | 65 |
| 関係会社株式売却益 | 730 | - |
| 受取和解金 | 36 | — |
| 店舗閉鎖損失引当金戻入額 | | 71 |
| 特別利益合計 | 1, 552 | 137 |
| 特別損失 | | |
| 固定資産除却損 | 37 | 97 |
| 減損損失 | 904 | 859 |
| 店舗閉鎖損失引当金繰入額 | 155 | 17 |
| その他 | 10 | 20 |
| 特別損失合計 | 1, 107 | 993 |
| 税引前当期純利益又は税引前当期純損失(△) | 985 | $\triangle 215$ |
| 法人税、住民税及び事業税 | 222 | 217 |
| 法人税等調整額 | riangle 0 | $\triangle 455$ |
| 法人税等合計 | 222 | $\triangle 237$ |
| 当期純利益 | 762 | 21 |

③【株主資本等変動計算書】

前事業年度(自 2017年4月1日 至 2018年3月31日)

(単位:百万円)

| | 株主資本 | | | | | | | | |
|-------------------------|-------|---------|-----------------|---------|----------------|----------------|-----------------|---------|--|
| | | 資本剰余金 | | 利益剰余金 | | | | | |
| | 資本金 | 本金 | その他資本 資本 | 資本剰余金 | その他利益剰 余金 | 利益剰余金 | 自己株式 | 株主資本合計 | |
| | | | 資本準備金 | 剰余金 | 合計 | 繰越利益剰 余金 | 合計 | | |
| 当期首残高 | 9,800 | 2, 500 | 905 | 3, 405 | riangle 1, 418 | riangle 1, 418 | $\triangle 673$ | 11, 112 | |
| 当期変動額 | | | | | | | | | |
| 剰余金の配当 | | | | | | | | | |
| 欠損填補 | | △1, 187 | $\triangle 231$ | △1, 418 | 1,418 | 1,418 | | _ | |
| 当期純利益 | | | | | 762 | 762 | | 762 | |
| 自己株式の処分 | | | 18 | 18 | | | 49 | 67 | |
| 株主資本以外の項目の 当期変動額(純額) | | | | | | | | | |
| 当期変動額合計 | - | △1, 187 | △212 | △1,400 | 2, 181 | 2, 181 | 49 | 830 | |
| 当期末残高 | 9,800 | 1, 312 | 692 | 2,004 | 762 | 762 | $\triangle 624$ | 11, 942 | |

| | 評価・換算差額等 | | | |
|-------------------------|--------------|------------|--------------------|--------------------|
| | その他有価証券評価差額金 | 評価・換算差額等合計 | 新株予約権 | 純資産合計 |
| 当期首残高 | 1 | 1 | 37 | 11, 150 |
| 当期変動額 | | | | |
| 剰余金の配当 | | | | |
| 欠損填補 | | | | _ |
| 当期純利益 | | | | 762 |
| 自己株式の処分 | | | | 67 |
| 株主資本以外の項目の 当期変動額(純額) | riangle 0 | riangle 0 | $\bigtriangleup 3$ | $\bigtriangleup 3$ |
| 当期変動額合計 | riangle 0 | riangle 0 | $\bigtriangleup 3$ | 826 |
| 当期末残高 | 1 | 1 | 34 | 11,977 |

当事業年度(自 2018年4月1日 至 2019年3月31日)

(単位:百万円)

| | 株主資本 | | | | | | | |
|-------------------------|-------|-------------------------|-------|---------------|--------------|-----------------|-----------------|-----------------|
| | | | | 本剰余金 | | 制余金 | | |
| | 資本金 | 資本金 資本準備金 その他 利余金 | その他資本 | 資本剰余金 - 合計 | その他利益剰 余金 | 利益剰余金 | 自己株式 | 株主資本合計 |
| | | | | | 繰越利益剰 余金 | 合計 | | |
| 当期首残高 | 9,800 | 1, 312 | 692 | 2,004 | 762 | 762 | $\triangle 624$ | 11, 942 |
| 当期変動額 | | | | | | | | |
| 剰余金の配当 | | | | | △243 | △243 | | △243 |
| 当期純利益 | | | | | 21 | 21 | | 21 |
| 自己株式の処分 | | | 29 | 29 | | | 66 | 96 |
| 株主資本以外の項目の 当期変動額(純額) | | | | | | | | |
| 当期変動額合計 | - | - | 29 | 29 | △222 | $\triangle 222$ | 66 | $\triangle 125$ |
| 当期末残高 | 9,800 | 1, 312 | 722 | 2,034 | 540 | 540 | $\triangle 557$ | 11, 817 |

| | 評価・換 | 算差額等 | | |
|-------------------------|--------------|------------|-------|---------|
| | その他有価証券評価差額金 | 評価・換算差額等合計 | 新株予約権 | 純資産合計 |
| 当期首残高 | 1 | 1 | 34 | 11, 977 |
| 当期変動額 | | | | |
| 剰余金の配当 | | | | △243 |
| 当期純利益 | | | | 21 |
| 自己株式の処分 | | | | 96 |
| 株主資本以外の項目の 当期変動額(純額) | riangle 0 | riangle 0 | △10 | △10 |
| 当期変動額合計 | riangle 0 | riangle 0 | △10 | △136 |
| 当期末残高 | 1 | 1 | 23 | 11, 841 |

【注記事項】

(重要な会計方針)

(1) 資産の評価基準及び評価方法

- 有価証券
 - 子会社株式 移動平均法による原価法
 - その他有価証券 時価のあるもの 決算日の市場価格等に基づく時価法(評価差額は全部純資産直入法により処理し、 売却原価は移動平均法により算定)
 - 時価のないもの 移動平均法による原価法
- ② たな卸資産
 商品・原材料 主として月別総平均法による原価法(収益性の低下による簿価切下げの方法)
 貯 蔵 品 月別総平均法による原価法(収益性の低下による簿価切下げの方法)(ただし、店
 舗用を除く一部貯蔵品は最終仕入原価法による原価法)

(2) 固定資産の減価償却の方法

① 有形固定資産(リース資産を除く)

定額法を採用しております。

耐用年数及び残存価額については、主として法人税法に規定する方法と同一の方法によっております。 なお、事業用定期借地権が設定されている借地上の建物の資産については、契約期間を耐用年数としており ます。

- 2 無形固定資産(リース資産を除く)
 定額法を採用しております。
 なお、ソフトウエア(自社利用)については、社内における見込利用可能期間(5年間)に基づく定額法で 償却しております。
- ③ リース資産

所有権移転外ファイナンス・リース取引に係るリース資産 リース期間を耐用年数とし、残存価額を0円とする定額法を採用しております。

(3) 引当金の計上基準

① 貸倒引当金

債権の貸倒れによる損失に備えるため、一般債権については貸倒実績率により、貸倒懸念債権等特定の債権に ついては個別に回収可能性を勘案し、回収不能見込額を計上しております。

② 賞与引当金

従業員の賞与の支出に備えるため、賞与支給見込額のうち、当事業年度負担額を計上しております。

- ③ 株主優待引当金 将来の株主優待ポイントの利用による費用の発生に備えるため、株主優待ポイントの利用実績率に基づいて、 事業年度末日の翌日以降に発生すると見込まれる額を計上しております。
- 店舗閉鎖損失引当金
 当事業年度末における

当事業年度末における閉店見込店舗の閉店に伴い発生する損失に備えるため、合理的に見込まれる閉店関連損 失見込額を計上しております。

- (4) その他財務諸表作成のための基本となる重要な事項
 - ① 消費税等の会計処理

消費税及び地方消費税の会計処理方法は、税抜方式によっております。

 2 繰延資産の処理方法 社債発行費は社債償還期間にわたり均等償却しております。

(会計方針の変更) 該当事項はありません (表示方法の変更)

(「『税効果会計に係る会計基準』の一部改正」の適用に伴う変更)

「『税効果会計に係る会計基準』の一部改正」(企業会計基準第28号 平成30年2月16日。以下「税効果会計基準 一部改正」という。)を当事業年度の期首から適用し、繰延税金資産は投資その他の資産の区分に表示し、繰延税金 負債は固定負債の区分に表示する方法に変更しています。この結果、前事業年度の貸借対照表において、「流動負 債」の「繰延税金負債」が13百万円減少し、「固定負債」の「繰延税金負債」が13百万円増加しております。また税 効果会計関係注記において、税効果会計基準一部改正第4項に定める「税効果会計に係る会計基準」注解(注8)(1) (評価性引当額の合計額を除く。)に記載された内容を追加しております。ただし、当該内容のうち前事業年度に係 る内容については、税効果会計基準一部改正第7項に定める経過的な取扱いに従って記載しておりません。

(追加情報)

(従業員等に信託を通じて自社の株式を交付する取引)

① 取引の概要

当社は、従業員の企業意思形成への参画意欲を高めることによるコーポレート・ガバナンスの充実及び強化、並びに、従業員に対する企業価値向上に向けたインセンティブの付与による勤労意欲の高揚を図ることを通じて、当社の企業価値の向上を目指すべく「従業員持株会連携型ESOP」を導入しております。

「従業員持株会連携型ESOP」は、従業員持株会が取得する予定数量に相当する当社株式を予め一括して当社 より取得し、従業員持株会への売却を行うものであります。

② 信託を通じて自社の株式を交付する取引に関する会計処理

「従業員等に信託を通じて自社の株式を交付する取引に関する実務上の取扱い」(実務対応報告第30号 平成27 年3月26日)第20項を適用し、従来採用していた方法を継続しております。

③ 信託が保有する自社の株式に関する事項

信託が保有する当社株式の信託における帳簿価額は、前事業年度572百万円、当事業年度532百万円で、株主資本 において自己株式として計上しております。

また、当該株式の期末株式数は、前事業年度523千株、当事業年度485千株、期中平均株式数は、前事業年度545 千株、当事業年度505千株であり、1株当たり情報の算出上、控除する自己株式に含めております。

(貸借対照表関係)

※1. 保証債務

子会社の金融機関等からの割賦債務に対し、保証を行っております。

| | 前事業年度 (2018年3月31日) | 当事業年度 (2019年3月31日) |
|---------------|-----------------------|-----------------------|
| 株式会社ジャパンフレッシュ | 453百万円 | 361百万円 |

※2. 財務制限条項

①シンジケートローン

シンジケートローン契約(前事業年度末残高1,600百万円、当事業年度末残高800百万円)には、下記の財務制限 条項が付されており、これに抵触した場合、多数貸付人の請求に基づくエージェントの通知があれば、期限の利益 を喪失し、直ちに借入金並びに利息及び清算金等を支払う義務を負っております。

- イ. 平成27年3月期決算以降、各年度の決算期の末日における連結の貸借対照表上の純資産の部の金額を100億円 以上に維持すること。
- ロ. 平成27年3月期決算以降の決算期を初回の決算期とする連続する2期について、各年度の決算期における連結の損益計算書に示される経常損益が2期連続して損失とならないようにすること。なお、本号の遵守に関する最初の判定は、平成28年3月決算期及びその直前の期の決算を対象として行われる。
 なお、当事業年度末において当該財務制限条項に抵触しておりません。

②従業員持株会連携型ESOP

当社の従業員持株会連携型ESOP信託契約(前事業年度末残高249百万円、当事業年度末残高99百万円)においては、当社が信託の借入に対する保証人になっており、借入先との契約において下記の財務制限条項が付されており、これに抵触した場合、貸付人の請求に基づく通知があれば、期限の利益を喪失し、直ちに借入金並びに利息及び清算金等を支払う義務を負っております。

- イ.各事業年度末日及びその前の事業年度末日に係る損益計算書又は連結損益計算書における経常損益金額が連続して0円未満となること。
- ロ.各事業年度末日に係る貸借対照表又は連結貸借対照表における純資産合計金額が0円未満となること。
 なお、当事業年度末において当該財務制限条項に抵触しておりません。

※3. 関係会社に対する金銭債権及び金銭債務(区分表示されたものを除く)

| | 前事業年度 (2018年3月31日) | 当事業年度 (2019年3月31日) |
|--------|-----------------------|-----------------------|
| 短期金銭債権 | 964百万円 | 948百万円 |
| 短期金銭債務 | 22 | 20 |

(損益計算書関係)

※1.関係会社との取引に係るものが次のとおり含まれております。

| | 前事業年度 (自 2017年4月1日 至 2018年3月31日) | 当事業年度 (自 2018年4月1日 至 2019年3月31日) |
|-----------|--|--|
| 仕入高 | 353 | 346 |
| その他の営業取引 | 378 | 416 |
| 営業取引以外の取引 | 78 | 71 |

※2. 販売費及び一般管理費のうち主要な費用及び金額は次のとおりであります。なお、概ね全額が一般管理費に属す るものであります。

| | (自 至 | 前事業年度 2017年4月1日 2018年3月31日) | (自 至 | 当事業年度 2018年4月1日 2019年3月31日) |
|--------------|---------|-----------------------------------|---------|-----------------------------------|
| 合料及び手当 | | 18,802百万円 | | 17,856百万円 |
| 賞与 | | 123 | | 162 |
| 賞与引当金繰入額 | | 119 | | 106 |
| 退職給付費用 | | 81 | | 77 |
| 咸価償却費 | | 1,516 | | 1,501 |
| 朱主優待引当金繰入額 | | 102 | | 114 |
| 支払手数料 | | 1,051 | | 1,376 |
| 也代家賃 | | 5,509 | | 5,284 |

(税効果会計関係)

1. 繰延税金資産及び繰延税金負債の発生の主な原因別の内訳

| | 前事業年度 (2018年3月31日) | 当事業年度 (2019年3月31日) |
|-----------------------|-----------------------|-----------------------|
| 繰延税金資産 | | |
| 賞与引当金 | 36百万円 | 38百万円 |
| 株主優待引当金 | 31 | 34 |
| 減価償却超過額 | 4,207 | 3, 943 |
| 長期未払金 | 86 | 67 |
| 資産除去債務 | 410 | 405 |
| 子会社株式評価損 | 219 | 219 |
| 繰越欠損金 | 2,522 | 2, 808 |
| その他 | 188 | 147 |
| 繰延税金資産小計 | 7, 703 | 7,664 |
| 税務上の繰越欠損金に係る評価性引当額 | — | riangle 2, 808 |
| 将来減算一時差異等の合計に係る評価性引当額 | — | riangle 4, 314 |
| 評価性引当額小計 | riangle7, 602 | △7, 122 |
| 繰延税金資産合計 | 100 | 541 |
| 繰延税金負債 | | |
| 資産除去債務に対応する除去費用 | riangle 95 | riangle 86 |
| その他 | riangle 19 | riangle 14 |
| 繰延税金負債合計 | riangle 115 | riangle 100 |
| 繰延税金資産(負債)の純額 | riangle 14 | 440 |
| | | |

2. 法定実効税率と税効果会計適用後の法人税等の負担率との間に重要な差異があるときの、当該差異の原因となった主要な項目別の内訳

| | 前事業年度 (2018年3月31日) | 当事業年度 (2019年3月31日) |
|--------------------|-----------------------|-----------------------|
| 法定実効税率 | 30.8% | |
| (調整) | | |
| 交際費等永久に損金に算入されない項目 | 7.7 | _ |
| 住民税均等割 | 22. 1 | _ |
| 評価性引当額の増減額 | riangle 39.0 | _ |
| その他 | 1.0 | _ |
| 税効果会計適用後の法人税等の負担率 | 22.6 | _ |

当事業年度は、税引前当期純損失が計上されているため記載しておりません。

(重要な後発事象) 該当事項はありません。

【附属明細表】

【有形固定資産等明細表】

(単位:百万円)

| | | | | | | (+ | |
|------------|-----------|---------|--------|----------------|--------|---------|------------------------|
| 区分 | 資産の種類 | 当期首残高 | 当期増加額 | 当期減少額 | 当期償却額 | 当期末残高 | 減価償却累 計額又は償 却累計額 |
| | 建物及び構築物 | 7, 274 | 597 | 802 (609) | 767 | 6, 302 | 19, 994 |
| | 機械装置及び運搬具 | 468 | 422 | 51 (46) | 131 | 708 | 2,704 |
| - | 工具、器具及び備品 | 849 | 1,044 | 146 (135) | 293 | 1, 453 | 3, 537 |
| 有形 固定資産 | 土地 | 2, 592 | _ | 621 | _ | 1, 971 | — |
| | リース資産 | 562 | 212 | 29 (29) | 263 | 482 | 1,600 |
| | 建設仮勘定 | 4 | 4 | 2 | _ | 6 | _ |
| | 計 | 11, 752 | 2, 281 | 1,654 (820) | 1, 454 | 10, 924 | 27, 836 |
| | 施設利用権 | 11 | _ | 0 (0) | 1 | 9 | 149 |
| 無形 | ソフトウエア | 258 | 178 | 0 (0) | 76 | 360 | 217 |
| 固定資産 | その他 | 12 | 0 | _ | 1 | 11 | 2 |
| | 計 | 282 | 179 | 0 (0) | 80 | 381 | 369 |

(注) 1. 「当期減少額」欄の()内は内書きで、減損損失の計上額であります。

2. 増加の主なもの

| 建物及び構築物 | 改装15店舗 | 204百万円 |
|-----------|--------|--------|
| 機械装置及び運搬具 | 改装15店舗 | 304 |
| 工具、器具及び備品 | 改装15店舖 | 254 |

3. 減少の主なもの

| 建物及び構築物 | 111店舗の減損損失 | 609百万円 |
|-----------|------------|--------|
| 機械装置及び運搬具 | 111店舗の減損損失 | 46 |
| 工具、器具及び備品 | 111店舗の減損損失 | 135 |
| リース資産 | 111店舗の減損損失 | 29 |
| 土地 | 売却に伴う減少 | 621 |

【引当金明細表】

(単位:百万円)

| 科目 | 当期首残高 | 当期増加額 | 当期減少額 | 当期末残高 |
|-----------|-------|-------|-------|-------|
| 貸倒引当金 | 7 | 7 | 7 | 7 |
| 賞与引当金 | 119 | 106 | 119 | 106 |
| 店舗閉鎖損失引当金 | 155 | 17 | 155 | 17 |
| 株主優待引当金 | 102 | 114 | 102 | 114 |

(注) 1. 引当金の計上理由及び額の算定方法については、「重要な会計方針 (3)引当金の計上基準」に記載して おります。

(2) 【主な資産及び負債の内容】連結財務諸表を作成しているため、記載を省略しております。

(3) 【その他】

該当事項はありません。

第6【提出会社の株式事務の概要】

| 事業年度 | 4月1日から3月31日まで |
|------------|---|
| 定時株主総会 | 6月中 |
| 基準日 | 3月31日 |
| 剰余金の配当の基準日 | 9月30日、3月31日 |
| 1 単元の株式数 | 100株 |
| 単元未満株式の買取り | |
| 取扱場所 | (特別口座) 東京都千代田区丸の内一丁目4番1号 三井住友信託銀行株式会社 証券代行部 (特別口座) |
| 株主名簿管理人 | (特別口座) 東京都千代田区丸の内一丁目4番1号 三井住友信託銀行株式会社 |
| 取次所 | |
| 買取手数料 | 株式の売買の委託に係る手数料相当額として別途定める金額 |
| 公告掲載方法 | 日本経済新聞に掲載する。 |
| 株主に対する特典 | 毎年3、9月末日の単元株以上所有株主に対し、年2回、2,000株以上 12,000ポイント、1,000株以上2,000株未満6,000ポイント、100株以上 1,000株未満3,000ポイントの優待ポイントを贈呈する。 |

(注)当会社の株主は、その有する単元未満株式は、以下に掲げる権利以外の権利を行使することができない。

(1) 会社法第189条第2項各号に掲げる権利

(2) 取得請求権付株式の取得を請求する権利

(3)募集株式または募集新株予約権の割当を受ける権利

(4)株主の有する単元未満株式の数と併せて単元株式数となる数の株式を売り渡すことを請求する権利

第7【提出会社の参考情報】

- 1 【提出会社の親会社等の情報】 当社の金融商品取引法第24条の7第1項に規定する親会社等は、株式会社SPCカッパであります。
- 2【その他の参考情報】

当事業年度の開始日から有価証券報告書提出日までの間に、次の書類を提出しております。

- (1) 有価証券報告書及びその添付書類並びに確認書
- 事業年度(第40期)(自 2017年4月1日 至 2018年3月31日) 2018年6月19日関東財務局長に提出 (2)内部統制報告書及びその添付書類

2018年6月19日関東財務局長に提出

(3) 四半期報告書及び確認書

| (第41期第1四半期) | (自 | 2018年4月1日 | 至 | 2018年6月30日) | 2018年8月14日関東財務局長に提出 |
|-------------|----|------------|---|--------------|----------------------|
| (第41期第2四半期) | (自 | 2018年7月1日 | 至 | 2018年9月30日) | 2018年11月14日関東財務局長に提出 |
| (第41期第3四半期) | (自 | 2018年10月1日 | 至 | 2018年12月31日) | 2019年2月14日関東財務局長に提出 |

(4) 臨時報告書

2019年5月8日関東財務局長に提出

企業内容等の開示に関する内閣府令第19条第2項第12号及び第19号(財政状態、経営成績及びキャッシュ・フローの状況に著しい影響を与える事象「特別損失の計上」)の規定に基づく臨時報告書であります。

2019年6月20日関東財務局長に提出

企業内容等の開示に関する内閣府令第19条第2項第9号の2(議決権行使結果)の規定に基づく臨時報告書であります。

第二部【提出会社の保証会社等の情報】

該当事項はありません。

カッパ・クリエイト株式会社

取締役会 御中

有限責任 あずさ監査法人

| 指定有限責任社員 業務執行社員 | 公認会計士 | 根本 剛光 | 印 |
|--------------------|-------|--------|---|
| 指定有限責任社員 業務執行社員 | 公認会計士 | 間宮 光健 | 印 |
| 指定有限責任社員 業務執行社員 | 公認会計士 | 新名谷 寛昌 | 印 |

<財務諸表監査>

当監査法人は、金融商品取引法第193条の2第1項の規定に基づく監査証明を行うため、「経理の状況」に掲げられて いるカッパ・クリエイト株式会社の2018年4月1日から2019年3月31日までの連結会計年度の連結財務諸表、すなわち、 連結貸借対照表、連結損益計算書、連結包括利益計算書、連結株主資本等変動計算書、連結キャッシュ・フロー計算書、 連結財務諸表作成のための基本となる重要な事項、その他の注記及び連結附属明細表について監査を行った。

連結財務諸表に対する経営者の責任

経営者の責任は、我が国において一般に公正妥当と認められる企業会計の基準に準拠して連結財務諸表を作成し適正に 表示することにある。これには、不正又は誤謬による重要な虚偽表示のない連結財務諸表を作成し適正に表示するために 経営者が必要と判断した内部統制を整備及び運用することが含まれる。

監査人の責任

当監査法人の責任は、当監査法人が実施した監査に基づいて、独立の立場から連結財務諸表に対する意見を表明することにある。当監査法人は、我が国において一般に公正妥当と認められる監査の基準に準拠して監査を行った。監査の基準は、当監査法人に連結財務諸表に重要な虚偽表示がないかどうかについて合理的な保証を得るために、監査計画を策定し、これに基づき監査を実施することを求めている。

監査においては、連結財務諸表の金額及び開示について監査証拠を入手するための手続が実施される。監査手続は、当 監査法人の判断により、不正又は誤謬による連結財務諸表の重要な虚偽表示のリスクの評価に基づいて選択及び適用され る。財務諸表監査の目的は、内部統制の有効性について意見表明するためのものではないが、当監査法人は、リスク評価 の実施に際して、状況に応じた適切な監査手続を立案するために、連結財務諸表の作成と適正な表示に関連する内部統制 を検討する。また、監査には、経営者が採用した会計方針及びその適用方法並びに経営者によって行われた見積りの評価 も含め全体としての連結財務諸表の表示を検討することが含まれる。

当監査法人は、意見表明の基礎となる十分かつ適切な監査証拠を入手したと判断している。

監査意見

当監査法人は、上記の連結財務諸表が、我が国において一般に公正妥当と認められる企業会計の基準に準拠して、カッパ・クリエイト株式会社及び連結子会社の2019年3月31日現在の財政状態並びに同日をもって終了する連結会計年度の経営成績及びキャッシュ・フローの状況をすべての重要な点において適正に表示しているものと認める。

<内部統制監査>

当監査法人は、金融商品取引法第193条の2第2項の規定に基づく監査証明を行うため、カッパ・クリエイト株式会社の2019年3月31日現在の内部統制報告書について監査を行った。

内部統制報告書に対する経営者の責任

経営者の責任は、財務報告に係る内部統制を整備及び運用し、我が国において一般に公正妥当と認められる財務報告に 係る内部統制の評価の基準に準拠して内部統制報告書を作成し適正に表示することにある。

なお、財務報告に係る内部統制により財務報告の虚偽の記載を完全には防止又は発見することができない可能性がある。

監査人の責任

当監査法人の責任は、当監査法人が実施した内部統制監査に基づいて、独立の立場から内部統制報告書に対する意見を 表明することにある。当監査法人は、我が国において一般に公正妥当と認められる財務報告に係る内部統制の監査の基準 に準拠して内部統制監査を行った。財務報告に係る内部統制の監査の基準は、当監査法人に内部統制報告書に重要な虚偽 表示がないかどうかについて合理的な保証を得るために、監査計画を策定し、これに基づき内部統制監査を実施すること を求めている。

内部統制監査においては、内部統制報告書における財務報告に係る内部統制の評価結果について監査証拠を入手するた めの手続が実施される。内部統制監査の監査手続は、当監査法人の判断により、財務報告の信頼性に及ぼす影響の重要性 に基づいて選択及び適用される。また、内部統制監査には、財務報告に係る内部統制の評価範囲、評価手続及び評価結果 について経営者が行った記載を含め、全体としての内部統制報告書の表示を検討することが含まれる。

当監査法人は、意見表明の基礎となる十分かつ適切な監査証拠を入手したと判断している。

監査意見

当監査法人は、カッパ・クリエイト株式会社が2019年3月31日現在の財務報告に係る内部統制は有効であると表示した 上記の内部統制報告書が、我が国において一般に公正妥当と認められる財務報告に係る内部統制の評価の基準に準拠し て、財務報告に係る内部統制の評価結果について、すべての重要な点において適正に表示しているものと認める。

利害関係

会社と当監査法人又は業務執行社員との間には、公認会計士法の規定により記載すべき利害関係はない。

以 上

- (注) 1. 上記は監査報告書の原本に記載された事項を電子化したものであり、その原本は当社(有価証券報告書提出会社)が別途保管しております。
 - 2. XBRLデータは監査の対象には含まれていません。

カッパ・クリエイト株式会社

取締役会 御中

有限責任 あずさ監査法人

| 指定有限責任社員 業務執行社員 | 公認会計士 | 根本 剛光 | 印 |
|--------------------|-------|--------|---|
| 指定有限責任社員 業務執行社員 | 公認会計士 | 間宮光健 | 印 |
| 指定有限責任社員 業務執行社員 | 公認会計士 | 新名谷 寛昌 | 印 |

当監査法人は、金融商品取引法第193条の2第1項の規定に基づく監査証明を行うため、「経理の状況」に掲げられて いるカッパ・クリエイト株式会社の2018年4月1日から2019年3月31日までの第41期事業年度の財務諸表、すなわち、貸 借対照表、損益計算書、株主資本等変動計算書、重要な会計方針、その他の注記及び附属明細表について監査を行った。

財務諸表に対する経営者の責任

経営者の責任は、我が国において一般に公正妥当と認められる企業会計の基準に準拠して財務諸表を作成し適正に表示 することにある。これには、不正又は誤謬による重要な虚偽表示のない財務諸表を作成し適正に表示するために経営者が 必要と判断した内部統制を整備及び運用することが含まれる。

監査人の責任

当監査法人の責任は、当監査法人が実施した監査に基づいて、独立の立場から財務諸表に対する意見を表明することに ある。当監査法人は、我が国において一般に公正妥当と認められる監査の基準に準拠して監査を行った。監査の基準は、 当監査法人に財務諸表に重要な虚偽表示がないかどうかについて合理的な保証を得るために、監査計画を策定し、これに 基づき監査を実施することを求めている。

監査においては、財務諸表の金額及び開示について監査証拠を入手するための手続が実施される。監査手続は、当監査 法人の判断により、不正又は誤謬による財務諸表の重要な虚偽表示のリスクの評価に基づいて選択及び適用される。財務 諸表監査の目的は、内部統制の有効性について意見表明するためのものではないが、当監査法人は、リスク評価の実施に 際して、状況に応じた適切な監査手続を立案するために、財務諸表の作成と適正な表示に関連する内部統制を検討する。 また、監査には、経営者が採用した会計方針及びその適用方法並びに経営者によって行われた見積りの評価も含め全体と しての財務諸表の表示を検討することが含まれる。

当監査法人は、意見表明の基礎となる十分かつ適切な監査証拠を入手したと判断している。

監査意見

当監査法人は、上記の財務諸表が、我が国において一般に公正妥当と認められる企業会計の基準に準拠して、カッパ・ クリエイト株式会社の2019年3月31日現在の財政状態及び同日をもって終了する事業年度の経営成績をすべての重要な点 において適正に表示しているものと認める。

利害関係

会社と当監査法人又は業務執行社員との間には、公認会計士法の規定により記載すべき利害関係はない。

以 上

- (注) 1. 上記は監査報告書の原本に記載された事項を電子化したものであり、その原本は当社(有価証券報告書提出会社)が別途保管しております。
 - 2. XBRLデータは監査の対象には含まれていません。